

Ministerio de Salud

Departamento de Tecnologías de la Información y Comunicación



Sistema Nacional de Adolescentes SINA

Manual de Usuario Administrador

Enero 2020

Tabla de Contenidos

1.	Cargar la aplicación	5
2.	Ingresar al sistema	5
3.	Panel de control	6
4.	Sistema Nacional Adolescentes	6
5.	Catálogos.....	7
5.1	Catálogo de Establecimientos	9
5.1.1	Agregar establecimiento	9
5.1.2	Editar Establecimiento	12
5.1.3	Buscar Establecimiento	15
5.1.4	Eliminar Establecimiento	18
5.2	Catálogo de Ocupaciones	21
5.2.1	Agregar Ocupación.....	21
5.2.2	Editar Ocupación	24
5.2.3	Eliminar Ocupación	26
5.3	Catálogo de Tipos de Establecimiento.....	27
5.3.1	Agregar Tipo de Establecimiento	28
5.3.2	Editar Tipo de Establecimiento	30
5.3.3	Eliminar Tipo de Establecimiento	33
5.4	Catálogo de Tipos de Riesgo	35
5.4.1	Agregar Tipo de Riesgo	35
5.4.2	Asociar Actividad.....	37
5.4.3	Eliminar Actividad Asociada	41
5.4.4	Editar Tipo de Riesgo.....	42
5.4.5	Eliminar Tipo de Riesgo.....	45
5.5	Catálogo de Métodos de Intervención	47
5.5.1	Agregar Método de Intervención.....	47
5.5.2	Editar Método de Intervención.....	49
5.5.3	Eliminar Método de Intervención	52
5.6	Catálogo de Servicios y Especialidades	53
5.6.1	Agregar Servicio/Especialidad.....	54
5.6.2	Editar Servicio/Especialidad	56

5.6.3	Eliminar Servicio/Especialidad	59
5.7	Catálogo de Actividades.....	60
5.7.1	Agregar Actividad.....	61
5.7.2	Asociar Actividad.....	63
5.7.3	Eliminar Actividad Asociada	66
5.7.4	Editar Actividad	67
5.7.5	Buscar Actividad.....	69
5.7.6	Eliminar Actividad	72
5.8	Catálogo de Beneficios	74
5.8.1	Agregar Beneficio.....	75
5.8.2	Editar Beneficio	77
5.8.3	Eliminar Beneficio	80
5.9	Catálogo de Instituciones.....	82
5.9.1	Agregar Institución.....	82
5.9.2	Editar Institución.....	84
5.9.3	Eliminar Institución	86
5.10	Catálogo de Modalidades de Seguro.....	88
5.10.1	Agregar Modalidad de Seguro	89
5.10.2	Editar Modalidad de Seguro	91
5.10.3	Eliminar Modalidad de Seguro.....	93
5.11	Catálogo de Condiciones de Pobreza	95
5.11.1	Agregar Condición de Pobreza.....	96
5.11.2	Editar Condición de Pobreza	98
5.11.3	Eliminar Condición de Pobreza	100
5.12	Catálogo SINA - Reglas	102
5.12.1	Agregar Grupo de Reglas	103
5.12.2	Agregar Nueva Regla a Este Grupo.	106
5.12.3	Asociar Actividad.....	108
5.12.4	Eliminar Actividad Asociada	111
5.12.5	Editar Grupo de Reglas.....	112
5.12.6	Editar Reglas.....	114

5.12.7	Eliminar Reglas.....	115
5.12.8	Eliminar Grupo de Reglas.....	117

1. Cargar la aplicación

Se recomienda utilizar el navegador Mozilla. Si su computador no cuenta con este programa descárguelo desde el siguiente URL: <https://www.mozilla.org/es-ES/firefox/new/>

Para ingresar al sistema se debe acceder a la dirección: <https://www.ministeriodesalud.go.cr/> que corresponde a la página web del Ministerio de Salud.

En esta pantalla se debe dar clic en la opción: Sistemas de Información, e ingresar al enlace: <https://apps01n.ministeriodesalud.go.cr/SINAVISWEB/index.do>


:



2. Ingresar al sistema

Escriba un nombre de usuario válido y la contraseña, para permitir acceso a la aplicación. Cuando haya ingresado los datos presione el botón ingresar.

SISTEMA NACIONAL DE VIGILANCIA DE LA SALUD AUTOMATIZADO (SINAVISA)



**MINISTERIO DE SALUD
REPÚBLICA DE COSTA RICA**

* Usuario:

* Contraseña:

3. Panel de control

A continuación se muestra el Panel de control, el cual es el menú principal de la aplicación y le permitirá elegir el módulo que desea trabajar.



4. Sistema Nacional Adolescentes

Este módulo cuenta con 6 secciones (Consulta y Registro Individual de Intervenciones, Consulta y Registro Grupal de Intervenciones, Monitoría y Seguimiento, Evaluación, Importar datos y

Catálogos) en las cuales se consideran todas las funcionalidades requeridas en SINA para administrar los expedientes para el seguimiento de adolescentes para la prevención de embarazos.

Por medio del Registro de Intervenciones se puede buscar, registrar, borrar una persona, editar datos personales, comparar y unificar personas en caso de datos repetidos.

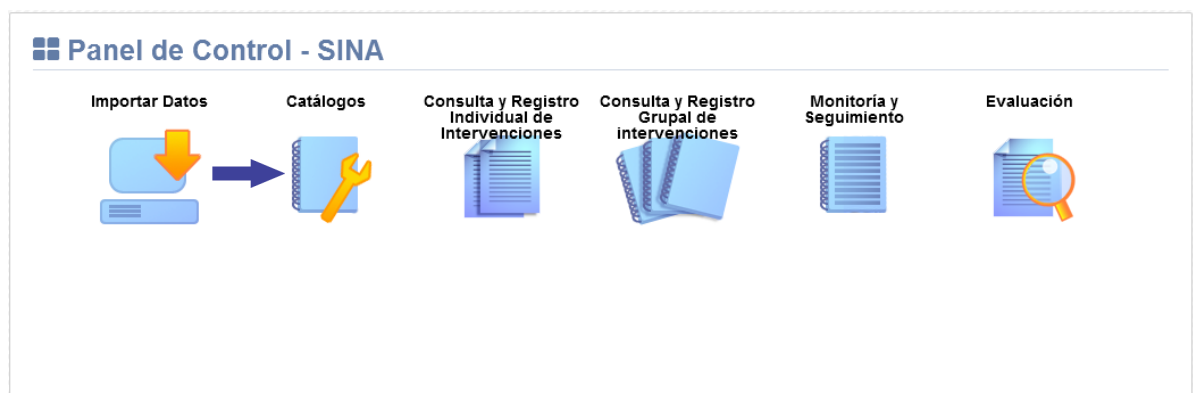
En vista de que muchas de las funcionalidades anteriormente descritas afectan valores de extrema importancia, sensibilidad y confidencialidad; muchas de las opciones que se muestran al usuario, son de uso estrictamente restringido.

5. Catálogos

Este módulo considera todas las funcionalidades requeridas para dar mantenimiento a los catálogos propios del sistema de acuerdo con las especificaciones en la lista de variables. Esta funcionalidad le permite al usuario administrar los valores de los catálogos del SINA, por lo que el usuario podrá consultar, agregar, editar, buscar o borrar un valor de los catálogos del sistema. En vista de que estos catálogos afectan los valores y códigos de datos que se muestran al usuario, esta opción es de uso restringido.

Nota importante: Aunque en todos los catálogos existe la opción para borrar registros de acuerdo a los permisos de usuario, en realidad no se borran, solamente se inactivan. Esto para mantener la integridad referencial en el sistema por si ya hubiese registros anteriores que incluyan ese valor. Para nuevos registros, los valores “borrados” no se mostrarán al usuario, solo se conservan internamente.

Para ingresar al módulo de Catálogos debe seleccionar el botón “Catálogos” señalado a continuación:



Seguidamente se visualiza la lista de catálogos disponibles y elija el catálogo al cual desea ingresar. Se describen únicamente los catálogos utilizados en el SINA:

⚙️ Mantenimiento de Catálogos



- | | | |
|---------------------------------------|--|--------------------------------|
| ➡ Topografías [Categorías] CIE-O-3 | ➡ Reportes de Vacunas | ➡ Modalidades de Seguro |
| ➡ Topografías [Subcategorías] CIE-O-3 | ➡ Funcionarios | ➡ Condiciones de Pobreza |
| ➡ Topografías [Diagnósticos] CIE-O-3 | ➡ Estadío T | ➡ SINA - Reglas |
| ➡ Morfologías [Categorías] | ➡ Estadío N | ➡ Semanas Epidemiológicas |
| ➡ Morfologías [Diagnósticos] | ➡ Estadío M | ➡ Etnias |
| ➡ Bases de Diagnóstico de Casos | ➡ Etapas de Estadíos | ➡ Población Grupo Riesgos |
| ➡ Comprobación Histológica | ➡ Reglas Estadíos - Diagnosticos | ➡ Tipo Población Grupo Riesgos |
| ➡ Comportamiento de Neoplasia | ➡ Variables para Estadío | ➡ Clínico Específicos |
| ➡ Comprobado por Clínico | ➡ Relación Dx Morfológico - Dx Topografico | ➡ Casas Farmaceuticas |
| ➡ Establecimientos | ➡ Relación Dx Clinico - Dx Topografico | |
| ➡ Tipos de Establecimiento | ➡ Métodos de Intervención | |
| ➡ Tipos de Vacuna | ➡ Servicios y Especialidades | |
| ➡ Tipos de Riesgo | ➡ Actividades | |
| ➡ Ocupaciones | ➡ Beneficios | |
| ➡ Escolaridad | ➡ Instituciones | |

5.1 Catálogo de Establecimientos

Se muestra la pantalla con el Catálogo de Establecimientos y las opciones agregar, editar, buscar y borrar Establecimiento:

Catálogo de Establecimientos

Ver todos los catálogos Buscar establecimiento Agregar establecimiento

Activo	Institución	Región	Área	Código	Establecimiento	Acciones
S	MS	Chorotega		2208	Hospital San Vicente de Paul	 

Página 1 de 1 10 Mostrando 1 - 1 de 1

5.1.1 Agregar establecimiento









































5.1.1.1 En el Panel de Control seleccione el botón “Catálogos”:

Panel de Control - SINA

 Importar Datos
  Catálogos
  Consulta y Registro Individual de Intervenciones
  Consulta y Registro Grupal de Intervenciones
  Monitoría y Seguimiento
  Evaluación

5.1.1.2 Se visualiza la lista de catálogos, elija la opción “Catálogo de Establecimientos”:



Mantenimiento de Catálogos

- | | | |
|--|--|--|
|  Topografías [Categorías] CIE-O-3 |  Reportes de Vacunas |  Modalidades de Seguro |
|  Topografías [Subcategorías] CIE-O-3 |  Funcionarios |  Condiciones de Pobreza |
|  Topografías [Diagnósticos] CIE-O-3 |  Estadio T |  SINA - Reglas |
|  Morfologías [Categorías] |  Estadio N |  Semanas Epidemiológicas |
|  Morfologías [Diagnósticos] |  Estadio M |  Etnias |
|  Bases de Diagnóstico de Casos |  Etapas de Estadios |  Población Grupo Riesgos |
|  Comprobación Histológica |  Reglas Estadios - Diagnosticos |  Tipo Población Grupo Riesgos |
|  Comportamiento de Neoplasia |  Variables para Estadio |  Clínico Especificos |
|  Comprobado por Clínico |  Relación Dx Morfológico - Dx Topografico |  Casas Farmaceuticas |
|  Establecimientos  |  Relación Dx Clínico - Dx Topografico | |
|  Tipos de Establecimiento |  Métodos de Intervención | |
|  Tipos de Vacuna |  Servicios y Especialidades | |
|  Tipos de Riesgo |  Actividades | |
|  Ocupaciones |  Beneficios | |
|  Escolaridad |  Instituciones | |

5.1.1.3 Se muestra en pantalla el Catálogo de Establecimientos, Seleccione el botón “Agregar establecimiento”:

Catálogo de Establecimientos

Ver todos los catálogos Buscar establecimiento **Agregar establecimiento** ←

Activo	Institución	Región	Área	Código	Establecimiento	Acciones
S	MS	Chorotega		2208	Hospital San Vicente de Paul	 

Mostrando 1 - 1 de 1

5.1.1.4 Se despliega la siguiente ventana, los espacios señalados con asterisco “*” son de registro obligatorio:

Agregar Establecimiento ✕

* Nombre: ←

* Código: ←

Ministerio de Salud: Caja Costarricense de Seguro Social:

Región: Región:

Área: Área:

5.1.1.5 Presione el botón “Guardar”:

Agregar Establecimiento

* Nombre: Ebais Bribri

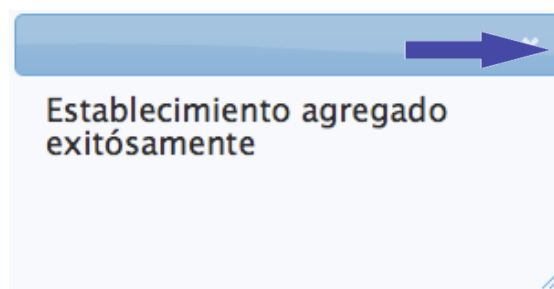
* Código: 2345

Ministerio de Salud: Región: Seleccione una opción... Área: Seleccione una opción...

Caja Costarricense de Seguro Social: Región: Huetar Atlántica Área: Talamanca

Guardar Cancelar

5.1.1.6 Se muestra el siguiente cuadro diálogo, haga clic en la “equis” señalada para cerrar la ventana:











































5.1.2 Editar Establecimiento

5.1.2.1 En el Panel de Control seleccione el botón “Catálogos”:



5.1.2.2 Se visualiza la lista de catálogos, elija la opción “Catálogo de Establecimientos”:


Mantenimiento de Catálogos

-  Topografías [Categorías] CIE-O-3
-  Topografías [Subcategorías] CIE-O-3
-  Topografías [Diagnósticos] CIE-O-3
-  Morfologías [Categorías]
-  Morfologías [Diagnósticos]
-  Bases de Diagnóstico de Casos
-  Comprobación Histológica
-  Comportamiento de Neoplasia
-  Comprobado por Clínico
-  **Establecimientos** 
-  Tipos de Establecimiento
-  Tipos de Vacuna
-  Tipos de Riesgo
-  Ocupaciones
-  Escolaridad
-  Reportes de Vacunas
-  Funcionarios
-  Estadío T
-  Estadío N
-  Estadío M
-  Etapas de Estadíos
-  Reglas Estadíos - Diagnosticos
-  Variables para Estadío
-  Relación Dx Morfológico - Dx Topografico
-  Relación Dx Clínico - Dx Topografico
-  Métodos de Intervención
-  Servicios y Especialidades
-  Actividades
-  Beneficios
-  Instituciones
-  Modalidades de Seguro
-  Condiciones de Pobreza
-  SINA - Reglas
-  Semanas Epidemiológicas
-  Etnias
-  Población Grupo Riesgos
-  Tipo Población Grupo Riesgos
-  Clínico Especificos
-  Casas Farmaceuticas

5.1.2.3 Presione el botón señalado a continuación:

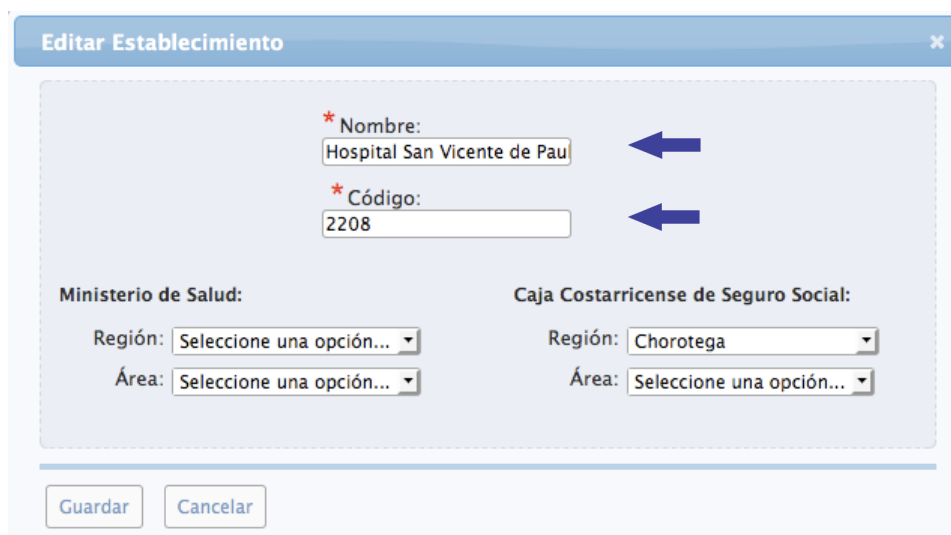
Catálogo de Establecimientos

Ver todos los catálogos Buscar establecimiento Agregar establecimiento

Establecimientos						
Activo	Institución	Región	Área	Código	Establecimiento	Acciones
S	MS	Chorotega		2208	Hospital San Vicente de Paul	

Página 1 de 1 10 Mostrando 1 - 1 de 1

5.1.2.4 Se despliega la siguiente ventana, los espacios señalados con asterisco “*” son de registro obligatorio:



The screenshot shows a window titled "Editar Establecimiento" with a close button (X) in the top right corner. The window contains two main sections: "Ministerio de Salud" and "Caja Costarricense de Seguro Social".

Ministerio de Salud:

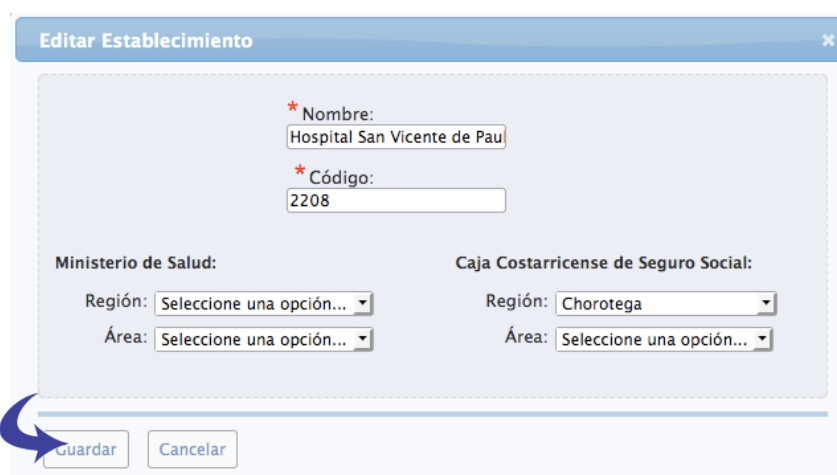
- * Nombre:** Hospital San Vicente de Paul (indicated by a blue arrow pointing to the text box)
- * Código:** 2208 (indicated by a blue arrow pointing to the text box)
- Región:** Seleccione una opción... (dropdown menu)
- Área:** Seleccione una opción... (dropdown menu)

Caja Costarricense de Seguro Social:

- Región:** Chorotega (dropdown menu)
- Área:** Seleccione una opción... (dropdown menu)

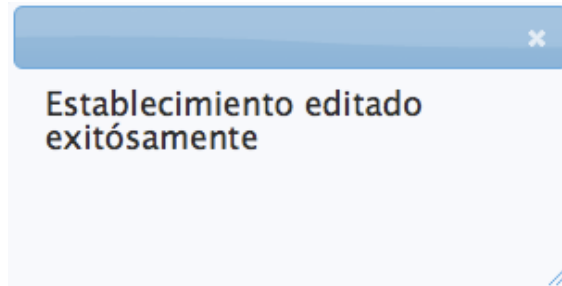
At the bottom of the window are two buttons: "Guardar" and "Cancelar".

5.1.2.5 Presione el botón “Guardar”:



This screenshot is identical to the previous one, showing the "Editar Establecimiento" window. A blue curved arrow points to the "Guardar" button at the bottom left of the window.

5.1.2.6 Se muestra el siguiente cuadro diálogo, haga clic en la “equis” señalada para cerrar la ventana:




5.1.3 Buscar Establecimiento

5.1.3.1 En el Panel de Control seleccione el botón “Catálogos”:



5.1.3.2 Se visualiza la lista de catálogos, elija la opción “Catálogo de Establecimientos”:

Mantenimiento de Catálogos



- | | | |
|--|--|--------------------------------|
| ⚙ Topografías [Categorías] CIE-O-3 | ⚙ Reportes de Vacunas | ⚙ Modalidades de Seguro |
| ⚙ Topografías [Subcategorías] CIE-O-3 | ⚙ Funcionarios | ⚙ Condiciones de Pobreza |
| ⚙ Topografías [Diagnósticos] CIE-O-3 | ⚙ Estadio T | ⚙ SINA - Reglas |
| ⚙ Morfologías [Categorías] | ⚙ Estadio N | ⚙ Semanas Epidemiológicas |
| ⚙ Morfologías [Diagnósticos] | ⚙ Estadio M | ⚙ Etnias |
| ⚙ Bases de Diagnóstico de Casos | ⚙ Etapas de Estadios | ⚙ Población Grupo Riesgos |
| ⚙ Comprobación Histológica | ⚙ Reglas Estadios - Diagnosticos | ⚙ Tipo Población Grupo Riesgos |
| ⚙ Comportamiento de Neoplasia | ⚙ Variables para Estadio | ⚙ Clínico Especificos |
| ⚙ Comprobado por Clínico | ⚙ Relación Dx Morfológico - Dx Topografico | ⚙ Casas Farmaceuticas |
| ⚙ Establecimientos  | ⚙ Relación Dx Clínico - Dx Topografico | |
| ⚙ Tipos de Establecimiento | ⚙ Métodos de Intervención | |
| ⚙ Tipos de Vacuna | ⚙ Servicios y Especialidades | |
| ⚙ Tipos de Riesgo | ⚙ Actividades | |
| ⚙ Ocupaciones | ⚙ Beneficios | |
| ⚙ Escolaridad | ⚙ Instituciones | |

5.1.3.3 Se muestra en pantalla el Catálogo de Establecimientos, Seleccione el botón “Buscar establecimiento”:



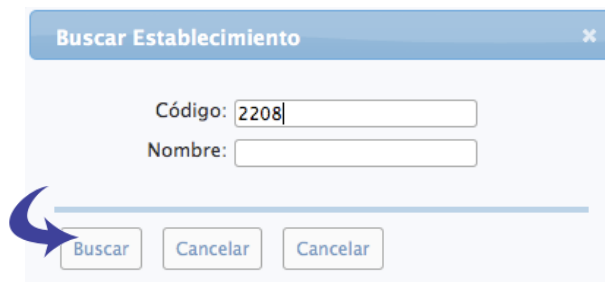
Catálogo de Establecimientos

Ver todos los catálogos **Buscar establecimiento** Agregar establecimiento

Activo	Institución	Región	Área	Código	Establecimiento	Acciones
S	MS	Chorotega		2208	Hospital San Vicente de Paul	 

Página 1 de 1 10 Mostrando 1 - 1 de 1

5.1.3.4 Escriba un código o una descripción como criterios de búsqueda y presione el botón buscar:



Buscar Establecimiento ✕

Código:

Nombre:

Buscar Cancelar Cancelar

5.1.3.5 A continuación se muestra la lista con los resultados de la búsqueda:

Catálogo de Establecimientos

[Ver todos los catálogos](#) [Ver todos los establecimientos](#) [Buscar establecimiento](#) [Agregar establecimiento](#)

Establecimientos						
Activo	Institución	Región	Área	Código	Establecimiento	Acciones
S	MS	Chorotega		2208	Hospital San Vicente de Paul	 

Página 1 de 1 10 Mostrando 1 - 1 de 1

5.1.3.6 Presione el botón “Ver todos los diagnósticos” para mostrar la lista completa de diagnósticos:

Catálogo de Establecimientos

[Ver todos los catálogos](#)
[Ver todos los establecimientos](#)
[Buscar establecimiento](#)
[Agregar establecimiento](#)

Establecimientos						
Activo	Institución	Región	Área	Código	Establecimiento	Acciones
S	MS	Chorotega		2208	Hospital San Vicente de Paul	 

<< < > >>
 Página 1 de 1
10
Mostrando 1 - 1 de 1

5.1.4 Eliminar Establecimiento


5.1.4.1 En el Panel de Control seleccione el botón “Catálogos”:

Panel de Control - SINA

[Importar Datos](#)
[Catálogos](#)
[Consulta y Registro Individual de Intervenciones](#)
[Consulta y Registro Grupal de intervenciones](#)
[Monitoria y Seguimiento](#)
[Evaluación](#)




5.1.4.2 Se visualiza la lista de catálogos, elija la opción “Catálogo de Establecimientos”:

🔗 Mantenimiento de Catálogos

- | | | |
|--|--|--------------------------------|
| 🔗 Topografías [Categorías] CIE-O-3 | 🔗 Reportes de Vacunas | 🔗 Modalidades de Seguro |
| 🔗 Topografías [Subcategorías] CIE-O-3 | 🔗 Funcionarios | 🔗 Condiciones de Pobreza |
| 🔗 Topografías [Diagnósticos] CIE-O-3 | 🔗 Estadio T | 🔗 SINA - Reglas |
| 🔗 Morfologías [Categorías] | 🔗 Estadio N | 🔗 Semanas Epidemiológicas |
| 🔗 Morfologías [Diagnósticos] | 🔗 Estadio M | 🔗 Etnias |
| 🔗 Bases de Diagnóstico de Casos | 🔗 Etapas de Estadios | 🔗 Población Grupo Riesgos |
| 🔗 Comprobación Histológica | 🔗 Reglas Estadios - Diagnosticos | 🔗 Tipo Población Grupo Riesgos |
| 🔗 Comportamiento de Neoplasia | 🔗 Variables para Estadio | 🔗 Clínico Especificos |
| 🔗 Comprobado por Clínico | 🔗 Relación Dx Morfológico - Dx Topografico | 🔗 Casas Farmaceuticas |
| 🔗 Establecimientos  | 🔗 Relación Dx Clínico - Dx Topografico | |
| 🔗 Tipos de Establecimiento | 🔗 Métodos de Intervención | |
| 🔗 Tipos de Vacuna | 🔗 Servicios y Especialidades | |
| 🔗 Tipos de Riesgo | 🔗 Actividades | |
| 🔗 Ocupaciones | 🔗 Beneficios | |
| 🔗 Escolaridad | 🔗 Instituciones | |

5.1.4.3 Presione el botón señalado a continuación:

Catálogo de Establecimientos[Ver todos los catálogos](#)[Buscar establecimiento](#)[Agregar establecimiento](#)**Establecimientos**

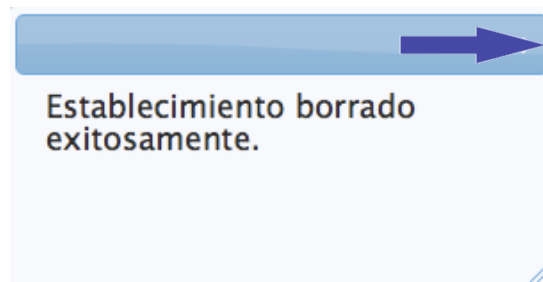
Activo	Institución	Región	Área	Código	Establecimiento ↕	Acciones
S	MS	Chorotega		2208	Hospital San Vicente de Paul	  

[<<](#) [<](#) [Página 1 de 1](#) [>](#) [>>](#) 10 ▾

Mostrando 1 – 1 de 1

5.1.4.4 Seleccione el botón “Eliminar Establecimiento”:





5.1.4.5 Se muestra el siguiente cuadro diálogo, haga clic en la “equis” señalada para cerrar la ventana:



5.2 Catálogo de Ocupaciones

Se muestra la pantalla con el Catálogo de Ocupaciones y las opciones agregar, editar y Eliminar Ocupación:

Catálogo de Ocupaciones

Ocupaciones		
Activo	Nombre ↕	Acciones
S	Informante	 
S	Médico	 

< << Página 1 de 1 >> > 10

Mostrando 1 - 2 de 2

5.2.1 Agregar Ocupación

5.2.1.1 En el Panel de Control seleccione el botón “Catálogos”:









5.2.1.2 Se visualiza la lista de catálogos, elija la opción “Catálogo de Ocupaciones”:



5.2.1.3 Se muestra en pantalla el Catálogo de Ocupaciones, Seleccione el botón “Agregar Ocupación” señalado a continuación:

Catálogo de Ocupaciones

Activo	Nombre	Acciones
S	Informante	 
S	Médico	 
S	Enfermera	 

Página 1 de 1 10 Mostrando 1 - 3 de 3

Ver todos los catálogos **Agregar ocupación** ←

5.2.1.4 Se despliega la siguiente ventana, proceda a llenar los espacios de registro obligatorio señalados con asterisco “*”:

Agregar Ocupación ✕

* Nombre: ←

Guardar Cancelar

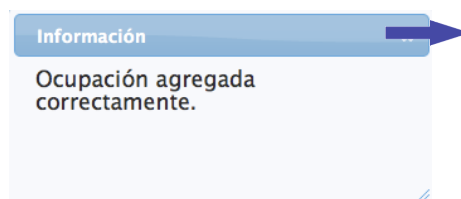
5.2.1.5 Presione el botón “Guardar”:

Agregar Ocupación ✕

* Nombre:

↻ Guardar Cancelar

5.2.1.6 Se muestra el siguiente mensaje de confirmación, haga clic en la “equis” señalada para cerrar la ventana:



5.2.2 Editar Ocupación

5.2.2.1 En el Panel de Control seleccione el botón “Catálogos”:









5.2.2.2 Se visualiza la lista de catálogos, elija la opción “Catálogo de Ocupaciones”:

⚙️ Mantenimiento de Catálogos

- | | | |
|---------------------------------------|--|--------------------------------|
| 🔍 Topografías [Categorías] CIE-O-3 | 🔍 Reportes de Vacunas | 🔍 Modalidades de Seguro |
| 🔍 Topografías [Subcategorías] CIE-O-3 | 🔍 Funcionarios | 🔍 Condiciones de Pobreza |
| 🔍 Topografías [Diagnósticos] CIE-O-3 | 🔍 Estadio T | 🔍 SINA - Reglas |
| 🔍 Morfologías [Categorías] | 🔍 Estadio N | 🔍 Semanas Epidemiológicas |
| 🔍 Morfologías [Diagnósticos] | 🔍 Estadio M | 🔍 Etnias |
| 🔍 Bases de Diagnóstico de Casos | 🔍 Etapas de Estadios | 🔍 Población Grupo Riesgos |
| 🔍 Comprobación Histológica | 🔍 Reglas Estadios - Diagnosticos | 🔍 Tipo Población Grupo Riesgos |
| 🔍 Comportamiento de Neoplasia | 🔍 Variables para Estadio | 🔍 Clínico Especificos |
| 🔍 Comprobado por Clínico | 🔍 Relación Dx Morfologico - Dx Topografico | 🔍 Casas Farmaceuticas |
| 🔍 Establecimientos | 🔍 Relación Dx Clinico - Dx Topografico | |
| 🔍 Tipos de Establecimiento | 🔍 Métodos de Intervención | |
| 🔍 Tipos de Vacuna | 🔍 Servicios y Especialidades | |
| 🔍 Tipos de Riesgo | 🔍 Actividades | |
| 🔍 Ocupaciones ← | 🔍 Beneficios | |
| 🔍 Escolaridad | 🔍 Instituciones | |

5.2.2.3 Se muestra en pantalla el Catálogo de Ocupaciones, Seleccione el botón “Editar” señalado a continuación:

Catálogo de Ocupaciones

Ocupaciones		
Activo	Nombre	Acciones
S	Informante	 
S	Médico	 
S	Enfermera	 

Página 1 de 1 10 Mostrando 1 - 3 de 3

Ver todos los catálogos Agregar ocupación

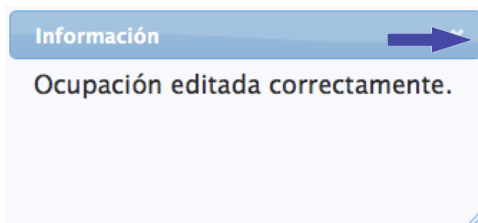
5.2.2.4 Se despliega la siguiente ventana, los espacios señalados con asterisco “*” son de registro obligatorio, realice los cambios necesarios y presione el botón “Guardar cambios”:

Editar Ocupación

* Nombre: Jefe de enfermería

Guardar cambios Cancelar

5.2.2.5 Se muestra el siguiente mensaje de confirmación, haga clic en la “equis” señalada para cerrar la ventana:



5.2.3 Eliminar Ocupación

5.2.3.1 En el Panel de Control seleccione el botón “Catálogos”:

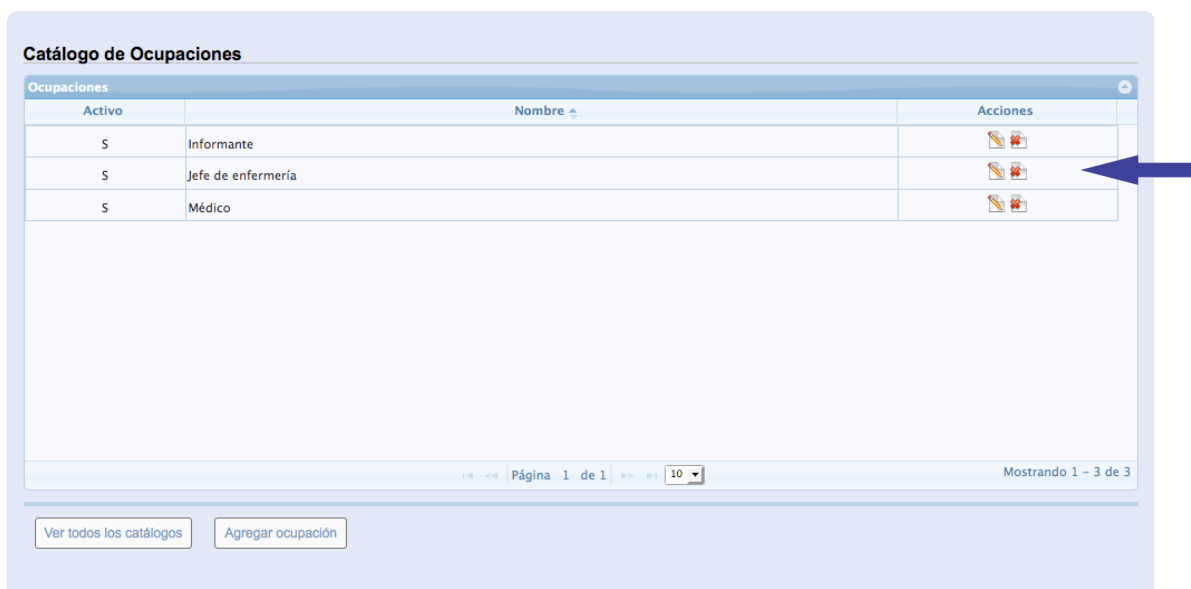


5.2.3.2 Se visualiza la lista de catálogos, elija la opción “Catálogo de Ocupaciones”:

Mantenimiento de Catálogos

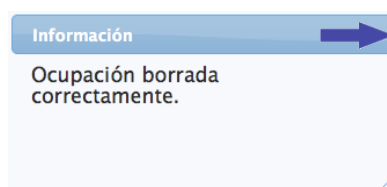
- | | | |
|---------------------------------------|--|--------------------------------|
| • Topografías [Categorías] CIE-O-3 | • Reportes de Vacunas | • Modalidades de Seguro |
| • Topografías [Subcategorías] CIE-O-3 | • Funcionarios | • Condiciones de Pobreza |
| • Topografías [Diagnósticos] CIE-O-3 | • Estadio T | • SINA - Reglas |
| • Morfologías [Categorías] | • Estadio N | • Semanas Epidemiológicas |
| • Morfologías [Diagnósticos] | • Estadio M | • Etnias |
| • Bases de Diagnóstico de Casos | • Etapas de Estadios | • Población Grupo Riesgos |
| • Comprobación Histológica | • Reglas Estadios - Diagnosticos | • Tipo Población Grupo Riesgos |
| • Comportamiento de Neoplasia | • Variables para Estadio | • Clínico Especificos |
| • Comprobado por Clínico | • Relación Dx Morfologico - Dx Topografico | • Casas Farmaceuticas |
| • Establecimientos | • Relación Dx Clinico - Dx Topografico | |
| • Tipos de Establecimiento | • Métodos de Intervención | |
| • Tipos de Vacuna | • Servicios y Especialidades | |
| • Tipos de Riesgo | • Actividades | |
| • Ocupaciones ← | • Beneficios | |
| • Escolaridad | • Instituciones | |

5.2.3.3 Se muestra en pantalla el Catálogo de Ocupaciones, Seleccione el botón “Eliminar” señalado a continuación:









5.2.3.4 Presione el botón “Eliminar”:





5.2.3.5 Se muestra el siguiente mensaje, haga clic en la “equis” señalada para cerrar la ventana:



5.3 Catálogo de Tipos de Establecimiento

Se muestra la pantalla con el Catálogo Tipos de Establecimiento y las opciones agregar, editar y Eliminar Tipo de Establecimiento:

Catálogo de Tipos de Establecimiento		
Tipos de Establecimiento		
Activo	Nombre	Acciones
S	Hospital	 
S	EBAIS	 
S	Clínica	 

 
Página 1 de 1
 
10
Mostrando 1 - 3 de 3

[Ver todos los catálogos](#)
[Agregar tipo de establecimiento](#)

5.3.1 Agregar Tipo de Establecimiento

5.3.1.1 En el Panel de Control seleccione el botón “Catálogos”:









5.3.1.2 Se visualiza la lista de catálogos, elija la opción “Catálogo de Tipos de Establecimiento”:

⚙ Mantenimiento de Catálogos

- Topografías [Categorías] CIE-O-3
- Topografías [Subcategorías] CIE-O-3
- Topografías [Diagnósticos] CIE-O-3
- Morfologías [Categorías]
- Morfologías [Diagnósticos]
- Bases de Diagnóstico de Casos
- Comprobación Histológica
- Comportamiento de Neoplasia
- Comprobado por Clínico
- Establecimientos
- Tipos de Establecimiento
- Tipos de Vacuna
- Tipos de Riesgo
- Ocupaciones
- Escolaridad
- Reportes de Vacunas
- Funcionarios
- Estadio T
- Estadio N
- Estadio M
- Etapas de Estadíos
- Reglas Estadíos - Diagnosticos
- Variables para Estadio
- Relación Dx Morfológico - Dx Topografico
- Relación Dx Clínico - Dx Topografico
- Métodos de Intervención
- Servicios y Especialidades
- Actividades
- Beneficios
- Instituciones
- Modalidades de Seguro
- Condiciones de Pobreza
- SINA - Reglas
- Semanas Epidemiológicas
- Etnias
- Población Grupo Riesgos
- Tipo Población Grupo Riesgos
- Clínico Específicos
- Casas Farmaceuticas

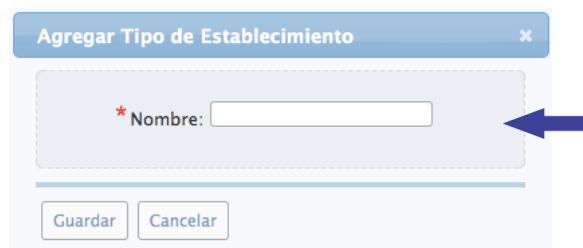
5.3.1.3 Se muestra en pantalla el Catálogo de Tipos de Establecimiento, Seleccione el botón “Agregar tipo de establecimiento” señalado a continuación:

Catálogo de Tipos de Establecimiento

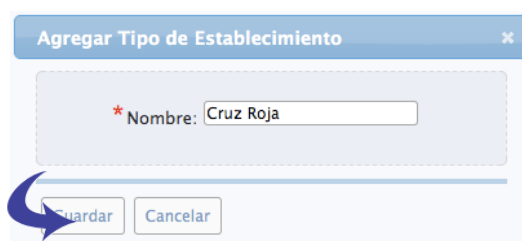
Tipos de Establecimiento		
Activo	Nombre	Acciones
S	Hospital	 
S	EBAIS	 
S	Clínica	 

Mostrando 1 - 3 de 3

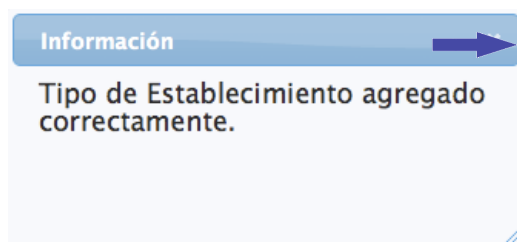
5.3.1.4 Se despliega la siguiente ventana, proceda a llenar los espacios de registro obligatorio señalados con asterisco “*”:



5.3.1.5 Presione el botón “Guardar”:



5.3.1.6 Se muestra el siguiente mensaje de confirmación, haga clic en la “equis” señalada para cerrar la ventana:



5.3.2 Editar Tipo de Establecimiento

5.3.2.1 En el Panel de Control seleccione el botón “Catálogos”:











5.3.2.2 Se visualiza la lista de catálogos, elija la opción “Catálogo de Tipos de Establecimiento”:





⚙ Mantenimiento de Catálogos

- | | | |
|---------------------------------------|--|--------------------------------|
| ➤ Topografías [Categorías] CIE-O-3 | ➤ Reportes de Vacunas | ➤ Modalidades de Seguro |
| ➤ Topografías [Subcategorías] CIE-O-3 | ➤ Funcionarios | ➤ Condiciones de Pobreza |
| ➤ Topografías [Diagnósticos] CIE-O-3 | ➤ Estadio T | ➤ SINA - Reglas |
| ➤ Morfologías [Categorías] | ➤ Estadio N | ➤ Semanas Epidemiológicas |
| ➤ Morfologías [Diagnósticos] | ➤ Estadio M | ➤ Etnias |
| ➤ Bases de Diagnóstico de Casos | ➤ Etapas de Estadios | ➤ Población Grupo Riesgos |
| ➤ Comprobación Histológica | ➤ Reglas Estadios - Diagnosticos | ➤ Tipo Población Grupo Riesgos |
| ➤ Comportamiento de Neoplasia | ➤ Variables para Estadio | ➤ Clínico Específicos |
| ➤ Comprobado por Clínico | ➤ Relación Dx Morfológico - Dx Topografico | ➤ Casas Farmaceuticas |
| ➤ Establecimientos | ➤ Relación Dx Clínico - Dx Topografico | |
| ➤ Tipos de Establecimiento | ➤ Métodos de Intervención | |
| ➤ Tipos de Vacuna | ➤ Servicios y Especialidades | |
| ➤ Tipos de Riesgo | ➤ Actividades | |
| ➤ Ocupaciones | ➤ Beneficios | |
| ➤ Escolaridad | ➤ Instituciones | |

5.3.2.3 Se muestra en pantalla el Catálogo de Tipos de Establecimiento, Seleccione el botón “Editar” señalado a continuación:

Catálogo de Tipos de Establecimiento

Tipos de Establecimiento		
Activo	Nombre	Acciones
S	Cruz Roja	 
S	Hospital	 
S	EBAIS	 
S	Clínica	 

 
Página 1 de 1
 
10
Mostrando 1 - 4 de 4

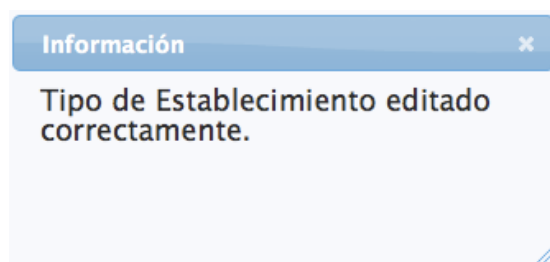
Ver todos los catálogos
Agregar tipo de establecimiento

5.3.2.4 Se despliega la siguiente ventana, los espacios señalados con asterisco “*” son de registro obligatorio, realice los cambios necesarios y presione el botón “Guardar cambios”:

Editar Tipo de Establecimiento ✕

* Nombre:

5.3.2.5 Se muestra el siguiente mensaje de confirmación, haga clic en la “equis” señalada para cerrar la ventana:



5.3.3 Eliminar Tipo de Establecimiento

5.3.3.1 En el Panel de Control seleccione el botón “Catálogos”:















5.3.3.2 Se visualiza la lista de catálogos, elija la opción “Catálogo de Tipos de Establecimiento”:

⚙ Mantenimiento de Catálogos

- | | | |
|---------------------------------------|--|--------------------------------|
| ➤ Topografías [Categorías] CIE-O-3 | ➤ Reportes de Vacunas | ➤ Modalidades de Seguro |
| ➤ Topografías [Subcategorías] CIE-O-3 | ➤ Funcionarios | ➤ Condiciones de Pobreza |
| ➤ Topografías [Diagnósticos] CIE-O-3 | ➤ Estadio T | ➤ SINA - Reglas |
| ➤ Morfologías [Categorías] | ➤ Estadio N | ➤ Semanas Epidemiológicas |
| ➤ Morfologías [Diagnósticos] | ➤ Estadio M | ➤ Etnias |
| ➤ Bases de Diagnóstico de Casos | ➤ Etapas de Estadios | ➤ Población Grupo Riesgos |
| ➤ Comprobación Histológica | ➤ Reglas Estadios - Diagnosticos | ➤ Tipo Población Grupo Riesgos |
| ➤ Comportamiento de Neoplasia | ➤ Variables para Estadio | ➤ Clínico Especificos |
| ➤ Comprobado por Clínico | ➤ Relación Dx Morfologico - Dx Topografico | ➤ Casas Farmaceuticas |
| ➤ Establecimientos | ➤ Relación Dx Clínico - Dx Topografico | |
| ➤ Tipos de Establecimiento | ➤ Métodos de Intervención | |
| ➤ Tipos de Vacuna | ➤ Servicios y Especialidades | |
| ➤ Tipos de Riesgo | ➤ Actividades | |
| ➤ Ocupaciones | ➤ Beneficios | |
| ➤ Escolaridad | ➤ Instituciones | |

5.3.3.3 Se muestra en pantalla el Catálogo de Tipos de Establecimiento, Seleccione el botón “Eliminar” señalado a continuación:

Catálogo de Tipos de Establecimiento

Activo	Nombre	Acciones
S	Cruz Roja	  
S	Hospital	  
S	EBAIS	  
S	Clínica	  

Ver todos los catálogos Agregar tipo de establecimiento



Página 1 de 1 10 Mostrando 1 - 4 de 4

5.3.3.4 Presione el botón “Eliminar”:

Eliminar Tipo de Establecimiento

¿Desea eliminar este Tipo de Establecimiento?

Nombre: Comité Cruz Roja

5.3.3.5 Se muestra el siguiente mensaje de confirmación, haga clic en la “equis” señalada para cerrar la ventana:

Información

Tipo de Establecimiento borrado correctamente.

5.4 Catálogo de Tipos de Riesgo

Se muestra la pantalla con el Catálogo de Tipos de Riesgo y las opciones agregar, editar y borrar Tipo de Riesgo. Seguidamente, si el riesgo está asociado a una actividad que deba cumplirse por el tipo de riesgo, deberá agregarse luego de agregar el tipo de riesgo (“Asociar Actividad”):

Catálogo de Tipo de Riesgos

Activo	Nombre	Código	Institución	Clase de Riesgo	Acciones
N	SOSPECHA DE ABANDONO	43	IMAS	SOCIAL	 
S	AUSENCIA DE FACTORES PROTECTORES		MS	SOCIAL	 
S	SOSPECHA DE BULLYING / VIOLENCIA	1	PANI	SOCIAL	 
N	SOSPECHA DE VIOLENCIA INTRAFAMILIAR		CCSS	SOCIAL	 
S	PERSONA MENOR DE 15 AÑOS TRABAJANDO		MS	SOCIAL	 
S	ADOLESCENTE MENOR DE 15 AÑOS CONVIVIENDO CON PAREJA		IMAS	SOCIAL	 
S	ABANDONADA Y RECHAZADA POR LA FAMILIA DEBIDO AL EMBARAZO	22	MEP	SOCIAL	 
S	RIESGO SOCIAL	10	CCSS	SOCIAL	 
S	IDEAS DE ABORTO	24	MEP	SOCIAL	 
S	PERSONA MENOR DE EDAD FUERA DEL SISTEMA ESCOLAR		MEP	SOCIAL	 

Mostrando 1 - 10 de 41

VER TODOS LOS CATÁLOGOS AGREGAR TIPO DE RIESGOS

5.4.1 Agregar Tipo de Riesgo

5.4.1.1 En el Panel de Control seleccione el botón “Catálogos”:



5.4.1.2 Se visualiza la lista de catálogos, elija la opción “Catálogo de Tipos de Riesgo”:

Mantenimiento de Catálogos

-  Topografías [Categorías] CIE-O-3
-  Topografías [Subcategorías] CIE-O-3
-  Topografías [Diagnósticos] CIE-O-3
-  Morfologías [Categorías]
-  Morfologías [Diagnósticos]
-  Bases de Diagnóstico de Casos
-  Comprobación Histológica
-  Comportamiento de Neoplasia
-  Comprobado por Clínico
-  Establecimientos
-  Tipos de Establecimiento
-  Tipos de Vacuna
-  **Tipos de Riesgo** 
-  Ocupaciones
-  Escolaridad
-  Reportes de Vacunas
-  Funcionarios
-  Estadío T
-  Estadío N
-  Estadío M
-  Etapas de Estadíos
-  Reglas Estadíos - Diagnosticos
-  Variables para Estadío
-  Relación Dx Morfologico - Dx Topografico
-  Relación Dx Clínico - Dx Topografico
-  Métodos de Intervención
-  Servicios y Especialidades
-  Actividades
-  Beneficios
-  Instituciones
-  Modalidades de Seguro
-  Condiciones de Pobreza
-  SINA - Reglas
-  Semanas Epidemiológicas
-  Etnias
-  Población Grupo Riesgos
-  Tipo Población Grupo Riesgos
-  Clínico Especificos
-  Casas Farmaceuticas

5.4.1.3 Se muestra en pantalla el Catálogo de Tipos de Riesgo, Seleccione el botón “Agregar Tipo de Riesgo”:

Catálogo de Tipo de Riesgos

Tipo de Riesgos					
Activo	Nombre	Código	Institución	Clase de Riesgo	Acciones
N	SOSPECHA DE ABANDONO	43	IMAS	SOCIAL	 
S	AUSENCIA DE FACTORES PROTECTORES		MS	SOCIAL	 
S	SOSPECHA DE BULLYING / VIOLENCIA	1	PANI	SOCIAL	 
N	SOSPECHA DE VIOLENCIA INTRAFAMILIAR		CCSS	SOCIAL	 
S	PERSONA MENOR DE 15 AÑOS TRABAJANDO		MS	SOCIAL	 
S	ADOLESCENTE MENOR DE 15 AÑOS CONVIVIENDO CON PAREJA		IMAS	SOCIAL	 
S	ABANDONADA Y RECHAZADA POR LA FAMILIA DEBIDO AL EMBARAZO	22	MEP	SOCIAL	 
S	RIESGO SOCIAL	10	CCSS	SOCIAL	 
S	IDEAS DE ABORTO	24	MEP	SOCIAL	 
S	PERSONA MENOR DE EDAD FUERA DEL SISTEMA ESCOLAR		MEP	SOCIAL	 

VER TODOS LOS CATÁLOGOS

AGREGAR TIPO DE RIESGOS 

5.4.1.4 Se despliega la siguiente ventana, los espacios señalados con asterisco “*” son de registro obligatorio:

Agregar Tipo de riesgo

Datos Generales:

* Nombre:

Código:

* Institución:

* Tipo de Riesgo:
 SOCIAL
 SALUD MENTAL
 SEXUAL Y REPRODUCTIVO

Asociar actividad:

* Institución:

Servicio/Especialidad:

* Tipo Intervención:

Actividad:

GUARDAR RIESGO **AGREGAR ACTIVIDAD** **REGRESAR**

Actividad(es) asociad(as)

Detalle

5.4.1.5 Presione el botón “Guardar Riesgo”:

Agregar Tipo de riesgo

Datos Generales:

* Nombre:

Código:

* Institución:

* Tipo de Riesgo:
 SOCIAL
 SALUD MENTAL
 SEXUAL Y REPRODUCTIVO

Asociar actividad:

* Institución:

Servicio/Especialidad:

* Tipo Intervención:

Actividad:

GUARDAR RIESGO **AGREGAR ACTIVIDAD** **REGRESAR**

Actividad(es) asociad(as)

Detalle

5.4.1.6 Se guarda el riesgo.

5.4.2 Asociar Actividad

Si existe alguna actividad que deba cumplirse para un determinado tipo de riesgo, esta actividad deberá asociarse a este tipo de riesgo, desde la opción “Agregar Actividad”:

5.4.2.1 Ingrese un nuevo tipo de riesgo o edite uno existente:

Editar Tipo de Riesgo

Datos Generales:

* Nombre: RIESGO SALUD MENTA

Código: 12

* Institución: CCSS

* Tipo de Riesgo: SALUD MENTAL

Asociar actividad:

* Institución:

Servicio/Especialidad:

* Tipo Intervención:

Actividad:

GUARDAR CAMBIOS AGREGAR ACTIVIDAD

Actividad(es) asociad(as)

Detalle

No se encontraron resultados.

Página 1 de 1 50 Sin registros que mostrar

5.4.2.2 Ingrese la Institución, servicio/especialidad (opcional), intervención y actividad asociada con el tipo de riesgo:

Editar Tipo de Riesgo

Datos Generales:

* Nombre: RIESGO SALUD MENTA

Código: 12

* Institución: CCSS

* Tipo de Riesgo: SALUD MENTAL

Asociar actividad:

* Institución: CCSS

Servicio/Especialidad: Psicología

* Tipo Intervención: CONSEJERIA INDIVIDUAL

Actividad: CONSEJERIA INDIVIDUAL

GUARDAR CAMBIOS AGREGAR ACTIVIDAD

Actividad(es) asociad(as) Agregar Actividad

Detalle

No se encontraron resultados.

Página 1 de 1 50 Sin registros que mostrar

5.4.2.3 Presione el botón “Agregar Actividad”:

The screenshot shows a web form titled "Editar Tipo de Riesgo". It is divided into two main sections: "Datos Generales" and "Asociar actividad".

Datos Generales:

- * Nombre: RIESCO SALUD MENTA
- Código: 12
- * Institución: CCSS
- * Tipo de Riesgo: SALUD MENTAL

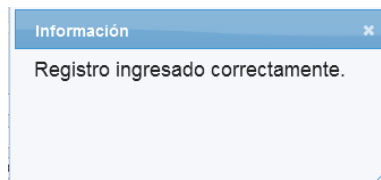
Asociar actividad:

- * Institución: CCSS
- Servicio/Especialidad: Psicología
- * Tipo Intervención: CONSEJERIA INDIVIDUAL
- Actividad: CONSEJERIA INDIVIDUAL

At the bottom of the form, there are two buttons: "GUARDAR CAMBIOS" and "AGREGAR ACTIVIDAD". A blue arrow points to the "AGREGAR ACTIVIDAD" button.

Below the buttons, there is a section titled "Actividad(es) asociad(as)" with a sub-button "Agregar Actividad". Below this is a "Detalle" window showing the message "No se encontraron resultados." and a pagination bar at the bottom indicating "Página 1 de 1" and "Sin registros que mostrar".

5.4.2.4 La actividad se asoció correctamente y se muestra en la lista inferior de actividades asociadas. Puede continuar asociando más actividades:



Editar Tipo de Riesgo

Datos Generales:

* Nombre: RIESGO SALUD MENTAL
 Código: 12
 * Institución: CCSS
 * Tipo de Riesgo: SALUD MENTAL

Asociar actividad:

* Institución: CCSS
 Servicio/Especialidad: Psicología
 * Tipo Intervención: CONSEJERIA INDIVIDUAL
 Actividad: CONSEJERIA INDIVIDUAL

GUARDAR CAMBIOS **AGREGAR ACTIVIDAD**

Actividad(es) asociad(as)

Detalle			
Institución / Sistema origen	Intervenciones	Actividades	Acciones
CCSS / SINA	CONSEJERIA INDIVIDUAL		

Página 1 de 1 50 Mostrando 1 - 1 de 1

5.4.2.5 Si la actividad asociada es Valoración de Riesgo en la CCSS, debe seleccionarse el valor del riesgo a asociar:

Asociar actividad:

* Institución: CCSS
 Servicio/Especialidad:
 * Tipo Intervención: CONSULTA DE ATENCION INTEGRAL
 Actividad: VALORACION DE RIESGO **Buscar**
 Riesgo:

- SIN RIESGO
- RIESGO SOCIAL
- RIESGO SALUD MENTAL
- RIESGO SALUD SEXUAL Y REPRODUCTIVA BAJO**
- RIESGO SALUD SEXUAL Y REPRODUCTIVA MEDIO
- RIESGO SALUD SEXUAL Y REPRODUCTIVO ALTO

ASOCIAR ACTIVIDAD

Actividad(es) asociad(as)

Detalle

No se encontraron resultados.

5.4.2.6 Si la actividad asociada es Referencia, debe seleccionarse la Institución, el Servicio/Especialidad y Motivo(s) de referencia que se asociará a tipo de riesgo:

Asociar actividad:

*Institución: CCSS

Servicio/Especialidad:

*Tipo Intervención: CONSULTA DE ATENCION INTEGRAL

Actividad: REFERENCIA

Institución: (marque una)

☐ CEN-CINAI

☐ MEP

☐ PANI

☒ CCSS

Servicio/Especialidad: (marque las que correspondan)

☒ Ginecología

☐ Nutrición

☐ Obstetricia

☐ Psicología

☐ Trabajo Social

Motivo(s) de referencia: (marque las que correspondan)

ACTIVIDAD EDUCATIVA GRUPAL COMPLEMENTARIA

ATENCION DEL ABORTO

ATENCION DEL PARTO

CONSEJERIA INDIVIDUAL

CONSULTA DE ATENCION INTEGRAL

PREPARACION AL PARTO MIXTO

PREPARACION AL PARTO DIFERENCIADO MENORES DE 15 AÑOS

2000 - EXAMEN MEDICO GENERAL

2003 - EXAMEN DEL ESTADO DE DESARROLLO ADOLESCENTE

2013 - EXAMEN DE PSICOLOGIA ESPECIAL PARA CIBTOS TRANSFORMA

Actividad(es) asociad(as)

5.4.3 Eliminar Actividad Asociada

5.4.3.1 Presione el botón señalado a continuación de la lista de Actividades Asociadas:

Editar Tipo de Riesgo

Datos Generales:

*Nombre: RIESGO SALUD MENTAL

Código: 12

*Institución: CCSS

*Tipo de Riesgo: SALUD MENTAL

Asociar actividad:


*Institución: CCSS

Servicio/Especialidad: Psicología

*Tipo Intervención: CONSEJERIA INDIVIDUAL

Actividad: CONSEJERIA INDIVIDUAL

Actividad(es) asociad(as)

Detalle			
Institución / Sistema origen	Intervenciones	Actividades	Acciones
CCSS / SINA	CONSEJERIA INDIVIDUAL		

Página 1 de 1 50 Mostrando 1 - 1 de 1

5.4.3.2 Seleccione el botón “Eliminar”:

Editar Tipo de Riesgo

Datos Generales:

* Nombre: RIESGO SALUD MENTAL
 Código: 12
 * Institución: CCSS
 * Tipo de Riesgo: SALUD MENTAL

Asociar actividad:

* Institución: CCSS
 Servicio/Especialidad: Psicología
 * Tipo Intervención: CONSEJERIA INDIVIDUAL
 Actividad: CONSEJERIA INDIVIDUAL

Eliminar Actividad

¿Desea eliminar esta actividad?

ELIMINAR

Actividad(es) asociada(s)

Detalle			
Institución / Sistema origen	Intervenciones	Actividades	Acciones
CCSS / SINA	CONSEJERIA INDIVIDUAL		

Página 1 de 1 | 50 | Mostrando 1 - 1 de 1









































5.4.4 Editar Tipo de Riesgo

5.4.4.1 En el Panel de Control seleccione el botón “Catálogos”:



5.4.4.2 Se visualiza la lista de catálogos, elija la opción “Catálogo de Tipos de Riesgo”:

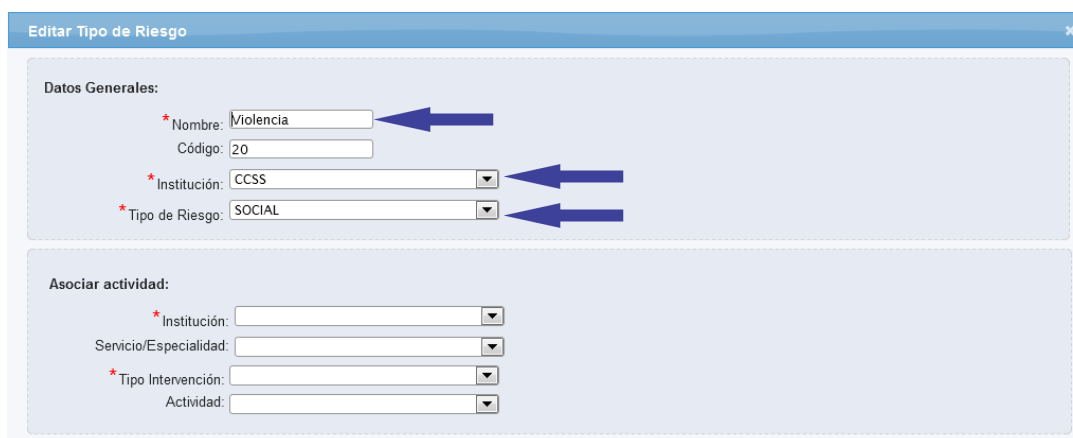
Mantenimiento de Catálogos

- | | | |
|---|--|--|
|  Topografías [Categorías] CIE-O-3 |  Reportes de Vacunas |  Modalidades de Seguro |
|  Topografías [Subcategorías] CIE-O-3 |  Funcionarios |  Condiciones de Pobreza |
|  Topografías [Diagnósticos] CIE-O-3 |  Estadio T |  SINA - Reglas |
|  Morfologías [Categorías] |  Estadio N |  Semanas Epidemiológicas |
|  Morfologías [Diagnósticos] |  Estadio M |  Etnias |
|  Bases de Diagnóstico de Casos |  Etapas de Estadios |  Población Grupo Riesgos |
|  Comprobación Histológica |  Reglas Estadios - Diagnosticos |  Tipo Población Grupo Riesgos |
|  Comportamiento de Neoplasia |  Variables para Estadio |  Clínico Específicos |
|  Comprobado por Clínico |  Relación Dx Morfológico - Dx Topografico |  Casas Farmaceuticas |
|  Establecimientos |  Relación Dx Clínico - Dx Topografico | |
|  Tipos de Establecimiento |  Métodos de Intervención | |
|  Tipos de Vacuna |  Servicios y Especialidades | |
|  Tipos de Riesgo  |  Actividades | |
|  Ocupaciones |  Beneficios | |
|  Escolaridad |  Instituciones | |

5.4.4.3 Presione el botón señalado a continuación:

Catálogo de Tipo de Riesgos					
Tipo de Riesgos					
Activo	Nombre	Código	Institución	Clase de Riesgo	Acciones
N	SOSPECHA DE ABANDONO	43	IMAS	SOCIAL	 
S	AUSENCIA DE FACTORES PROTECTORES		MS	SOCIAL	 
S	SOSPECHA DE BULLYING / VIOLENCIA	1	PANI	SOCIAL	 
S	PERSONA MENOR DE 15 AÑOS TRABAJANDO		MS	SOCIAL	 
S	PERSONA MENOR DE EDAD FUERA DEL SISTEMA ESCOLAR		MEP	SOCIAL	 
S	RIESGO SOCIAL	10	CCSS	SOCIAL	 
S	RECHAZO DEL EMBARAZO	22	MEP	SOCIAL	 
S	Violencia	20	CCSS	SOCIAL	  
S	AGREDIDA POR COMPAÑEROS, PADRES O PARIENTES	20	MEP	SOCIAL	  
S	DISCAPACIDAD FISICA	13	MEP	SOCIAL	 
S	CARENCIA DE RECURSOS ECONOMICOS PARA NECESIDADES CONCRETAS	35	MEP	SOCIAL	 
S	ABANDONADA Y RECHAZADA POR LA FAMILIA DEBIDO AL EMBARAZO	22	MEP	SOCIAL	 
S	IDEAS DE ABORTO	24	MEP	SOCIAL	 
N	SOSPECHA DE VIOLENCIA INTRAFAMILIAR		CCSS	SOCIAL	 
S	ADOLESCENTE MENOR DE 15 AÑOS CONVIVIENDO CON PAREJA		IMAS	SOCIAL	 
N	SOSPECHA DE DEPRESION		CCSS	SALUD MENTAL	 
N	SOSPECHA DE CONSUMO PROBLEMÁTICO DE ALCOHOL O DROGAS		CCSS	SALUD MENTAL	 
S	FARMACO DEPENDIENTE	32	MEP	SALUD MENTAL	 
S	ANSIEDAD	26	MEP	SALUD MENTAL	 

5.4.4.4 Se despliega la siguiente ventana, los espacios señalados con asterisco “*” son de registro obligatorio:



Editar Tipo de Riesgo

Datos Generales:

* Nombre:

Código:

* Institución:

* Tipo de Riesgo:

Asociar actividad:

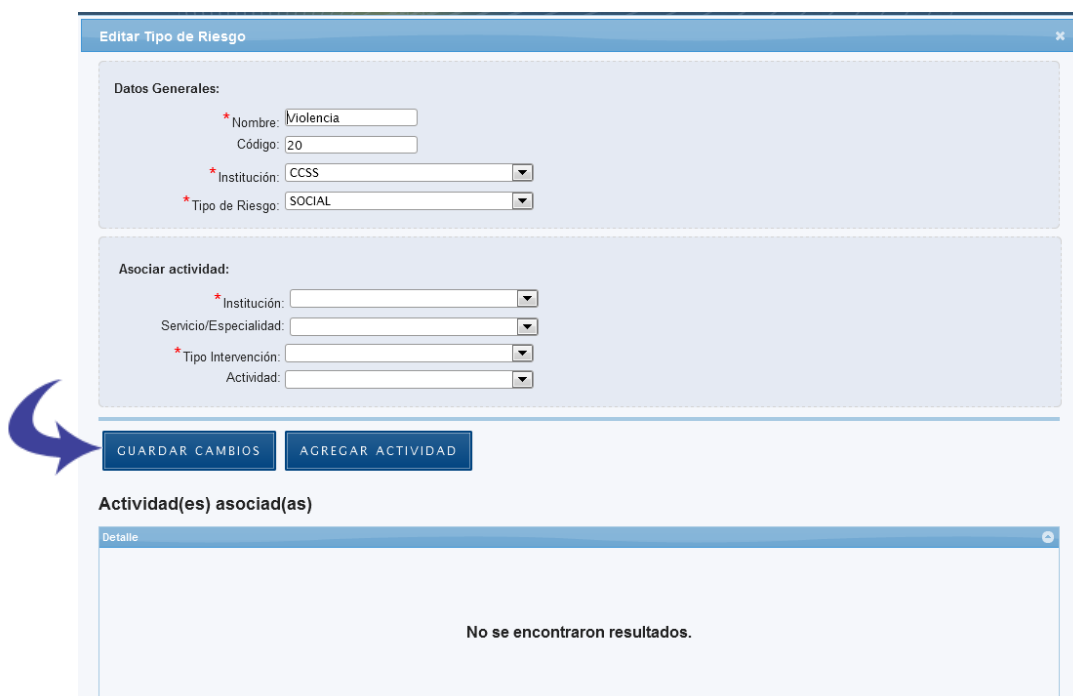
* Institución:

Servicio/Especialidad:

* Tipo Intervención:

Actividad:

5.4.4.5 Presione el botón “Guardar Cambios”:



Editar Tipo de Riesgo

Datos Generales:

* Nombre:

Código:

* Institución:

* Tipo de Riesgo:

Asociar actividad:

* Institución:

Servicio/Especialidad:

* Tipo Intervención:

Actividad:

GUARDAR CAMBIOS **AGREGAR ACTIVIDAD**

Actividad(es) asociad(as)

Detalle

No se encontraron resultados.

5.4.4.6 El registro se guarda.

5.4.5 Eliminar Tipo de Riesgo

5.4.5.1 En el Panel de Control seleccione el botón “Catálogos”:



5.4.5.2 Se visualiza la lista de catálogos, elija la opción “Catálogo de Tipos de Riesgo”:

Mantenimiento de Catálogos

- | | | |
|---------------------------------------|--|--------------------------------|
| ➤ Topografías [Categorías] CIE-O-3 | ➤ Reportes de Vacunas | ➤ Modalidades de Seguro |
| ➤ Topografías [Subcategorías] CIE-O-3 | ➤ Funcionarios | ➤ Condiciones de Pobreza |
| ➤ Topografías [Diagnósticos] CIE-O-3 | ➤ Estadio T | ➤ SINA - Reglas |
| ➤ Morfologías [Categorías] | ➤ Estadio N | ➤ Semanas Epidemiológicas |
| ➤ Morfologías [Diagnósticos] | ➤ Estadio M | ➤ Etnias |
| ➤ Bases de Diagnóstico de Casos | ➤ Etapas de Estadios | ➤ Población Grupo Riesgos |
| ➤ Comprobación Histológica | ➤ Reglas Estadios - Diagnosticos | ➤ Tipo Población Grupo Riesgos |
| ➤ Comportamiento de Neoplasia | ➤ Variables para Estadio | ➤ Clínico Especificos |
| ➤ Comprobado por Clínico | ➤ Relación Dx Morfológico - Dx Topografico | ➤ Casas Farmaceuticas |
| ➤ Establecimientos | ➤ Relación Dx Clínico - Dx Topografico | |
| ➤ Tipos de Establecimiento | ➤ Métodos de Intervención | |
| ➤ Tipos de Vacuna | ➤ Servicios y Especialidades | |
| ➤ Tipos de Riesgo | ➤ Actividades | |
| ➤ Ocupaciones | ➤ Beneficios | |
| ➤ Escolaridad | ➤ Instituciones | |

5.4.5.3 Presione el botón señalado a continuación:

Tipo de Riesgos					
Activo	Nombre	Código	Institución	Clase de Riesgo	Acciones
N	SOSPECHA DE ABANDONO	43	IMAS	SOCIAL	
S	AUSENCIA DE FACTORES PROTECTORES		MS	SOCIAL	
S	SOSPECHA DE BULLYING / VIOLENCIA	1	PANI	SOCIAL	
S	PERSONA MENOR DE 15 AÑOS TRABAJANDO		MS	SOCIAL	
S	PERSONA MENOR DE EDAD FUERA DEL SISTEMA ESCOLAR		MEP	SOCIAL	
S	RIESGO SOCIAL	10	CCSS	SOCIAL	
S	RECHAZO DEL EMBARAZO	22	MEP	SOCIAL	
S	Violencia Física	20	CCSS	SOCIAL	
S	AGREDIDA POR COMPAÑEROS, PADRES O PARIENTES	20	MEP	SOCIAL	
S	DISCAPACIDAD FISICA	13	MEP	SOCIAL	
S	CARENCIA DE RECURSOS ECONOMICOS PARA NECESIDADES CONCRETAS	35	MEP	SOCIAL	
S	ABANDONADA Y RECHAZADA POR LA FAMILIA DEBIDO AL EMBARAZO	22	MEP	SOCIAL	
S	IDEAS DE ABORTO	24	MEP	SOCIAL	
N	SOSPECHA DE VIOLENCIA INTRAFAMILIAR		CCSS	SOCIAL	
S	ADOLESCENTE MENOR DE 15 AÑOS CONVIVIENDO CON PAREJA		IMAS	SOCIAL	
N	SOSPECHA DE DEPRESION		CCSS	SALUD MENTAL	
N	SOSPECHA DE CONSUMO PROBLEMÁTICO DE ALCOHOL O DROGAS		CCSS	SALUD MENTAL	
S	FARMACO DEPENDIENTE	32	MEP	SALUD MENTAL	
S	ANSIEDAD	26	MEP	SALUD MENTAL	
S	DISCAPACIDAD MENTAL	15	MEP	SALUD MENTAL	
S	RIESGO SALUD MENTAL	12	CCSS	SALUD MENTAL	
S	DEPRESION POST PARTO	30	MEP	SALUD MENTAL	
S	IDEAS SUICIDAS	28	MEP	SALUD MENTAL	

Borrar

5.4.5.4 Seleccione el botón “Eliminar”:

S	RECHAZO DEL EMBARAZO	22	MEP	SOCIAL	
S	Violencia Física	20	CCSS	SOCIAL	
S	AGREDIDA POR COMPAÑEROS, PADRES O PARIENTES	20	MEP	SOCIAL	
S	DISCAPACIDAD FISICA	13	MEP	SOCIAL	
S	CARENCIA DE RECURSOS ECONOMICOS I NECESIDADES CONCRETAS			SOCIAL	
S	ABANDONADA Y RECHAZADA POR LA F AL EMBARAZO			SOCIAL	
S	IDEAS DE ABORTO			SOCIAL	
N	SOSPECHA DE VIOLENCIA INTRAFAMILIAR			SOCIAL	
S	ADOLESCENTE MENOR DE 15 AÑOS CON PAREJA			SOCIAL	
N	SOSPECHA DE DEPRESION			SALUD MENTAL	
N	SOSPECHA DE CONSUMO PRO O DROGRAS			SALUD MENTAL	
S	FARMACO DEPENDIENTE			SALUD MENTAL	
S	ANSIEDAD	26	MEP	SALUD MENTAL	

Eliminar Tipo de Riesgo

¿Desea eliminar este Tipo de Examen?

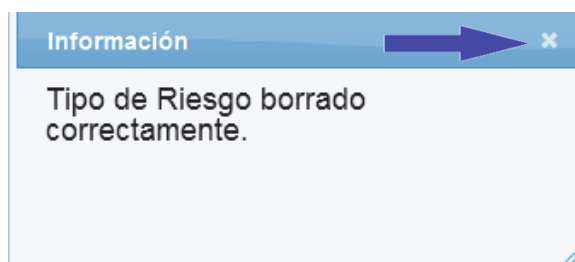
* Nombre: Violencia Física

* Código: 20

Institución: CCSS

ELIMINAR










5.4.5.5 Se muestra el siguiente cuadro diálogo, haga clic en la “equis” señalada para cerrar la ventana:



5.5 Catálogo de Métodos de Intervención

Se muestra la pantalla con el Catálogo de Métodos de Intervención y las opciones agregar, editar y borrar Método de Intervención:

Catálogo de Métodos de Intervención

Métodos de Intervención			
Activo	Nombre	Institución	Acciones
S	CONSULTA DE ATENCION INTEGRAL	CCSS	 
S	ACTIVIDAD EDUCATIVA GRUPAL COMPLEMENTARIA	CCSS	 
S	EGRESO HOSPITALARIO	CCSS	 
S	CONSEJERIA INDIVIDUAL	CCSS	 
S	ACTIVIDAD EDUCATIVA: CHARLA	CCSS	 
S	SERVICIOS OTORGADOS A LA ADOLESCENTE	CEN-CINAI	 
S	SERVICIOS OTORGADOS A HUJO DE ADOLESCENTE MADRE	CEN-CINAI	 
S	ACTIVIDAD EDUCATIVA	CEN-CINAI	 
S	CONSULTA	IMAS	 
S	MATRICULA	MEP	 

Página 1 de 2 10 Mostrando 1 - 10 de 19

VER TODOS LOS CATÁLOGOS AGREGAR MÉTODOS DE INTERVENCIÓN

5.5.1 Agregar Método de Intervención

5.5.1.1 En el Panel de Control seleccione el botón “Catálogos”:




5.5.1.2 Se visualiza la lista de catálogos, elija la opción “Catálogo de Métodos de Intervención”:



5.5.1.3 Se muestra en pantalla el Catálogo de Métodos de Intervención, Seleccione el botón “Agregar Método de Intervención”:



5.5.1.4 Se despliega la siguiente ventana, los espacios señalados con asterisco “*” son de registro obligatorio:

Activo	Nombre	Institución	Acciones
S	CONSULTA DE ATENCION INTEGRAL	CCSS	
S	ACTIVIDAD EDUCATIVA GRUPAL COMPLEMENTARIA	CCSS	
S	EGRESO HOSPITALARIO	S	
S	CONSEJERIA INDIVIDUAL	S	
S	ACTIVIDAD EDUCATIVA: CH	S	
S	SERVICIOS OTORGADOS A	S	
S	SERVICIOS OTORGADOS A	CINAI	
S	ACTIVIDAD EDUCATIVA	CINAI	
S	CONSULTA	S	
S	MATRICULA	S	

Agregar Método de Intervención

* Nombre:

* Institución:

GUARDAR

VER TODOS LOS CATÁLOGOS

AGREGAR MÉTODOS DE INTERVENCIÓN

5.5.1.5 Presione el botón “Guardar”:

Activo	Nombre	Institución	Acciones
S	CONSULTA DE ATENCION INTEGRAL	CCSS	
S	ACTIVIDAD EDUCATIVA GRUPAL COMPLEMENTARIA	CCSS	
S	EGRESO HOSPITALARIO	S	
S	CONSEJERIA INDIVIDUAL	S	
S	ACTIVIDAD EDUCATIVA: CH	S	
S	SERVICIOS OTORGADOS A	S	
S	SERVICIOS OTORGADOS A	CINAI	
S	ACTIVIDAD EDUCATIVA	CINAI	
S	CONSULTA	CINAI	
S	MATRICULA	S	

Agregar Método de Intervención

* Nombre:

* Institución:

GUARDAR

VER TODOS LOS CATÁLOGOS

AGREGAR MÉTODOS DE INTERVENCIÓN

5.5.1.6 Se agrega el registro exitosamente:

Información

Método de Intervención agregado correctamente.

5.5.2 Editar Método de Intervención

5.5.2.1 En el Panel de Control seleccione el botón “Catálogos”:























5.5.2.2 Se visualiza la lista de catálogos, elija la opción “Catálogo de Métodos de Intervención”:

⚙️ Mantenimiento de Catálogos

- | | | |
|---------------------------------------|--|--------------------------------|
| ➤ Topografías [Categorías] CIE-O-3 | ➤ Reportes de Vacunas | ➤ Modalidades de Seguro |
| ➤ Topografías [Subcategorías] CIE-O-3 | ➤ Funcionarios | ➤ Condiciones de Pobreza |
| ➤ Topografías [Diagnósticos] CIE-O-3 | ➤ Estadio T | ➤ SINA - Reglas |
| ➤ Morfologías [Categorías] | ➤ Estadio N | ➤ Semanas Epidemiológicas |
| ➤ Morfologías [Diagnósticos] | ➤ Estadio M | ➤ Etnias |
| ➤ Bases de Diagnóstico de Casos | ➤ Etapas de Estadios | ➤ Población Grupo Riesgos |
| ➤ Comprobación Histológica | ➤ Reglas Estadios - Diagnosticos | ➤ Tipo Población Grupo Riesgos |
| ➤ Comportamiento de Neoplasia | ➤ Variables para Estadio | ➤ Clínico Especificos |
| ➤ Comprobado por Clínico | ➤ Relación Dx Morfológico - Dx Topografico | ➤ Casas Farmaceuticas |
| ➤ Establecimientos | ➤ Relación Dx Clínico - Dx Topografico | |
| ➤ Tipos de Establecimiento | ➤ Métodos de Intervención | |
| ➤ Tipos de Vacuna | ➤ Servicios y Especialidades | |
| ➤ Tipos de Riesgo | ➤ Actividades | |
| ➤ Ocupaciones | ➤ Beneficios | |
| ➤ Escolaridad | ➤ Instituciones | |

5.5.2.3 Presione el botón señalado a continuación:

Catálogo de Métodos de Intervención

Métodos de Intervención			
Activo	Nombre	Institución	Acciones
S	CONSULTA DE ATENCION INTEGRAL	CCSS	
S	ACTIVIDAD EDUCATIVA GRUPAL COMPLEMENTARIA	CCSS	
S	EGRESO HOSPITALARIO	CCSS	
S	ACTIVIDAD EDUCATIVA: CHARLA	CCSS	
S	CONSEJERIA INDIVIDUAL	CCSS	
S	SERVICIOS OTORGADOS A LA ADOLESCENTE	CEN-CINAI	
S	ACTIVIDAD EDUCATIVA	CEN-CINAI	
S	SERVICIOS OTORGADOS A HUO DE ADOLESCENTE MADRE	CEN-CINAI	
S	CONSULTA	IMAS	
S	MATRICULA	MEP	
S	APOYOS DEL MEP	MEP	
S	PARTICIPACION EN PROGRAMAS	MEP	
S	CONSULTA ORIENTACION	MEP	
S	ATENCION AL ADOLESCENTE	MEP	
S	PARTICIPACIÓN EN PROGRAMA DE AFECTIVIDAD Y SEXUALIDAD DE CIENCIAS	MEP	
S	ACTIVIDAD EXTRACURRICULAR	MEP	
S	ACTIVIDAD EDUCATIVA: CHARLA	MS	
S	ACTIVIDAD EDUCATIVA: CHARLA	PANI	
S	Atención de Denuncias	PANI	
S	DENUNCIA	PANI	

Editar

5.5.2.4 Se despliega la siguiente ventana, los espacios señalados con asterisco “*” son de registro obligatorio:

Catálogo de Métodos de Intervención

Activo	Nombre	Institución	Acciones
S	CONSULTA DE ATENCION INTEGRAL	CCSS	
S	ACTIVIDAD EDUCATIVA GRUPAL COMPLEMENTARIA	CCSS	
S	EGRESO HOSPITALARIO	CCSS	
S	ACTIVIDAD EDUCATIVA: CH	CCSS	
S	CONSEJERIA INDIVIDUAL	CCSS	
S	SERVICIOS OTORGADOS A	CEN-CINAI	
S	ACTIVIDAD EDUCATIVA	CEN-CINAI	
S	SERVICIOS OTORGADOS A	CINAI	
S	CONSULTA	S	
S	MATRICULA	MEP	
S	APOYOS DEL MEP	MEP	

Editar Método de Intervención

* Nombre:

* Institución:

GUARDAR CAMBIOS

5.5.2.5 Presione el botón “Guardar Cambios”:

Catálogo de Métodos de Intervención

Activo	Nombre	Institución	Acciones
S	CONSULTA DE ATENCION INTEGRAL	CCSS	
S	ACTIVIDAD EDUCATIVA GRUPAL COMPLEMENTARIA	CCSS	
S	EGRESO HOSPITALARIO	CCSS	
S	ACTIVIDAD EDUCATIVA: CH	CCSS	
S	CONSEJERIA INDIVIDUAL	CCSS	
S	SERVICIOS OTORGADOS A	CEN-CINAI	
S	ACTIVIDAD EDUCATIVA	CEN-CINAI	
S	SERVICIOS OTORGADOS A	CINAI	
S	CONSULTA	S	
S	MATRICULA	MEP	
S	APOYOS DEL MEP	MEP	

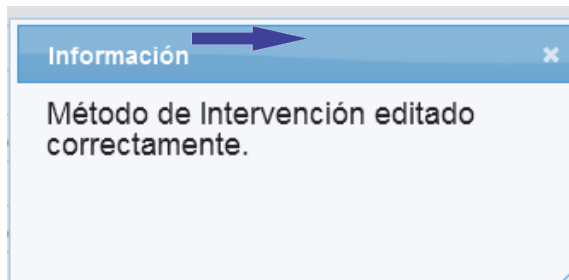
Editar Método de Intervención

* Nombre:

* Institución:

GUARDAR CAMBIOS

5.5.2.6 Se guarda el registro exitosamente:



5.5.3 Eliminar Método de Intervención

5.5.3.1 En el Panel de Control seleccione el botón “Catálogos”:











































5.5.3.2 Se visualiza la lista de catálogos, elija la opción “Catálogo de Métodos de Intervención”:

☞ Mantenimiento de Catálogos

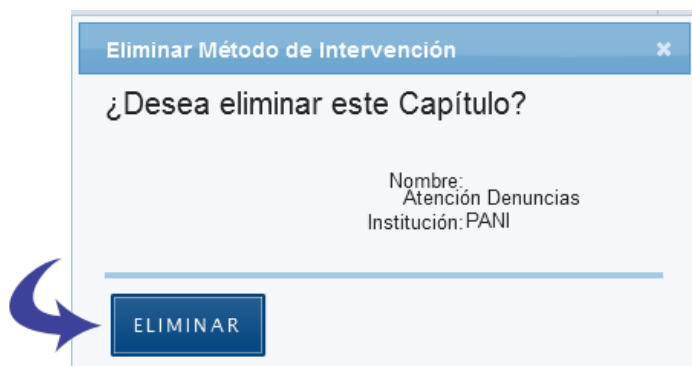
- | | | |
|---------------------------------------|--|--------------------------------|
| ☞ Topografías [Categorías] CIE-O-3 | ☞ Reportes de Vacunas | ☞ Modalidades de Seguro |
| ☞ Topografías [Subcategorías] CIE-O-3 | ☞ Funcionarios | ☞ Condiciones de Pobreza |
| ☞ Topografías [Diagnósticos] CIE-O-3 | ☞ Estadío T | ☞ SINA - Reglas |
| ☞ Morfologías [Categorías] | ☞ Estadío N | ☞ Semanas Epidemiológicas |
| ☞ Morfologías [Diagnósticos] | ☞ Estadío M | ☞ Etnias |
| ☞ Bases de Diagnóstico de Casos | ☞ Etapas de Estadíos | ☞ Población Grupo Riesgos |
| ☞ Comprobación Histológica | ☞ Reglas Estadíos - Diagnosticos | ☞ Tipo Población Grupo Riesgos |
| ☞ Comportamiento de Neoplasia | ☞ Variables para Estadío | ☞ Clínico Especificos |
| ☞ Comprobado por Clínico | ☞ Relación Dx Morfológico - Dx Topografico | ☞ Casas Farmaceuticas |
| ☞ Establecimientos | ☞ Relación Dx Clínico - Dx Topografico | |
| ☞ Tipos de Establecimiento | ☞ Métodos de Intervención | |
| ☞ Tipos de Vacuna | ☞ Servicios y Especialidades | |
| ☞ Tipos de Riesgo | ☞ Actividades | |
| ☞ Ocupaciones | ☞ Beneficios | |
| ☞ Escolaridad | ☞ Instituciones | |

5.5.3.3 Presione el botón señalado a continuación:

Catálogo de Métodos de Intervención

Métodos de Intervención			
Activo	Nombre	Institución	Acciones
S	CONSULTA DE ATENCION INTEGRAL	CCSS	 
S	ACTIVIDAD EDUCATIVA GRUPAL COMPLEMENTARIA	CCSS	 
S	EGRESO HOSPITALARIO	CCSS	 
S	ACTIVIDAD EDUCATIVA: CHARLA	CCSS	 
S	CONSEJERIA INDIVIDUAL	CCSS	 
S	SERVICIOS OTORGADOS A LA ADOLESCENTE	CEN-CINAI	 
S	ACTIVIDAD EDUCATIVA	CEN-CINAI	 
S	SERVICIOS OTORGADOS A HUO DE ADOLESCENTE MADRE	CEN-CINAI	 
S	CONSULTA	IMAS	 
S	MATRICULA	MEP	 
S	APOYOS DEL MEP	MEP	 
S	PARTICIPACION EN PROGRAMAS	MEP	 
S	CONSULTA ORIENTACION	MEP	 
S	ATENCION AL ADOLESCENTE	MEP	 
S	PARTICIPACIÓN EN PROGRAMA DE AFECTIVIDAD Y SEXUALIDAD DE CIENCIAS	MEP	 
S	ACTIVIDAD EXTRACURRICULAR	MEP	 
S	ACTIVIDAD EDUCATIVA: CHARLA	MS	 
S	ACTIVIDAD EDUCATIVA: CHARLA	PANI	 
S	Atención Denuncias	PANI	 
S	DENUNCIA	PANI	 

5.5.3.4 Seleccione el botón “Eliminar”:























5.5.3.5 Se borra el registro correctamente.

5.6 Catálogo de Servicios y Especialidades

Se muestra la pantalla con el Catálogo de Servicios y Especialidades y las opciones agregar, editar y borrar Servicio/Especialidad:

Catálogo de Servicios y Especialidades

Servicios y Especialidades					
Activo	Nombre	Código	Tipo de :	Institución	Acciones
S	General	1	SERVICIO	CEN-CINAI	 
S	General	1	SERVICIO	MEP	 
S	General	1	SERVICIO	PANI	 
S	Ginecología		ESPECIALI	CCSS	 
S	Nutrición		SERVICIO	CCSS	 
S	Obstetricia		ESPECIALI	CCSS	 
S	Orientación	2	SERVICIO	MEP	 
S	Psicología		SERVICIO	CCSS	 
S	Trabajo Social		SERVICIO	CCSS	 
S	Trabajo Social	2	SERVICIO	PANI	 

1 2 3 4 5 6 7 8 9 10 Página 1 de 1 10 Mostrando 1 - 10 de 10

VER TODOS LOS CATÁLOGOS

AGREGAR SERVICIO / ESPECIALIDAD

5.6.1 Agregar Servicio/Especialidad

5.6.1.1 En el Panel de Control seleccione el botón “Catálogos”:



5.6.1.2 Se visualiza la lista de catálogos, elija la opción “Catálogo de Servicios y Especialidades”:

⚙ Mantenimiento de Catálogos

- Topografías [Categorías] CIE-O-3
- Topografías [Subcategorías] CIE-O-3
- Topografías [Diagnósticos] CIE-O-3
- Morfologías [Categorías]
- Morfologías [Diagnósticos]
- Bases de Diagnóstico de Casos
- Comprobación Histológica
- Comportamiento de Neoplasia
- Comprobado por Clínico
- Establecimientos
- Tipos de Establecimiento
- Tipos de Vacuna
- Tipos de Riesgo
- Ocupaciones
- Escolaridad
- Reportes de Vacunas
- Funcionarios
- Estadio T
- Estadio N
- Estadio M
- Etapas de Estadíos
- Reglas Estadíos - Diagnosticos
- Variables para Estadio
- Relación Dx Morfológico - Dx Topografico
- Relación Dx Clínico - Dx Topografico
- Métodos de Intervención
- Servicios y Especialidades
- Actividades
- Beneficios
- Instituciones
- Modalidades de Seguro
- Condiciones de Pobreza
- SINA - Reglas
- Semanas Epidemiológicas
- Etnias
- Población Grupo Riesgos
- Tipo Población Grupo Riesgos
- Clínico Específicos
- Casas Farmaceuticas

5.6.1.3 Se muestra en pantalla el Catálogo de Servicios y Especialidades, Seleccione el botón “Agregar Servicio/Especialidad”:

Catálogo de Servicios y Especialidades

Servicios y Especialidades					
Activo	Nombre	Código	Tipo de	Institución	Acciones
S	General	1	SERVICIO	CEN-CINAI	
S	General	1	SERVICIO	MEP	
S	General	1	SERVICIO	PANI	
S	Ginecología		ESPECIALI	CCSS	
S	Nutrición		SERVICIO	CCSS	
S	Obstetricia		ESPECIALI	CCSS	
S	Orientación	2	SERVICIO	MEP	
S	Psicología		SERVICIO	CCSS	
S	Trabajo Social		SERVICIO	CCSS	
S	Trabajo Social	2	SERVICIO	PANI	

VER TODOS LOS CATÁLOGOS

AGREGAR SERVICIO / ESPECIALIDAD

5.6.1.4 Se despliega la siguiente ventana, los espacios señalados con asterisco “*” son de registro obligatorio:

Catálogo de Servicios y Especialidades

Activo	Nombre				Acciones
S	General				
S	General				
S	General				
S	Ginecología				
S	Nutrición				
S	Obstetricia				
S	Orientación				
S	Psicología				
S	Trabajo Social				
S	Trabajo Social	2		SERVICIO CCSS	
				SERVICIO CCSS	
				SERVICIO PANI	

Página 1 de 1 | 10 | Mostrando 1 - 10 de 10

VER TODOS LOS CATÁLOGOS AGREGAR SERVICIO / ESPECIALIDAD

Agregar Servicio / Especialidad

* Nombre:

* Código:

Tipo de servicio o referencia:

Institución:

GUARDAR

5.6.1.5 Presione el botón “Guardar”:

Agregar Servicio / Especialidad

* Nombre:

* Código:

Tipo de servicio o referencia:

Institución:

GUARDAR

5.6.1.6 Se agrega el registro exitosamente:

Información

Servicio / Especialidad agregado correctamente.

5.6.2 Editar Servicio/Especialidad

5.6.2.1 En el Panel de Control seleccione el botón “Catálogos”:


















5.6.2.2 Se visualiza la lista de catálogos, elija la opción “Catálogo de Servicios y Especialidades”:

⚙ Mantenimiento de Catálogos

- | | | |
|---------------------------------------|--|--------------------------------|
| ➤ Topografías [Categorías] CIE-O-3 | ➤ Reportes de Vacunas | ➤ Modalidades de Seguro |
| ➤ Topografías [Subcategorías] CIE-O-3 | ➤ Funcionarios | ➤ Condiciones de Pobreza |
| ➤ Topografías [Diagnósticos] CIE-O-3 | ➤ Estadio T | ➤ SINA - Reglas |
| ➤ Morfologías [Categorías] | ➤ Estadio N | ➤ Semanas Epidemiológicas |
| ➤ Morfologías [Diagnósticos] | ➤ Estadio M | ➤ Etnias |
| ➤ Bases de Diagnóstico de Casos | ➤ Etapas de Estadios | ➤ Población Grupo Riesgos |
| ➤ Comprobación Histológica | ➤ Reglas Estadios - Diagnosticos | ➤ Tipo Población Grupo Riesgos |
| ➤ Comportamiento de Neoplasia | ➤ Variables para Estadio | ➤ Clínico Especificos |
| ➤ Comprobado por Clínico | ➤ Relación Dx Morfológico - Dx Topografico | ➤ Casas Farmaceuticas |
| ➤ Establecimientos | ➤ Relación Dx Clínico - Dx Topografico | |
| ➤ Tipos de Establecimiento | ➤ Métodos de Intervención | |
| ➤ Tipos de Vacuna | ➤ Servicios y Especialidades | ← |
| ➤ Tipos de Riesgo | ➤ Actividades | |
| ➤ Ocupaciones | ➤ Beneficios | |
| ➤ Escolaridad | ➤ Instituciones | |

5.6.2.3 Presione el botón señalado a continuación:

Catálogo de Servicios y Especialidades

Servicios y Especialidades					
Activo	Nombre	Código	Tipo de servicio o referenc	Institución	Acciones
S	Emergencias	25	SERVICIO	CCSS	   
S	General	1	SERVICIO	CEN-CINAI	   
S	General	1	SERVICIO	MEP	   
S	General	1	SERVICIO	PANI	   
S	Ginecología		ESPECIALIDAD	CCSS	   
S	Nutrición		SERVICIO	CCSS	   
S	Obstetricia		ESPECIALIDAD	CCSS	   
S	Orientación	2	SERVICIO	MEP	   
S	Psicología		SERVICIO	CCSS	   
S	Trabajo Social		SERVICIO	CCSS	   

VER TODOS LOS CATÁLOGOS

AGREGAR SERVICIO / ESPECIALIDAD

5.6.2.4 Se despliega la siguiente ventana, los espacios señalados con asterisco “*” son de registro obligatorio:

Nombre	Código	Tipo de servicio o referenc	Institución
Emergencias	25	SERVICIO	CCSS
General			
General			
General			
Ginecología			
Nutrición			
Obstetricia			
Orientación			
Psicología			
Trabajo Social			

Editar Servicio / Especialidad

* Nombre:

* Código:

Tipo de servicio o referencia:

Institución:

GUARDAR

5.6.2.5 Presione el botón “Guardar”:

Editar Servicio / Especialidad

* Nombre:

* Código:

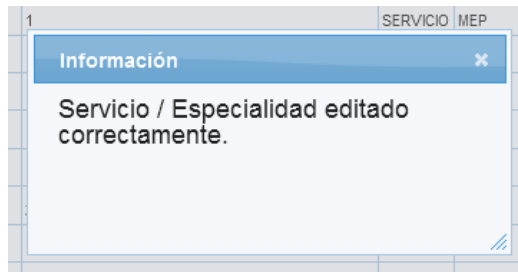
Tipo de servicio o referencia:

Institución:

GUARDAR

Mostrando 1 - 10 de 11

5.6.2.6 Se guarda el registro exitosamente:



5.6.3 Eliminar Servicio/Especialidad

5.6.3.1 En el Panel de Control seleccione el botón “Catálogos”:



5.6.3.2 Se visualiza la lista de catálogos, elija la opción “Catálogo de Servicios y Especialidades”:

Mantenimiento de Catálogos

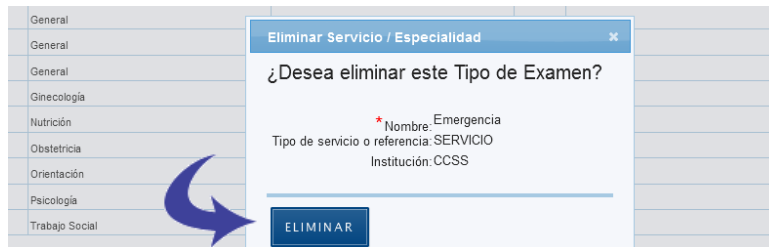
- | | | |
|---------------------------------------|--|--------------------------------|
| ⊕ Topografías [Categorías] CIE-O-3 | ⊕ Reportes de Vacunas | ⊕ Modalidades de Seguro |
| ⊕ Topografías [Subcategorías] CIE-O-3 | ⊕ Funcionarios | ⊕ Condiciones de Pobreza |
| ⊕ Topografías [Diagnósticos] CIE-O-3 | ⊕ Estadío T | ⊕ SINA - Reglas |
| ⊕ Morfologías [Categorías] | ⊕ Estadío N | ⊕ Semanas Epidemiológicas |
| ⊕ Morfologías [Diagnósticos] | ⊕ Estadío M | ⊕ Etnias |
| ⊕ Bases de Diagnóstico de Casos | ⊕ Etapas de Estadíos | ⊕ Población Grupo Riesgos |
| ⊕ Comprobación Histológica | ⊕ Reglas Estadíos - Diagnosticos | ⊕ Tipo Población Grupo Riesgos |
| ⊕ Comportamiento de Neoplasia | ⊕ Variables para Estadío | ⊕ Clínico Especificos |
| ⊕ Comprobado por Clínico | ⊕ Relación Dx Morfologico - Dx Topografico | ⊕ Casas Farmaceuticas |
| ⊕ Establecimientos | ⊕ Relación Dx Clínico - Dx Topografico | |
| ⊕ Tipos de Establecimiento | ⊕ Métodos de Intervención | |
| ⊕ Tipos de Vacuna | ⊕ Servicios y Especialidades | |
| ⊕ Tipos de Riesgo | ⊕ Actividades | |
| ⊕ Ocupaciones | ⊕ Beneficios | |
| ⊕ Escolaridad | ⊕ Instituciones | |

5.6.3.3 Presione el botón señalado a continuación:

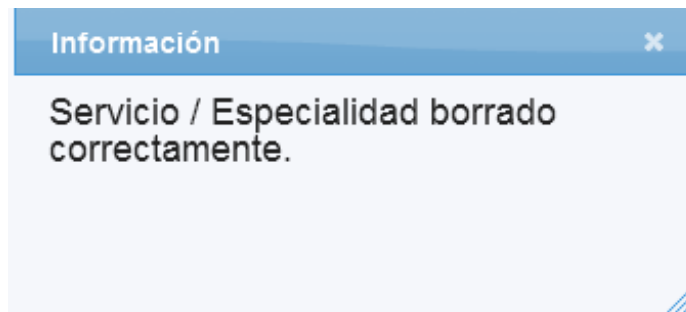
Catálogo de Servicios y Especialidades

Servicios y Especialidades					
Activo	Nombre	Código	Tipo de	Institución	Acciones
S	Emergencia	25	SERVICIO	CCSS	 
S	General	1	SERVICIO	CEN-CINAI	 
S	General	1	SERVICIO	MEP	 
S	General	1	SERVICIO	PANI	 
S	Ginecología		ESPECIAL	CCSS	 
S	Nutrición		SERVICIO	CCSS	 
S	Obstetricia		ESPECIAL	CCSS	 
S	Orientación	2	SERVICIO	MEP	 
S	Psicología		SERVICIO	CCSS	 
S	Trabajo Social		SERVICIO	CCSS	 

5.6.3.4 Seleccione el botón “Eliminar”:
















5.6.3.5 Se borra el registro correctamente.



5.7 Catálogo de Actividades

Se muestra la pantalla con el Catálogo de Actividades y las opciones agregar, editar y borrar Actividad:

Catálogo de Actividades

Actividades					
Activo	Nombre	Institución	Tipo de Intervención	Diagnóstico	Acciones
S	Z003 - EXAMEN DEL ESTADO DE DESARROLLO ADOLESCENTE	CCSS	CONSULTA DE ATENCION INTEGRAL	Z003 - EXAMEN DEL ESTADO DE DESARROLLO DEL ADOLESCENTE	 
S	VALORACION DE RIESGO	CCSS	CONSULTA DE ATENCION INTEGRAL	Z138 - EXAMEN DE PESQUISA ESPECIAL PARA OTRAS ENFERMEDADES Y TRASTORNOS ESPEC	 
S	REFERENCIA	CCSS	CONSULTA DE ATENCION INTEGRAL	Z038 - OBSERVACIÓN POR SOSPECHA DE OTRAS ENFERMEDADES Y AFECCIONES	 
S	PREPARACION AL PARTO MIXTO	CCSS	ACTIVIDAD EDUCATIVA: CHARLA		 
S	GRADO ACADEMICO	MEP	MATRICULA		 
S	Z350 - SUPERVISION DE EMBARAZO CON HISTORIA DE ESTERILIDAD	CCSS	CONSULTA DE ATENCION INTEGRAL	Z350 - SUPERVISIÓN DE EMBARAZO CON HISTORIA DE ESTERILIDAD	 
S	Z356 - SUPERVISION DE PRIMIGESTA MUY JOVEN	CCSS	CONSULTA DE ATENCION INTEGRAL	Z356 - SUPERVISIÓN DE PRIMIGESTÁ MUY JOVEN	 
S	ACTIVIDAD EDUCATIVA (ADOLESCENTE)	PANI	ACTIVIDAD EDUCATIVA: CHARLA		 

Mostrando 1 - 10 de 73

VER TODOS LOS CATÁLOGOS

AGREGAR ACTIVIDAD

BUSCAR


5.7.1 Agregar Actividad

5.7.1.1 En el Panel de Control seleccione el botón “Catálogos”:



5.7.1.2 Se visualiza la lista de catálogos, elija la opción “Catálogo de Actividades”:

⚙ Mantenimiento de Catálogos

- ⚙ Topografías [Categorías] CIE-O-3
- ⚙ Topografías [Subcategorías] CIE-O-3
- ⚙ Topografías [Diagnósticos] CIE-O-3
- ⚙ Morfologías [Categorías]
- ⚙ Morfologías [Diagnósticos]
- ⚙ Bases de Diagnóstico de Casos
- ⚙ Comprobación Histológica
- ⚙ Comportamiento de Neoplasia
- ⚙ Comprobado por Clínico
- ⚙ Establecimientos
- ⚙ Tipos de Establecimiento
- ⚙ Tipos de Vacuna
- ⚙ Tipos de Riesgo
- ⚙ Ocupaciones
- ⚙ Escolaridad
- ⚙ Reportes de Vacunas
- ⚙ Funcionarios
- ⚙ Estadio T
- ⚙ Estadio N
- ⚙ Estadio M
- ⚙ Etapas de Estadíos
- ⚙ Reglas Estadíos - Diagnosticos
- ⚙ Variables para Estadio
- ⚙ Relación Dx Morfológico - Dx Topografico
- ⚙ Relación Dx Clínico - Dx Topografico
- ⚙ Métodos de Intervención
- ⚙ Servicios y Especialidades
- ⚙ Actividades 
- ⚙ Beneficios
- ⚙ Instituciones
- ⚙ Modalidades de Seguro
- ⚙ Condiciones de Pobreza
- ⚙ SINA - Reglas
- ⚙ Semanas Epidemiológicas
- ⚙ Etnias
- ⚙ Población Grupo Riesgos
- ⚙ Tipo Población Grupo Riesgos
- ⚙ Clínico Específicos
- ⚙ Casas Farmaceuticas

5.7.1.3 Se muestra en pantalla el Catálogo de Actividades, Seleccione el botón “Agregar Actividad”:

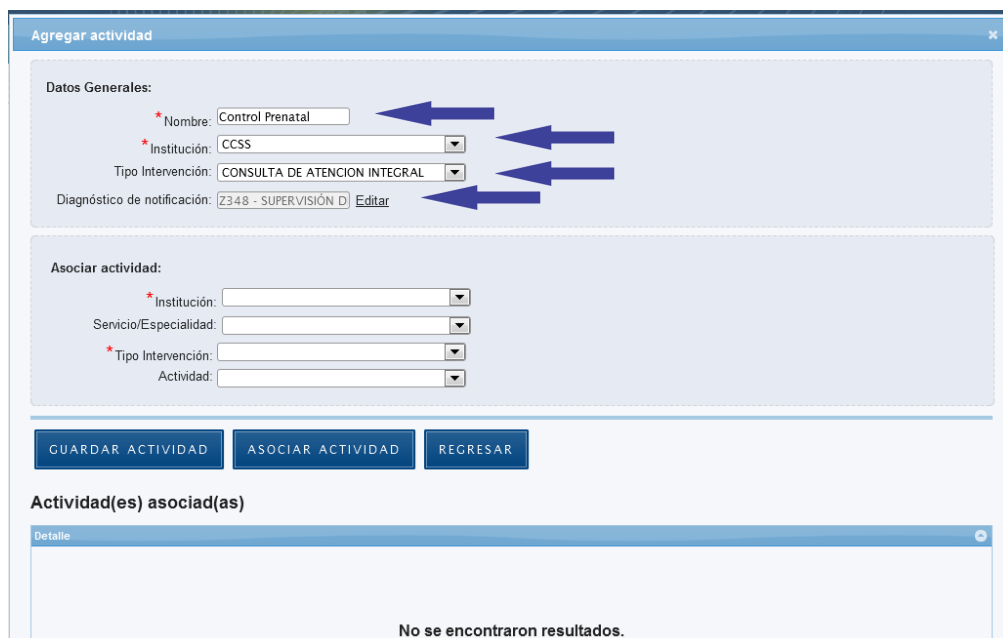
Catálogo de Actividades

Actividades					
Activo	Nombre	Institución	Tipo de Intervención	Diagnóstico	Acciones
S	Z003 - EXAMEN DEL ESTADO DE DESARROLLO ADOLESCENTE	CCSS	CONSULTA DE ATENCION INTEGRAL	Z003 - EXAMEN DEL ESTADO DE DESARROLLO DEL ADOLESCENTE	 
S	VALORACION DE RIESGO	CCSS	CONSULTA DE ATENCION INTEGRAL	Z138 - EXAMEN DE PESQUISA ESPECIAL PARA OTRAS ENFERMEDADES Y TRASTORNOS ESPEC	 
S	REFERENCIA	CCSS	CONSULTA DE ATENCION INTEGRAL	Z038 - OBSERVACIÓN POR SOSPECHA DE OTRAS ENFERMEDADES Y AFECCIONES	 
S	PREPARACION AL PARTO MIXTO	CCSS	ACTIVIDAD EDUCATIVA: CHARLA		 
S	GRADO ACADEMICO	MEP	MATRICULA		 
S	Z350 - SUPERVISION DE EMBARAZO CON HISTORIA DE ESTERILIDAD	CCSS	CONSULTA DE ATENCION INTEGRAL	Z350 - SUPERVISIÓN DE EMBARAZO CON HISTORIA DE ESTERILIDAD	 
S	Z356 - SUPERVISION DE PRIMIGESTA MUY JOVEN	CCSS	CONSULTA DE ATENCION INTEGRAL	Z356 - SUPERVISIÓN DE PRIMIGESTÁ MUY JOVEN	 
S	ACTIVIDAD EDUCATIVA (ADOLESCENTE)	PANI	ACTIVIDAD EDUCATIVA: CHARLA		 

Mostrando 1 - 10 de 73

[VER TODOS LOS CATÁLOGOS](#)
[AGREGAR ACTIVIDAD](#)
[BUSCAR](#)

5.7.1.4 Se despliega la siguiente ventana, los espacios señalados con asterisco “*” son de registro obligatorio:



Agregar actividad

Datos Generales:

* Nombre:

* Institución:

Tipo Intervención:

Diagnóstico de notificación: [Editar](#)

Asociar actividad:

* Institución:

Servicio/Especialidad:

* Tipo Intervención:

Actividad:

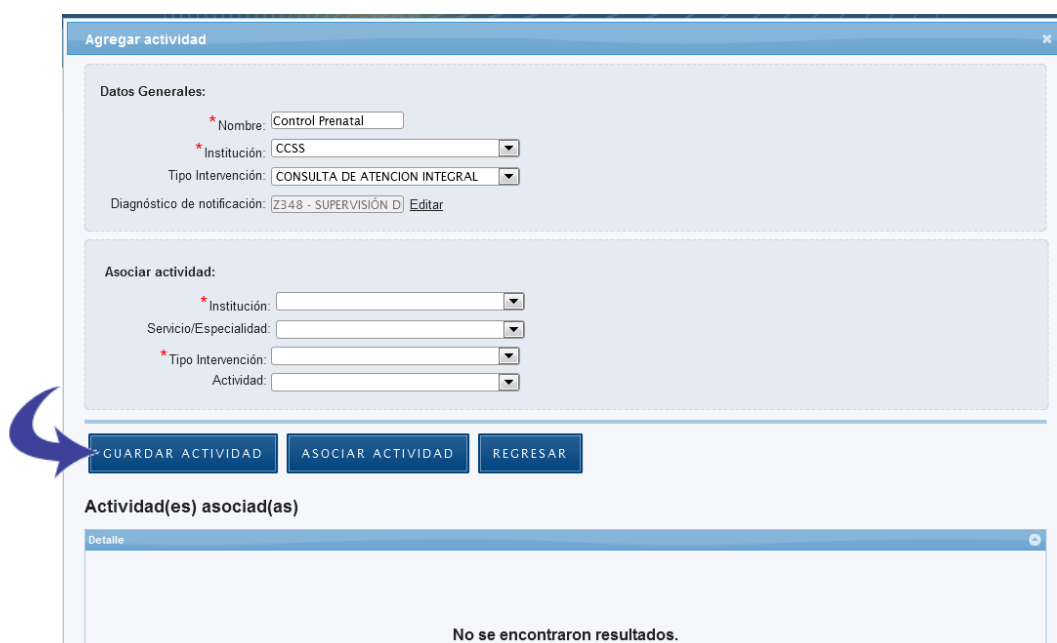
GUARDAR ACTIVIDAD **ASOCIAR ACTIVIDAD** **REGRESAR**

Actividad(es) asociad(as)

Detalle

No se encontraron resultados.

5.7.1.5 Presione el botón “Guardar Actividad”:



Agregar actividad

Datos Generales:

* Nombre:

* Institución:

Tipo Intervención:

Diagnóstico de notificación: [Editar](#)

Asociar actividad:

* Institución:

Servicio/Especialidad:

* Tipo Intervención:

Actividad:

GUARDAR ACTIVIDAD **ASOCIAR ACTIVIDAD** **REGRESAR**

Actividad(es) asociad(as)

Detalle


No se encontraron resultados.

5.7.1.6 Se agrega el registro exitosamente.

5.7.2 Asociar Actividad

Si existe alguna actividad que deba cumplirse para una determinada actividad ya registrada, esta actividad deberá asociarse a esta actividad, desde la opción “Agregar Actividad”. En este catálogo el Asociar Actividad es opcional:

5.7.2.1 Ingrese una nueva actividad o edite una existente:



Editar Actividad

Datos Generales:

* Nombre: Z356 - SUPERVISION D

* Institución: CCSS

Tipo Intervención: CONSULTA DE ATENCION INTEGRAL

Diagnóstico de notificación: Z356 SUPERVISIÓN DE [Editar](#)

Asociar actividad:

* Institución:

Servicio/Especialidad:

* Tipo Intervención:

Actividad: Z003 - EXAMEN DEL ESTADO DE DESAR [Buscar](#)

[GUARDAR CAMBIOS](#) [ASOCIAR ACTIVIDAD](#)

5.7.2.2 Ingrese la Institución, servicio/especialidad (opcional), intervención y actividad asociada con la actividad anterior:



Editar Actividad

Datos Generales:

* Nombre: Z356 - SUPERVISION D

* Institución: CCSS

Tipo Intervención: CONSULTA DE ATENCION INTEGRAL

Diagnóstico de notificación: Z356 SUPERVISIÓN DE [Editar](#)

Asociar actividad:

* Institución: CCSS

Servicio/Especialidad:

* Tipo Intervención: CONSULTA DE ATENCION INTEGRAL

Actividad: Z003 - EXAMEN DEL ESTADO DE DESAR [Buscar](#)

[GUARDAR CAMBIOS](#) [ASOCIAR ACTIVIDAD](#)

5.7.2.3 Presione el botón “Agregar Actividad”:

Editar Actividad

Datos Generales:

* Nombre: Z356 - SUPERVISION D

* Institución: CCSS

Tipo Intervención: CONSULTA DE ATENCION INTEGRAL

Diagnóstico de notificación: Z356 SUPERVISIÓN DE [Editar](#)

Asociar actividad:

* Institución: CCSS

Servicio/Especialidad:

* Tipo Intervención: CONSULTA DE ATENCION INTEGRAL

Actividad: Z003 - EXAMEN DEL ESTADO DE DESAR [Buscar](#)

[GUARDAR CAMBIOS](#) [ASOCIAR ACTIVIDAD](#)

5.7.2.4 La actividad se asoció correctamente y se muestra en la lista inferior de actividades asociadas. Puede continuar asociando más actividades:

Información

Registro ingresado correctamente.

Editar Actividad

Datos Generales:

* Nombre: Z356 - SUPERVISION D

* Institución: CCSS

Tipo Intervención: CONSULTA DE ATENCION INTEGRAL

Diagnóstico de notificación: Z356 SUPERVISIÓN DE [Editar](#)

Asociar actividad:

* Institución: CCSS



Servicio/Especialidad:

* Tipo Intervención: CONSULTA DE ATENCION INTEGRAL

Actividad: Z003 - EXAMEN DEL ESTADO DE DESAR [Buscar](#)

[GUARDAR CAMBIOS](#) [ASOCIAR ACTIVIDAD](#)

Actividad(es) asociad(as)

Institución / Sistema origen	Intervenciones	Actividades	Acciones
CCSS / SINA	CONSULTA DE ATENCION INTEGRAL	REFERENCIA - CCSS / Obstetricia Z356 - SUPERVISIÓN DE PRIMIGESTA MUY JOVEN	
CCSS / SINA	CONSULTA DE ATENCION INTEGRAL	REFERENCIA - CCSS / Ginecología Z356 - SUPERVISIÓN DE PRIMIGESTA MUY JOVEN	

5.7.2.5 Si la actividad asociada es Valoración de Riesgo en la CCSS, debe seleccionarse el valor del riesgo a asociar:

Asociar actividad:

* Institución: CCSS

Servicio/Especialidad:

* Tipo Intervención: CONSULTA DE ATENCION INTEGRAL

Actividad: VALORACION DE RIESGO Buscar

Riesgo:

- SIN RIESGO
- RIESGO SOCIAL
- RIESGO SALUD MENTAL
- RIESGO SALUD SEXUAL Y REPRODUCTIVA BAJO**
- RIESGO SALUD SEXUAL Y REPRODUCTIVA MEDIO
- RIESGO SALUD SEXUAL Y REPRODUCTIVO ALTO

ASOCIAR ACTIVIDAD

Actividad(es) asociad(as)

Detalle

No se encontraron resultados.

5.7.2.6 Si la actividad asociada es Referencia, debe seleccionarse la Institución, el Servicio/Especialidad y Motivo(s) de referencia que se asociará a esta actividad:

Asociar actividad:

* Institución: CCSS

Servicio/Especialidad:

* Tipo Intervención: CONSULTA DE ATENCION INTEGRAL

Actividad: REFERENCIA Buscar

Institución: (marque una)

☐ CEN-CINAI

☐ MEP

☐ PANI

☒ CCSS

Servicio/Especialidad: (marque las que correspondan)

☒ Ginecología

☐ Nutrición

☐ Obstetricia

☐ Psicología

☐ Trabajo Social

Motivo(s) de referencia: (marque las que correspondan)

ACTIVIDAD EDUCATIVA GRUPAL COMPLEMENTARIA

ATENCION DEL ABORTO

ATENCION DEL PARTO

CONSEJERIA INDIVIDUAL

CONSULTA DE ATENCION INTEGRAL

PREPARACION AL PARTO MIXTO

PREPARACION AL PARTO DIFERENCIADO MENORES DE 15 AÑOS

2000 - EXAMEN MEDICO GENERAL

2003 - EXAMEN DEL ESTADO DE DESARROLLO ADOLESCENTE

93.3.4 - EXAMEN DE RESOLUCION ESPECIAL PARA CIERTOS TRABAJADORES

ASOCIAR ACTIVIDAD

Actividad(es) asociad(as)

Detalle

5.7.3 Eliminar Actividad Asociada

5.7.3.1 Presione el botón señalado a continuación de la lista de Actividades Asociadas:

Editar Actividad

Datos Generales:

*Nombre: Z356 - SUPERVISION D

*Institución: CCSS

Tipo Intervención: CONSULTA DE ATENCION INTEGRAL

Diagnóstico de notificación: Z356 SUPERVISION DE [Editar](#)

Asociar actividad:

*Institución: CCSS



Servicio/Especialidad:

*Tipo Intervención: CONSULTA DE ATENCION INTEGRAL

Actividad: Z003 - EXAMEN DEL ESTADO DE DESAR [Buscar](#)

[GUARDAR CAMBIOS](#) [ASOCIAR ACTIVIDAD](#)

Actividad(es) asociad(as)

Institución / Sistema origen	Intervenciones	Actividades	Acciones
CCSS / SINA	CONSULTA DE ATENCION INTEGRAL	REFERENCIA - CCSS / Obstetricia Z356 - SUPERVISION DE PRIMIGESTA MUY JOVEN	
CCSS / SINA	CONSULTA DE ATENCION INTEGRAL	REFERENCIA - CCSS / Ginecología Z356 - SUPERVISION DE PRIMIGESTA MUY JOVEN	

5.7.3.2 Seleccione el botón “Eliminar”:

Eliminar Actividad

¿Desea eliminar esta actividad?

[ELIMINAR](#)


5.7.4 Editar Actividad

5.7.4.1 En el Panel de Control seleccione el botón “Catálogos”:



5.7.4.2 Se visualiza la lista de catálogos, elija la opción “Catálogo de Actividades”:

⚙ Mantenimiento de Catálogos

- Topografías [Categorías] CIE-O-3
- Topografías [Subcategorías] CIE-O-3
- Topografías [Diagnósticos] CIE-O-3
- Morfologías [Categorías]
- Morfologías [Diagnósticos]
- Bases de Diagnóstico de Casos
- Comprobación Histológica
- Comportamiento de Neoplasia
- Comprobado por Clínico
- Establecimientos
- Tipos de Establecimiento
- Tipos de Vacuna
- Tipos de Riesgo
- Ocupaciones
- Escolaridad
- Reportes de Vacunas
- Funcionarios
- Estadio T
- Estadio N
- Estadio M
- Etapas de Estadíos
- Reglas Estadíos - Diagnosticos
- Variables para Estadio
- Relación Dx Morfológico - Dx Topografico
- Relación Dx Clínico - Dx Topografico
- Métodos de Intervención
- Servicios y Especialidades
- Actividades 
- Beneficios
- Instituciones
- Modalidades de Seguro
- Condiciones de Pobreza
- SINA - Reglas
- Semanas Epidemiológicas
- Etnias
- Población Grupo Riesgos
- Tipo Población Grupo Riesgos
- Clínico Específicos
- Casas Farmaceuticas

5.7.4.3 Presione el botón señalado a continuación:

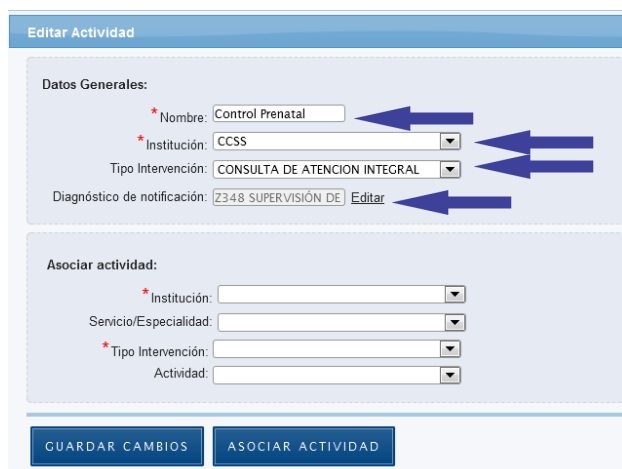
Catálogo de Actividades

Activo	Nombre	Institución	Tipo de Intervención	Diagnóstico	Acciones
S	PROEDUCA	MEP	PROGRAMAS		
S	PREPARACIÓN AL PARTO DIFERENCIADO MENORES DE 15 AÑOS	CCSS	ACTIVIDAD EDUCATIVA: CHARLA		
S	PREPARACION AL PARTO MIXTO	CCSS	ACTIVIDAD EDUCATIVA: CHARLA		
S	Prenatal	CCSS	CONSULTA DE ATENCION INTEGRAL	Z348 - SUPERVISIÓN DE OTROS NORMALES 	
S	PARTICIPACIÓN EN PROGRAMA DE AFECTIVIDAD Y SEXUALIDAD DE CIENCIAS	MEP	PARTICIPACIÓN EN PROGRAMA DE AFECTIVIDAD Y SEXUALIDAD DE CIENCIAS		Editar
S	OBRA DE TEATRO	MEP	ACTIVIDAD EXTRACURRICULAR		

Mostrando 1 - 74 de 74

VER TODOS LOS CATÁLOGOS AGREGAR ACTIVIDAD BUSCAR

5.7.4.4 Se despliega la siguiente ventana, los espacios señalados con asterisco "*" son de registro obligatorio:



Editar Actividad

Datos Generales:

* Nombre: Control Prenatal

* Institución: CCSS

Tipo Intervención: CONSULTA DE ATENCION INTEGRAL

Diagnóstico de notificación: Z348 SUPERVISIÓN DE [Editar](#)

Asociar actividad:

* Institución:

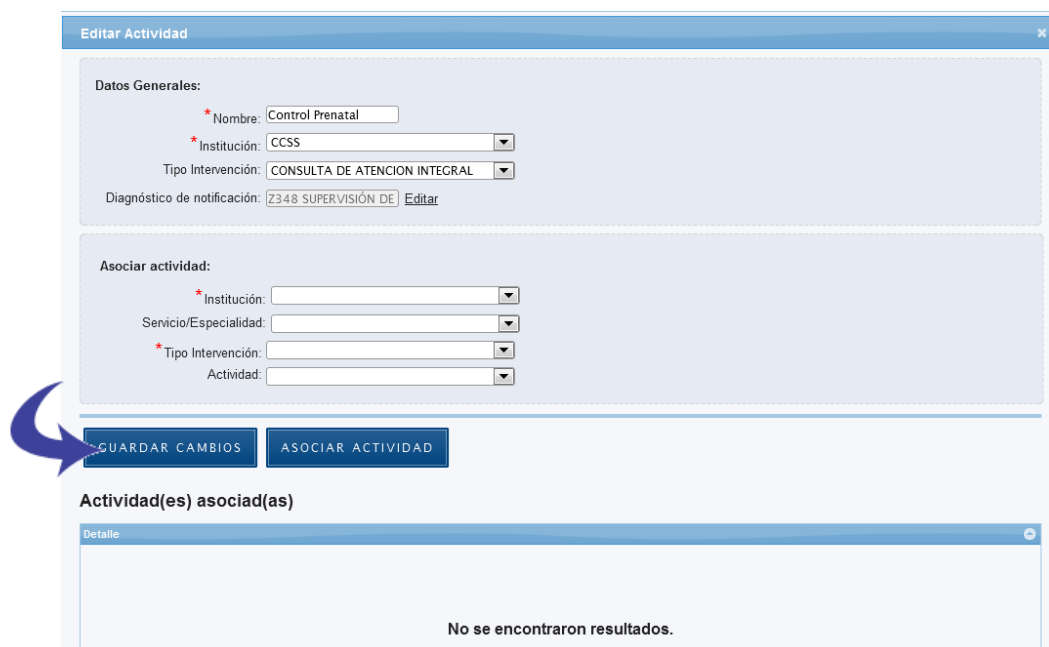
Servicio/Especialidad:

* Tipo Intervención:

Actividad:

GUARDAR CAMBIOS **ASOCIAR ACTIVIDAD**

5.7.4.5 Presione el botón “Guardar Cambios”:



Editar Actividad

Datos Generales:

* Nombre: Control Prenatal

* Institución: CCSS

Tipo Intervención: CONSULTA DE ATENCION INTEGRAL

Diagnóstico de notificación: Z348 SUPERVISIÓN DE [Editar](#)

Asociar actividad:

* Institución:

Servicio/Especialidad:

* Tipo Intervención:

Actividad:

GUARDAR CAMBIOS **ASOCIAR ACTIVIDAD**

Actividad(es) asociad(as)

Detalle

No se encontraron resultados.

5.7.4.6 Se guarda el registro exitosamente.


5.7.5 Buscar Actividad

5.7.5.1 En el Panel de Control seleccione el botón “Catálogos”:



5.7.5.2 Se visualiza la lista de catálogos, elija la opción “Catálogo de Actividades”:

☞ Mantenimiento de Catálogos

- | | | |
|---------------------------------------|--|--------------------------------|
| ☞ Topografías [Categorías] CIE-O-3 | ☞ Reportes de Vacunas | ☞ Modalidades de Seguro |
| ☞ Topografías [Subcategorías] CIE-O-3 | ☞ Funcionarios | ☞ Condiciones de Pobreza |
| ☞ Topografías [Diagnósticos] CIE-O-3 | ☞ Estadio T | ☞ SINA - Reglas |
| ☞ Morfologías [Categorías] | ☞ Estadio N | ☞ Semanas Epidemiológicas |
| ☞ Morfologías [Diagnósticos] | ☞ Estadio M | ☞ Etnias |
| ☞ Bases de Diagnóstico de Casos | ☞ Etapas de Estadios | ☞ Población Grupo Riesgos |
| ☞ Comprobación Histológica | ☞ Reglas Estadios - Diagnosticos | ☞ Tipo Población Grupo Riesgos |
| ☞ Comportamiento de Neoplasia | ☞ Variables para Estadio | ☞ Clínico Especificos |
| ☞ Comprobado por Clínico | ☞ Relación Dx Morfológico - Dx Topografico | ☞ Casas Farmaceuticas |
| ☞ Establecimientos | ☞ Relación Dx Clínico - Dx Topografico | |
| ☞ Tipos de Establecimiento | ☞ Métodos de Intervención | |
| ☞ Tipos de Vacuna | ☞ Servicios y Especialidades | |
| ☞ Tipos de Riesgo | ☞ Actividades  | |
| ☞ Ocupaciones | ☞ Beneficios | |
| ☞ Escolaridad | ☞ Instituciones | |

5.7.5.3 Presione el botón señalado a continuación:

Catálogo de Actividades

Actividades					
Activo	Nombre ↕	Institución	Tipo de Intervención	Diagnóstico	Acciones
S	Z003 - EXAMEN DEL ESTADO DE DESARROLLO ADOLESCENTE	CCSS	CONSULTA DE ATENCION INTEGRAL	Z003 - EXAMEN DEL ESTADO DE DESARROLLO DEL ADOLESCENTE	
S	VALORACION DE RIESGO	CCSS	CONSULTA DE ATENCION INTEGRAL	Z138 - EXAMEN DE PESQUISA ESPECIAL PARA OTRAS ENFERMEDADES Y TRASTORNOS ESPEC	
S	REFERENCIA	CCSS	CONSULTA DE ATENCION INTEGRAL	Z038 - OBSERVACIÓN POR SOSPECHA DE OTRAS ENFERMEDADES Y AFECIONES	
S	PREPARACION AL PARTO MIXTO	CCSS	ACTIVIDAD EDUCATIVA: CHARLA		
S	GRADO ACADEMICO	MEP	MATRICULA		
S	Z350 - SUPERVISION DE EMBARAZO CON HISTORIA DE ESTERILIDAD	CCSS	CONSULTA DE ATENCION INTEGRAL	Z350 - SUPERVISIÓN DE EMBARAZO CON HISTORIA DE ESTERILIDAD	
S	Z356 - SUPERVISION DE PRIMIGESTA MUY JOVEN	CCSS	CONSULTA DE ATENCION INTEGRAL	Z356 - SUPERVISIÓN DE PRIMIGESTÁ MUY JOVEN	
S	ACTIVIDAD EDUCATIVA (ADOLESCENTE)	PANI	ACTIVIDAD EDUCATIVA: CHARLA		

Mostrando 1 - 10 de 73

Página 1 de 8

10

[VER TODOS LOS CATÁLOGOS](#)

AGREGAR ACTIVIDAD

BUSCAR



5.7.5.4 Digite los criterios de búsqueda y seleccione el botón “Buscar”:

✕


Buscar Actividad

Introduzca algún valor para realizar la búsqueda de la actividad:

Nombre:

Institución: ▼

Tipo Intervención: ▼



5.7.5.5 Se muestran las actividades que cumplen los criterios de búsqueda.

Catálogo de Actividades



Actividades					
Activo	Nombre	Institución	Tipo de Intervención	Diagnóstico	Acciones
S	Z350 - SUPERVISION DE EMBARAZO CON HISTORIA DE ESTERILIDAD	CCSS	CONSULTA DE ATENCION INTEGRAL	Z350 - SUPERVISIÓN DE EMBARAZO CON HISTORIA DE ESTERILIDAD	
S	Z351 - SUPERVISION DE EMBARAZO CON HISTORIA DE ABORTO	CCSS	CONSULTA DE ATENCION INTEGRAL	Z351 - SUPERVISIÓN DE EMBARAZO CON HISTORIA DE ABORTO	
S	Z357 - SUPERVISION DE EMBARAZO DE ALTO RIESGO DEBIDO A PROBLEMAS SOCIALES	CCSS	CONSULTA DE ATENCION INTEGRAL	Z357 - SUPERVISIÓN DE EMBARAZO DE ALTO RIESGO DEBIDO A PROBLEMAS SOCIALES	
S	Z359 - SUPERVISION DE EMBARAZO DE ALTO RIESGO, SIN OTRA ESPECIFICACION	CCSS	CONSULTA DE ATENCION INTEGRAL	Z359 - SUPERVISIÓN DE EMBARAZO DE ALTO RIESGO, SIN OTRA ESPECIFICACION	
S	Z333 - ESTADO DE EMBARAZO INCIDENTAL	CCSS	CONSULTA DE ATENCION INTEGRAL	Z33X - ESTADO DE EMBARAZO, INCIDENTAL	
S	Z340 - SUPERVISION DE PRIMER EMBARAZO NORMAL	CCSS	CONSULTA DE ATENCION INTEGRAL	Z340 - SUPERVISIÓN DE PRIMER EMBARAZO NORMAL	
S	Z348 - SUPERVISION DE OTROS EMBARAZOS NORMALES	CCSS	CONSULTA DE ATENCION INTEGRAL	Z348 - SUPERVISIÓN DE OTROS EMBARAZOS NORMALES	
S	Z349 - SUPERVISION DE EMBARAZO NORMAL NO ESPECIFICADO	CCSS	CONSULTA DE ATENCION INTEGRAL	Z349 - SUPERVISIÓN DE EMBARAZO NORMAL NO	

Página 1 de 2 10 Mostrando 1 - 10 de 14

VER TODOS LOS CATÁLOGOS AGREGAR ACTIVIDAD BUSCAR

5.7.5.6 Otra opción es filtrar las actividades por Tipo de Intervención según Institución:

Catálogo de Actividades

CCSS					
ACTIVIDAD EDUCATIVA: C					
Actividades					
Activo	Nombre	Institución	Tipo de Intervención	Diagnóstico	Acciones
S	PREPARACION AL PARTO MKTO	CCSS	ACTIVIDAD EDUCATIVA: CHARLA		
S	PREPARACIÓN AL PARTO DIFERENCIADO MENORES DE 15 AÑOS	CCSS	ACTIVIDAD EDUCATIVA: CHARLA		

5.7.5.7 Se muestran solo las actividades según los filtros seleccionados:

Actividades					
Activo	Nombre	Institución	Tipo de Intervención	Diagnóstico	Acciones
S	PREPARACION AL PARTO MKTO	CCSS	ACTIVIDAD EDUCATIVA: CHARLA		
S	PREPARACIÓN AL PARTO DIFERENCIADO MENORES DE 15 AÑOS	CCSS	ACTIVIDAD EDUCATIVA: CHARLA		

Página 1 de 1 10 Mostrando 1 - 2 de 2


5.7.6 Eliminar Actividad

5.7.6.1 En el Panel de Control seleccione el botón “Catálogos”:



5.7.6.2 Se visualiza la lista de catálogos, elija la opción “Catálogo de Actividades”:

☞ Mantenimiento de Catálogos

- | | | |
|---------------------------------------|--|--------------------------------|
| ☞ Topografías [Categorías] CIE-O-3 | ☞ Reportes de Vacunas | ☞ Modalidades de Seguro |
| ☞ Topografías [Subcategorías] CIE-O-3 | ☞ Funcionarios | ☞ Condiciones de Pobreza |
| ☞ Topografías [Diagnósticos] CIE-O-3 | ☞ Estadío T | ☞ SINA - Reglas |
| ☞ Morfologías [Categorías] | ☞ Estadío N | ☞ Semanas Epidemiológicas |
| ☞ Morfologías [Diagnósticos] | ☞ Estadío M | ☞ Etnias |
| ☞ Bases de Diagnóstico de Casos | ☞ Etapas de Estadíos | ☞ Población Grupo Riesgos |
| ☞ Comprobación Histológica | ☞ Reglas Estadíos - Diagnosticos | ☞ Tipo Población Grupo Riesgos |
| ☞ Comportamiento de Neoplasia | ☞ Variables para Estadío | ☞ Clínico Especificos |
| ☞ Comprobado por Clínico | ☞ Relación Dx Morfológico - Dx Topografico | ☞ Casas Farmaceuticas |
| ☞ Establecimientos | ☞ Relación Dx Clínico - Dx Topografico | |
| ☞ Tipos de Establecimiento | ☞ Métodos de Intervención | |
| ☞ Tipos de Vacuna | ☞ Servicios y Especialidades | |
| ☞ Tipos de Riesgo | ☞ Actividades  | |
| ☞ Ocupaciones | ☞ Beneficios | |
| ☞ Escolaridad | ☞ Instituciones | |

5.7.6.3 Presione el botón señalado a continuación:

Catálogo de Actividades

Actividades					
Activo	Nombre	Institución	Tipo de Intervención	Diagnóstico	Acciones
S	PROEDUCA	MEP	PARTICIPACION EN PROGRAMAS		
S	PREPARACIÓN AL PARTO DIFERENCIADO MENORES DE 15 AÑOS	CCSS	ACTIVIDAD EDUCATIVA: CHARLA		
S	PREPARACION AL PARTO MIXTO	CCSS	ACTIVIDAD EDUCATIVA: CHARLA		
S	Prenatal	CCSS	CONSULTA DE ATENCION INTEGRAL	Z348 - SUPERVISIÓN DE OTROS EMBARAZOS NORMALES	
S	PARTICIPACIÓN EN PROGRAMA DE AFECTIVIDAD Y SEXUALIDAD DE CIENCIAS	MEP	PARTICIPACIÓN EN PROGRAMA DE AFECTIVIDAD Y SEXUALIDAD DE CIENCIAS		<div>Borrar</div>
S	OBRA DE TEATRO	MEP	ACTIVIDAD EXTRACURRICULAR		

< >

Página 1 de 1

100

Mostrando 1 - 74 de 74

VER TODOS LOS CATÁLOGOS

AGREGAR ACTIVIDAD

BUSCAR

5.7.6.4 Seleccione el botón “Eliminar”:

Eliminar actividad

¿Desea eliminar este Establecimiento del MEP?

Nombre: Prenatal

Tipo Intervención: CONSULTA DE ATENCION

INTEGRAL

Institución: #INSTITUCION#

ELIMINAR

5.7.6.5 Se borra el registro correctamente.

5.8 Catálogo de Beneficios

Se muestra la pantalla con el Catálogo de Beneficios y las opciones agregar, editar y borrar Beneficio:

Catálogo de Área[Ver todos los catálogos](#)[Agregar área](#)

Áreas					
Activo	Región	Área	Nombre abreviado	Código	Acciones
S	Pacífico Central	Aguirre	ARSAGR	4	 
S	Pacífico Central	Barranca	ARSBRC	7	 
S	Pacífico Central	Esparza	ARSEPZ	8	 
S	Pacífico Central	Montes De Oro	ARSMON	3	 
S	Pacífico Central	Orotina-San Mateo-Garabito	ARSOTN	2	 
S	Pacífico Central	Parrita	ARSPRT	5	 
S	Pacífico Central	Peninsular	ARSPSL	6	 
S	Pacífico Central	Puntarenas - Chacarita	ARSPRN	1	 
S	Chorotega	Abangares	ARSABG	12	 
S	Chorotega	Bagaces	ARSBGC	9	 

 
Página 1 de 9
 
10
Mostrando 1 - 10 de 81


5.8.1 Agregar Beneficio

5.8.1.1 En el Panel de Control seleccione el botón “Catálogos”:











5.8.1.2 Se visualiza la lista de catálogos, elija la opción “Catálogo de Beneficios”:






🔗 Mantenimiento de Catálogos

- 🔗 Topografías [Categorías] CIE-O-3
- 🔗 Topografías [Subcategorías] CIE-O-3
- 🔗 Topografías [Diagnósticos] CIE-O-3
- 🔗 Morfologías [Categorías]
- 🔗 Morfologías [Diagnósticos]
- 🔗 Bases de Diagnóstico de Casos
- 🔗 Comprobación Histológica
- 🔗 Comportamiento de Neoplasia
- 🔗 Comprobado por Clínico
- 🔗 Establecimientos
- 🔗 Tipos de Establecimiento
- 🔗 Tipos de Vacuna
- 🔗 Tipos de Riesgo
- 🔗 Ocupaciones
- 🔗 Escolaridad
- 🔗 Reportes de Vacunas
- 🔗 Funcionarios
- 🔗 Estadio T
- 🔗 Estadio N
- 🔗 Estadio M
- 🔗 Etapas de Estadios
- 🔗 Reglas Estadios - Diagnosticos
- 🔗 Variables para Estadio
- 🔗 Relación Dx Morfológico - Dx Topografico
- 🔗 Relación Dx Clínico - Dx Topografico
- 🔗 Métodos de Intervención
- 🔗 Servicios y Especialidades
- 🔗 Actividades
- 🔗 Beneficios 
- 🔗 Instituciones
- 🔗 Modalidades de Seguro
- 🔗 Condiciones de Pobreza
- 🔗 SINA - Reglas
- 🔗 Semanas Epidemiológicas
- 🔗 Etnias
- 🔗 Población Grupo Riesgos
- 🔗 Tipo Población Grupo Riesgos
- 🔗 Clínico Específicos
- 🔗 Casas Farmaceuticas

5.8.1.3 Se muestra en pantalla el Catálogo de Beneficios, Seleccione el botón “Agregar Beneficio”:

Catálogo de Beneficios

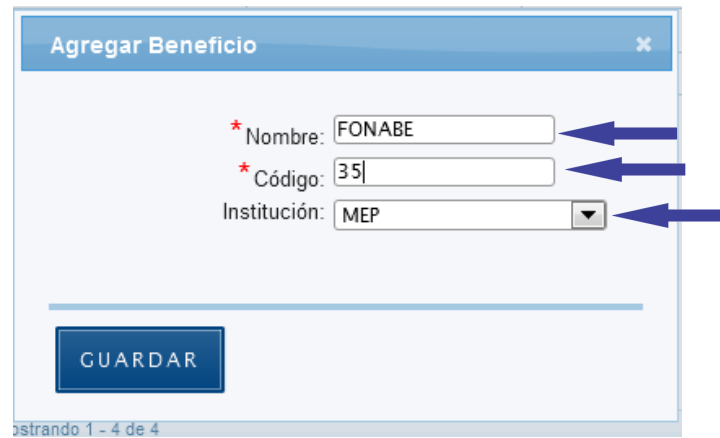
Beneficios				
Activo	Nombre	Código	Institución	Acciones
S	Beca de Avancemos	1	IMAS	 
S	Comidas servidas	1	CEN-CINAI	 
S	Distribución alimentos paquete	1	CEN-CINAI	 
S	Distribución de leche	1	CEN-CINAI	 



 Página 1 de 1
 

 10
 
 Mostrando 1 - 4 de 4

VER TODOS LOS CATÁLOGOS

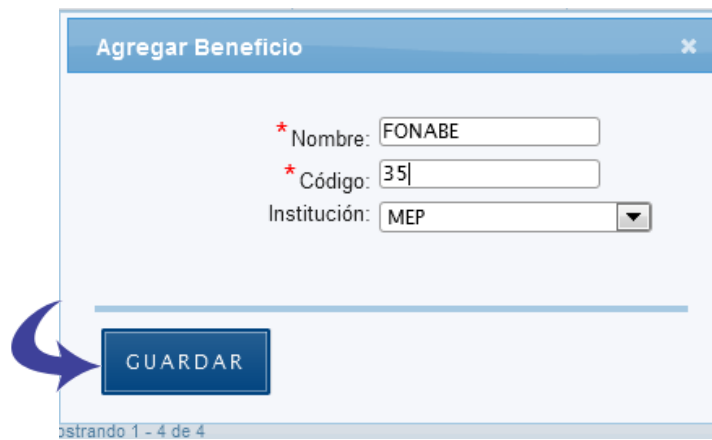
AGREGAR BENEFICIO 

5.8.1.4 Se despliega la siguiente ventana, los espacios señalados con asterisco “*” son de registro obligatorio:



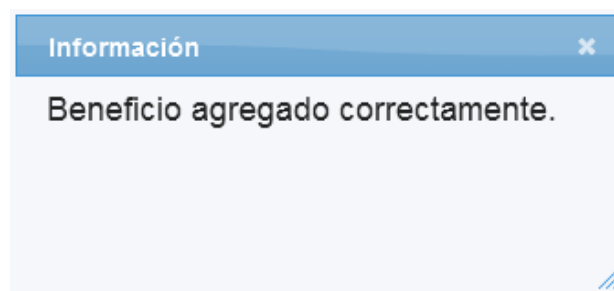
The screenshot shows a web form titled "Agregar Beneficio" with a close button (X) in the top right corner. The form contains three required fields, each marked with a red asterisk: "Nombre:" with the value "FONABE", "Código:" with the value "35", and "Institución:" with a dropdown menu showing "MEP". Three blue arrows point to the input boxes for "Nombre", "Código", and "Institución". Below the fields is a blue button labeled "GUARDAR". At the bottom left, there is a status indicator that says "Mostrando 1 - 4 de 4".

5.8.1.5 Presione el botón “Guardar”:



This screenshot is identical to the previous one, showing the "Agregar Beneficio" form with the fields "Nombre: FONABE", "Código: 35", and "Institución: MEP". A blue arrow now points to the "GUARDAR" button. The status indicator at the bottom left still says "Mostrando 1 - 4 de 4".

5.8.1.6 Se agrega el registro exitosamente:



The screenshot shows a small dialog box titled "Información" with a close button (X) in the top right corner. The message inside the dialog box reads "Beneficio agregado correctamente." in a bold font. There is a small icon in the bottom right corner of the dialog box.


5.8.2 Editar Beneficio

5.8.2.1 En el Panel de Control seleccione el botón “Catálogos”:













5.8.2.2 Se visualiza la lista de catálogos, elija la opción “Catálogo de Beneficios”:


☞ Mantenimiento de Catálogos

- | | | |
|---------------------------------------|---|--------------------------------|
| ☞ Topografías [Categorías] CIE-O-3 | ☞ Reportes de Vacunas | ☞ Modalidades de Seguro |
| ☞ Topografías [Subcategorías] CIE-O-3 | ☞ Funcionarios | ☞ Condiciones de Pobreza |
| ☞ Topografías [Diagnósticos] CIE-O-3 | ☞ Estadío T | ☞ SINA - Reglas |
| ☞ Morfologías [Categorías] | ☞ Estadío N | ☞ Semanas Epidemiológicas |
| ☞ Morfologías [Diagnósticos] | ☞ Estadío M | ☞ Etnias |
| ☞ Bases de Diagnóstico de Casos | ☞ Etapas de Estadíos | ☞ Población Grupo Riesgos |
| ☞ Comprobación Histológica | ☞ Reglas Estadíos - Diagnosticos | ☞ Tipo Población Grupo Riesgos |
| ☞ Comportamiento de Neoplasia | ☞ Variables para Estadío | ☞ Clínico Especificos |
| ☞ Comprobado por Clínico | ☞ Relación Dx Morfológico - Dx Topografico | ☞ Casas Farmaceuticas |
| ☞ Establecimientos | ☞ Relación Dx Clínico - Dx Topografico | |
| ☞ Tipos de Establecimiento | ☞ Métodos de Intervención | |
| ☞ Tipos de Vacuna | ☞ Servicios y Especialidades | |
| ☞ Tipos de Riesgo | ☞ Actividades | |
| ☞ Ocupaciones | ☞ Beneficios  | |
| ☞ Escolaridad | ☞ Instituciones | |

5.8.2.3 Presione el botón señalado a continuación:

Catálogo de Beneficios

Beneficios				
Activo	Nombre	Código	Institución	Acciones
S	Beca de Avancemos	1	IMAS	 
S	Comidas servidas	1	CEN-CINAI	 
S	Distribución alimentos paquete	1	CEN-CINAI	 
S	Distribución de leche	1	CEN-CINAI	 
S	FONABE	35	MEP	 



[Editar](#)

Mostrando 1 - 5 de 5

[VER TODOS LOS CATÁLOGOS](#)
[AGREGAR BENEFICIO](#)

5.8.2.4 Se despliega la siguiente ventana, los espacios señalados con asterisco “*” son de registro obligatorio:

Editar Beneficio

* Nombre: FONABE

* Código: 35

Institución: MEP

GUARDAR



5.8.2.5 Presione el botón “Guardar”:


Editar Beneficio

* Nombre: FONABE

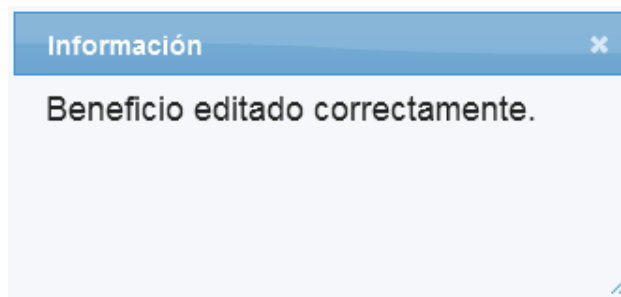
* Código: 35

Institución: MEP

GUARDAR



5.8.2.6 Se guarda el registro exitosamente:



5.8.3 Eliminar Beneficio

5.8.3.1 En el Panel de Control seleccione el botón “Catálogos”:










5.8.3.2 Se visualiza la lista de catálogos, elija la opción “Catálogo de Beneficios”:



5.8.3.3 Presione el botón señalado a continuación:

Catálogo de Beneficios

Beneficios				
Activo	Nombre	Código	Institución	Acciones
S	Beca de Avancemos	1	IMAS	
S	Comidas servidas	1	CEN-CINAI	
S	Distribución alimentos paquete	1	CEN-CINAI	
S	Distribución de leche	1	CEN-CINAI	
S	FONABE	35	MEP	 

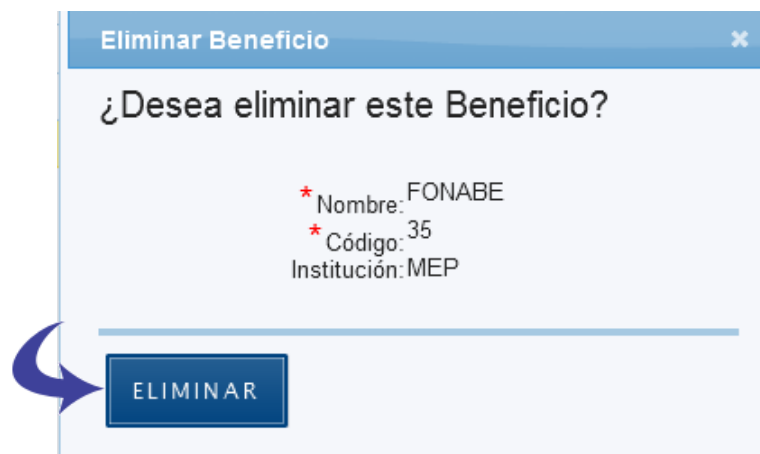


Mostrando 1 - 5 de 5

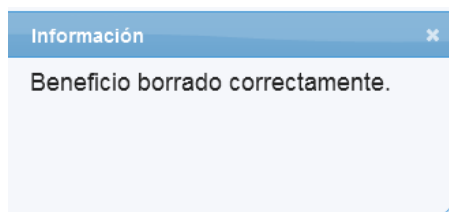
VER TODOS LOS CATÁLOGOS

AGREGAR BENEFICIO

5.8.3.4 Seleccione el botón “Eliminar”:



5.8.3.5 Se borra el registro correctamente.



5.9 Catálogo de Instituciones

Se muestra la pantalla con el Catálogo de Instituciones y las opciones agregar, editar y borrar Institución:

Catálogo de Instituciones

Instituciones		
Activo	Nombre	Acciones
S	CCSS	 
S	CEN-CINAI	 
S	IMAS	 
S	MEP	 
S	MINISTERIO DE SEGURIDAD	 
N	MS	 
S	PANI	 



Página 1 de 1


10
Mostrando 1 - 7 de 7

[VER TODOS LOS CATÁLOGOS](#)
[AGREGAR INSTITUCIÓN](#)

5.9.1 Agregar Institución

5.9.1.1 En el Panel de Control seleccione el botón “Catálogos”:



5.9.1.2 Se visualiza la lista de catálogos, elija la opción “Catálogo de Instituciones”:

⚙ Mantenimiento de Catálogos

- ⚙ Topografías [Categorías] CIE-O-3
- ⚙ Topografías [Subcategorías] CIE-O-3
- ⚙ Topografías [Diagnósticos] CIE-O-3
- ⚙ Morfologías [Categorías]
- ⚙ Morfologías [Diagnósticos]
- ⚙ Bases de Diagnóstico de Casos
- ⚙ Comprobación Histológica
- ⚙ Comportamiento de Neoplasia
- ⚙ Comprobado por Clínico
- ⚙ Establecimientos
- ⚙ Tipos de Establecimiento
- ⚙ Tipos de Vacuna
- ⚙ Tipos de Riesgo
- ⚙ Ocupaciones
- ⚙ Escolaridad
- ⚙ Reportes de Vacunas
- ⚙ Funcionarios
- ⚙ Estadio T
- ⚙ Estadio N
- ⚙ Estadio M
- ⚙ Etapas de Estadíos
- ⚙ Reglas Estadíos - Diagnosticos
- ⚙ Variables para Estadio
- ⚙ Relación Dx Morfológico - Dx Topografico
- ⚙ Relación Dx Clínico - Dx Topografico
- ⚙ Métodos de Intervención
- ⚙ Servicios y Especialidades
- ⚙ Actividades
- ⚙ Beneficios
- ⚙ Instituciones
- ⚙ Modalidades de Seguro
- ⚙ Condiciones de Pobreza
- ⚙ SINA - Reglas
- ⚙ Semanas Epidemiológicas
- ⚙ Etnias
- ⚙ Población Grupo Riesgos
- ⚙ Tipo Población Grupo Riesgos
- ⚙ Clínico Específicos
- ⚙ Casas Farmaceuticas

5.9.1.3 Se muestra en pantalla el Catálogo de Instituciones, Seleccione el botón “Agregar Institución”:

Catálogo de Instituciones

Instituciones		
Activo	Nombre	Acciones
S	CCSS	 
S	CEN-CINAI	 
S	IMAS	 
S	MEP	 
S	MINISTERIO DE SEGURIDAD	 
N	MS	 
S	PANI	 



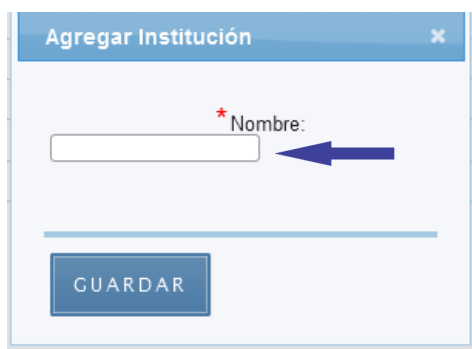
Página 1 de 1


10
Mostrando 1 - 7 de 7

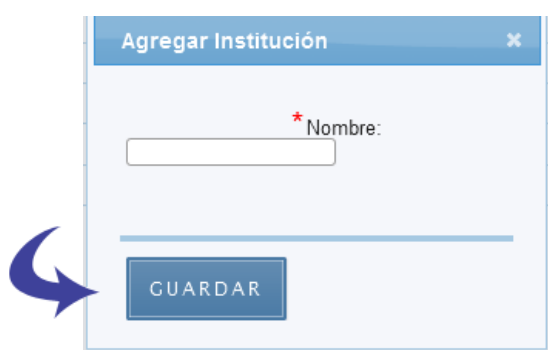
VER TODOS LOS CATÁLOGOS

AGREGAR INSTITUCIÓN

5.9.1.4 Se despliega la siguiente ventana, los espacios señalados con asterisco “*” son de registro obligatorio:



5.9.1.5 Presione el botón “Guardar”:



5.9.1.6 Se agrega el registro exitosamente:

5.9.2 Editar Institución

5.9.2.1 En el Panel de Control seleccione el botón “Catálogos”:



5.9.2.2 Se visualiza la lista de catálogos, elija la opción “Catálogo de Instituciones”:

⚙ Mantenimiento de Catálogos

- Topografías [Categorías] CIE-O-3
- Topografías [Subcategorías] CIE-O-3
- Topografías [Diagnósticos] CIE-O-3
- Morfologías [Categorías]
- Morfologías [Diagnósticos]
- Bases de Diagnóstico de Casos
- Comprobación Histológica
- Comportamiento de Neoplasia
- Comprobado por Clínico
- Establecimientos
- Tipos de Establecimiento
- Tipos de Vacuna
- Tipos de Riesgo
- Ocupaciones
- Escolaridad
- Reportes de Vacunas
- Funcionarios
- Estadio T
- Estadio N
- Estadio M
- Etapas de Estadíos
- Reglas Estadíos - Diagnosticos
- Variables para Estadio
- Relación Dx Morfológico - Dx Topografico
- Relación Dx Clínico - Dx Topografico
- Métodos de Intervención
- Servicios y Especialidades
- Actividades
- Beneficios
- Instituciones
- Modalidades de Seguro
- Condiciones de Pobreza
- SINA - Reglas
- Semanas Epidemiológicas
- Etnias
- Población Grupo Riesgos
- Tipo Población Grupo Riesgos
- Clínico Especificos
- Casas Farmaceuticas



5.9.2.3 Presione el botón señalado a continuación:

Catálogo de Instituciones

Instituciones		
Activo	Nombre	Acciones
S	CCSS	
S	CEN-CINAI	
S	IMAS	
S	MEP	
S	MINISTERIO DE SEGURIDAD	
N	MS	 
S	PANI	



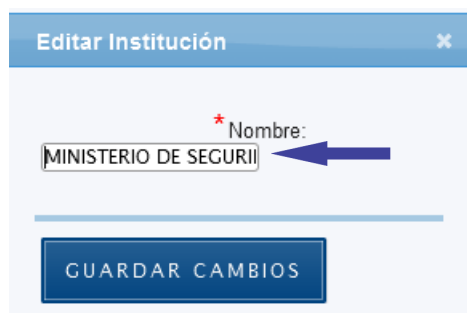
Editar

1 de 1 | Página 1 de 1 | 10 | Mostrando 1 - 7 de 7

VER TODOS LOS CATÁLOGOS

AGREGAR INSTITUCIÓN

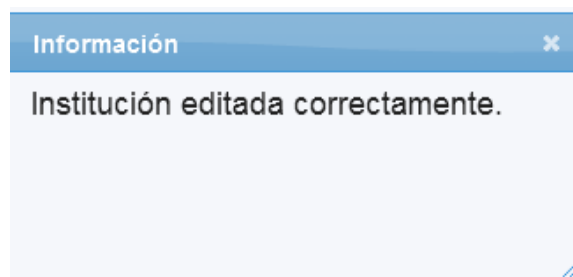
5.9.2.4 Se despliega la siguiente ventana, los espacios señalados con asterisco "*" son de registro obligatorio:



5.9.2.5 Presione el botón “Guardar Cambios”:



5.9.2.6 Se guarda el registro exitosamente:











































5.9.3 Eliminar Institución

5.9.3.1 En el Panel de Control seleccione el botón “Catálogos”:



5.9.3.2 Se visualiza la lista de catálogos, elija la opción “Catálogo de Instituciones”:

Mantenimiento de Catálogos

- | | | |
|---|--|--|
|  Topografías [Categorías] CIE-O-3 |  Reportes de Vacunas |  Modalidades de Seguro |
|  Topografías [Subcategorías] CIE-O-3 |  Funcionarios |  Condiciones de Pobreza |
|  Topografías [Diagnósticos] CIE-O-3 |  Estadio T |  SINA - Reglas |
|  Morfologías [Categorías] |  Estadio N |  Semanas Epidemiológicas |
|  Morfologías [Diagnósticos] |  Estadio M |  Etnias |
|  Bases de Diagnóstico de Casos |  Etapas de Estadios |  Población Grupo Riesgos |
|  Comprobación Histológica |  Reglas Estadios - Diagnosticos |  Tipo Población Grupo Riesgos |
|  Comportamiento de Neoplasia |  Variables para Estadio |  Clínico Especificos |
|  Comprobado por Clínico |  Relación Dx Morfológico - Dx Topografico |  Casas Farmaceuticas |
|  Establecimientos |  Relación Dx Clínico - Dx Topografico | |
|  Tipos de Establecimiento |  Métodos de Intervención | |
|  Tipos de Vacuna |  Servicios y Especialidades | |
|  Tipos de Riesgo |  Actividades | |
|  Ocupaciones |  Beneficios | |
|  Escolaridad |  Instituciones  | |

5.9.3.3 Presione el botón señalado a continuación:

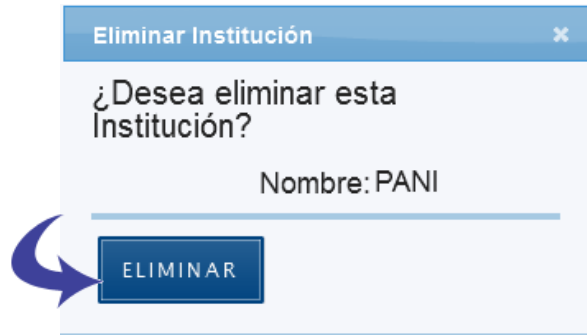
Catálogo de Instituciones

Instituciones		
Activo	Nombre	Acciones
S	CCSS	 
S	CEN-CINAI	 
S	IMAS	 
S	MEP	 
S	MINISTERIO DE SEGURIDAD	  
N	MS	 
S	PANI	  

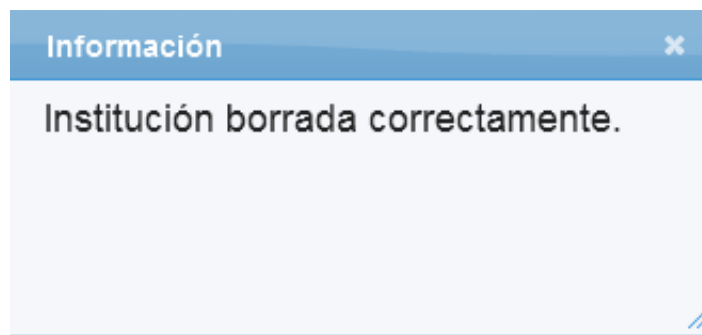
 
 Página 1 de 1
  
 10
 
 Mostrando 1 - 7 de 7

[VER TODOS LOS CATÁLOGOS](#)
[AGREGAR INSTITUCIÓN](#)

5.9.3.4 Seleccione el botón “Eliminar”:



5.9.3.5 Se borra el registro correctamente.



5.10 Catálogo de Modalidades de Seguro

Se muestra la pantalla con el Catálogo de Modalidades de Seguro y las opciones agregar, editar y borrar Modalidad de Seguro:

Modalidades de Seguro			
Activo	Nombre	Descripción	Acciones
S	0	NO ASEGURADO	 
S	111	ASEGURADO DIRECTO ASALARIADO	 
S	122	CONYUGUE DE ASALARIADO	 
S	123	COMPAÑERA/COMPAÑERO DE ASALARIADO	 
S	124	HUO(S)/HUA(S) DE ASALARIADO	 
S	125	MADRE DE ASALARIADO	 
S	126	PADRE DE ASALARIADO	 
S	127	HERMANO(S)/HERMANA(S) DE ASALARIADO	 
S	128	OTROS MENORES MEDIANTE ESTUDIO DE ASALARIADO	 
S	129	CONYUGUE / COMPAÑERA (O) SEPARADOS CON PENSION ALIMENTICIA	 

<< < > >>
 Página 1 de 7
10
Mostrando 1 - 10 de 68

VER TODOS LOS CATÁLOGOS

AGREGAR MODALIDAD DE SEGURO


5.10.1 Agregar Modalidad de Seguro

5.10.1.1 En el Panel de Control seleccione el botón “Catálogos”:



5.10.1.2 Se visualiza la lista de catálogos, elija la opción “Catálogo de Modalidades de Seguro”:

⚙ Mantenimiento de Catálogos

- | | | |
|---------------------------------------|--|---|
| ➤ Topografías [Categorías] CIE-O-3 | ➤ Reportes de Vacunas | ➤ Modalidades de Seguro  |
| ➤ Topografías [Subcategorías] CIE-O-3 | ➤ Funcionarios | ➤ Condiciones de Pobreza |
| ➤ Topografías [Diagnósticos] CIE-O-3 | ➤ Estadio T | ➤ SINA - Reglas |
| ➤ Morfologías [Categorías] | ➤ Estadio N | ➤ Semanas Epidemiológicas |
| ➤ Morfologías [Diagnósticos] | ➤ Estadio M | ➤ Etnias |
| ➤ Bases de Diagnóstico de Casos | ➤ Etapas de Estadios | ➤ Población Grupo Riesgos |
| ➤ Comprobación Histológica | ➤ Reglas Estadios - Diagnosticos | ➤ Tipo Población Grupo Riesgos |
| ➤ Comportamiento de Neoplasia | ➤ Variables para Estadio | ➤ Clínico Específicos |
| ➤ Comprobado por Clínico | ➤ Relación Dx Morfológico - Dx Topografico | ➤ Casas Farmaceuticas |
| ➤ Establecimientos | ➤ Relación Dx Clínico - Dx Topografico | |
| ➤ Tipos de Establecimiento | ➤ Métodos de Intervención | |
| ➤ Tipos de Vacuna | ➤ Servicios y Especialidades | |
| ➤ Tipos de Riesgo | ➤ Actividades | |
| ➤ Ocupaciones | ➤ Beneficios | |
| ➤ Escolaridad | ➤ Instituciones | |

5.10.1.3 Se muestra en pantalla el Catálogo de Modalidades de Seguro, Seleccione el botón “Agregar Modalidad de Seguro”:

Catálogo de Modalidades de Seguro

Modalidades de Seguro			
Activo	Nombre	Descripción	Acciones
S	0	NO ASEGURADO	 
S	111	ASEGURADO DIRECTO ASALARIADO	 
S	122	CONYUGUE DE ASALARIADO	 
S	123	COMPAÑERA/COMPAÑERO DE ASALARIADO	 
S	124	HUO(S)/HUA(S) DE ASALARIADO	 
S	125	MADRE DE ASALARIADO	 
S	126	PADRE DE ASALARIADO	 
S	127	HERMANO(S)/HERMANA(S) DE ASALARIADO	 
S	128	OTROS MENORES MEDIANTE ESTUDIO DE ASALARIADO	 
S	129	CONYUGUE / COMPAÑERA (O) SEPARADOS CON PENSION ALIMENTICIA	 



Página 1 de 7


10
Mostrando 1 - 10 de 68

VER TODOS LOS CATÁLOGOS

AGREGAR MODALIDAD DE SEGURO

5.10.1.4 Se despliega la siguiente ventana, los espacios señalados con asterisco “*” son de registro obligatorio:

Agregar Modalidad de Seguro

*

Código:

111

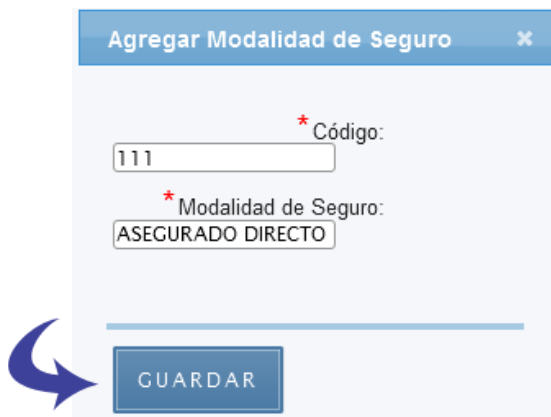
*

Modalidad de Seguro:

ASEGURADO DIRECTO

GUARDAR

5.10.1.5 Presione el botón “Guardar”:



Agregar Modalidad de Seguro

* Código:
111

* Modalidad de Seguro:
ASEGURADO DIRECTO

GUARDAR

5.10.1.6 Se agrega el registro exitosamente:

5.10.2 Editar Modalidad de Seguro

5.10.2.1 En el Panel de Control seleccione el botón “Catálogos”:



5.10.2.2 Se visualiza la lista de catálogos, elija la opción “Catálogo de Modalidades de Seguro”:

🔗 Mantenimiento de Catálogos

- 🔗 Topografías [Categorías] CIE-O-3
- 🔗 Topografías [Subcategorías] CIE-O-3
- 🔗 Topografías [Diagnósticos] CIE-O-3
- 🔗 Morfologías [Categorías]
- 🔗 Morfologías [Diagnósticos]
- 🔗 Bases de Diagnóstico de Casos
- 🔗 Comprobación Histológica
- 🔗 Comportamiento de Neoplasia
- 🔗 Comprobado por Clínico
- 🔗 Establecimientos
- 🔗 Tipos de Establecimiento
- 🔗 Tipos de Vacuna
- 🔗 Tipos de Riesgo
- 🔗 Ocupaciones
- 🔗 Escolaridad
- 🔗 Reportes de Vacunas
- 🔗 Funcionarios
- 🔗 Estadio T
- 🔗 Estadio N
- 🔗 Estadio M
- 🔗 Etapas de Estadíos
- 🔗 Reglas Estadíos - Diagnosticos
- 🔗 Variables para Estadio
- 🔗 Relación Dx Morfológico - Dx Topografico
- 🔗 Relación Dx Clínico - Dx Topografico
- 🔗 Métodos de Intervención
- 🔗 Servicios y Especialidades
- 🔗 Actividades
- 🔗 Beneficios
- 🔗 Instituciones
- 🔗 Modalidades de Seguro
- 🔗 Condiciones de Pobreza
- 🔗 SINA - Reglas
- 🔗 Semanas Epidemiológicas
- 🔗 Etnias
- 🔗 Población Grupo Riesgos
- 🔗 Tipo Población Grupo Riesgos
- 🔗 Clínico Específicos
- 🔗 Casas Farmaceuticas

5.10.2.3 Presione el botón señalado a continuación:

Catálogo de Modalidades de Seguro

Modalidades de Seguro			
Activo	Nombre	Descripción	Acciones
S	0	NO ASEGURADO	
S	111	ASEGURADO DIRECTO ASALARIADO	 
S	122	CONYUGUE DE ASALARIADO	
S	123	COMPAÑERA/COMPAÑERO DE ASALARIADO	 
S	124	HUO(S)/HUA(S) DE ASALARIADO	
S	125	MADRE DE ASALARIADO	
S	126	PADRE DE ASALARIADO	
S	127	HERMANO(S)/HERMANA(S) DE ASALARIADO	
S	128	OTROS MENORES MEDIANTE ESTUDIO DE ASALARIADO	
S	129	CONYUGUE / COMPAÑERA (O) SEPARADOS CON PENSION ALIMENTICIA	

VER TODOS LOS CATÁLOGOS

AGREGAR MODALIDAD DE SEGURO

5.10.2.4 Se despliega la siguiente ventana, los espacios señalados con asterisco “*” son de registro obligatorio:

5.10.2.5 Presione el botón “Guardar”:

5.10.2.6 Se guarda el registro exitosamente:

5.10.3 Eliminar Modalidad de Seguro

5.10.3.1 En el Panel de Control seleccione el botón “Catálogos”:



5.10.3.2 Se visualiza la lista de catálogos, elija la opción “Catálogo de Modalidades de Seguro”:

Mantenimiento de Catálogos

- Topografías [Categorías] CIE-O-3
- Topografías [Subcategorías] CIE-O-3
- Topografías [Diagnósticos] CIE-O-3
- Morfologías [Categorías]
- Morfologías [Diagnósticos]
- Bases de Diagnóstico de Casos
- Comprobación Histológica
- Comportamiento de Neoplasia
- Comprobado por Clínico
- Establecimientos
- Tipos de Establecimiento
- Tipos de Vacuna
- Tipos de Riesgo
- Ocupaciones
- Escolaridad
- Reportes de Vacunas
- Funcionarios
- Estadio T
- Estadio N
- Estadio M
- Etapas de Estadios
- Reglas Estadios - Diagnosticos
- Variables para Estadio
- Relación Dx Morfológico - Dx Topográfico
- Relación Dx Clínico - Dx Topográfico
- Métodos de Intervención
- Servicios y Especialidades
- Actividades
- Beneficios
- Instituciones
- Modalidades de Seguro**
- Condiciones de Pobreza
- SINA - Reglas
- Semanas Epidemiológicas
- Etnias
- Población Grupo Riesgos
- Tipo Población Grupo Riesgos
- Clínico Específicos
- Casas Farmaceuticas

5.10.3.3 Presione el botón señalado a continuación:

Catálogo de Modalidades de Seguro

Modalidades de Seguro			
Activo	Nombre	Descripción	Acciones
S	0	NO ASEGURADO	
S	111	ASEGURADO DIRECTO ASALARIADO	
S	122	CONYUGUE DE ASALARIADO	
S	123	COMPAÑERA/COMPAÑERO DE ASALARIADO	
S	124	HUO(S)/HUA(S) DE ASALARIADO	
S	125	MADRE DE ASALARIADO	
S	126	PADRE DE ASALARIADO	
S	127	HERMANO(S)/HERMANA(S) DE ASALARIADO	
S	128	OTROS MENORES MEDIANTE ESTUDIO DE ASALARIADO	
S	129	CONYUGUE / COMPAÑERA (O) SEPARADOS CON PENSION ALIMENTICIA	

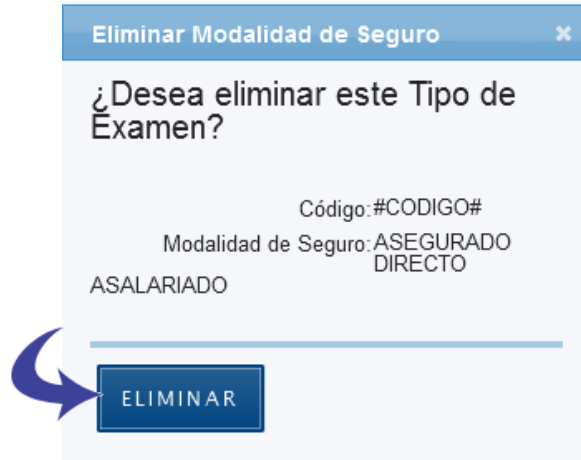
Página 1 de 7

10
Mostrando 1 - 10 de 68

VER TODOS LOS CATÁLOGOS

AGREGAR MODALIDAD DE SEGURO

5.10.3.4 Seleccione el botón “Eliminar”:



5.10.3.5 Se borra el registro correctamente.

5.11 Catálogo de Condiciones de Pobreza

Se muestra la pantalla con el Catálogo de Condiciones de Pobreza y las opciones agregar, editar y borrar Condición de Pobreza:

Catálogo de Condiciones de Pobreza

Activo	Nombre	Código	Institución	Acciones
S	GRUPO I	111	IMAS	 
S	GRUPO II	222	IMAS	 
S	GRUPO III	333	IMAS	 
S	GRUPO IV	444	IMAS	 

Mostrando 1 - 4 de 4

[VER TODOS LOS CATÁLOGOS](#)
[AGREGAR CONDICIÓN DE POBREZA](#)


5.11.1 Agregar Condición de Pobreza

5.11.1.1 En el Panel de Control seleccione el botón “Catálogos”:











5.11.1.2 Se visualiza la lista de catálogos, elija la opción “Catálogo de Condiciones de Pobreza”:






⚙️ Mantenimiento de Catálogos

- | | | |
|---------------------------------------|--|--|
| ❖ Topografías [Categorías] CIE-O-3 | ❖ Reportes de Vacunas | ❖ Modalidades de Seguro |
| ❖ Topografías [Subcategorías] CIE-O-3 | ❖ Funcionarios | ❖ Condiciones de Pobreza  |
| ❖ Topografías [Diagnósticos] CIE-O-3 | ❖ Estadio T | ❖ SINA - Reglas |
| ❖ Morfologías [Categorías] | ❖ Estadio N | ❖ Semanas Epidemiológicas |
| ❖ Morfologías [Diagnósticos] | ❖ Estadio M | ❖ Etnias |
| ❖ Bases de Diagnóstico de Casos | ❖ Etapas de Estadios | ❖ Población Grupo Riesgos |
| ❖ Comprobación Histológica | ❖ Reglas Estadios - Diagnosticos | ❖ Tipo Población Grupo Riesgos |
| ❖ Comportamiento de Neoplasia | ❖ Variables para Estadio | ❖ Clínico Especificos |
| ❖ Comprobado por Clínico | ❖ Relación Dx Morfológico - Dx Topografico | ❖ Casas Farmaceuticas |
| ❖ Establecimientos | ❖ Relación Dx Clínico - Dx Topografico | |
| ❖ Tipos de Establecimiento | ❖ Métodos de Intervención | |
| ❖ Tipos de Vacuna | ❖ Servicios y Especialidades | |
| ❖ Tipos de Riesgo | ❖ Actividades | |
| ❖ Ocupaciones | ❖ Beneficios | |
| ❖ Escolaridad | ❖ Instituciones | |

5.11.1.3 Se muestra en pantalla el Catálogo de Condiciones de Pobreza, Seleccione el botón “Agregar Condición de Pobreza”:

Catálogo de Condiciones de Pobreza

Condiciones de Pobreza				
Activo	Nombre	Código	Institución	Acciones
S	GRUPO I	111	IMAS	 
S	GRUPO II	222	IMAS	 
S	GRUPO III	333	IMAS	 
S	GRUPO IV	444	IMAS	 



 Página 1 de 1
 

 10
 
 Mostrando 1 - 4 de 4

VER TODOS LOS CATÁLOGOS

AGREGAR CONDICIÓN DE POBREZA



5.11.1.4 Se despliega la siguiente ventana, los espacios señalados con asterisco “*” son de registro obligatorio:

Agregar Condición de Pobreza
 ✕

* Nombre:

Extrema Pobreza

* Código:

10

* Institución:

CEN-CINAI

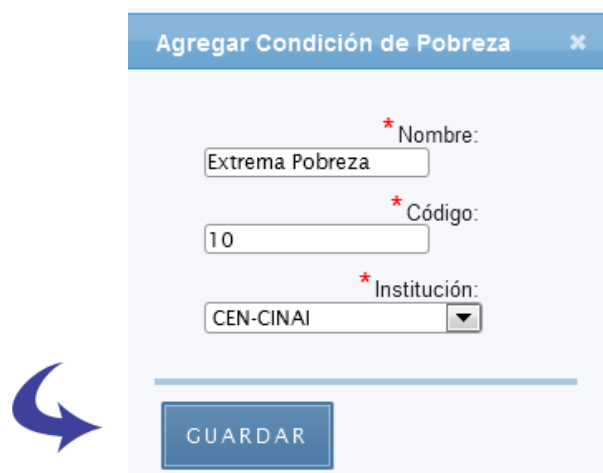
GUARDAR

* Nombre:

* Código:

* Institución:

5.11.1.5 Presione el botón “Guardar”:



Agregar Condición de Pobreza ✕

* Nombre:
Extrema Pobreza

* Código:
10

* Institución:
CEN-CINAI ▼

GUARDAR

5.11.1.6 Se agrega el registro exitosamente:

5.11.2 Editar Condición de Pobreza

5.11.2.1 En el Panel de Control seleccione el botón “Catálogos”:



5.11.2.2 Se visualiza la lista de catálogos, elija la opción “Catálogo de Condiciones de Pobreza”:

⚙ Mantenimiento de Catálogos

- Topografías [Categorías] CIE-O-3
- Topografías [Subcategorías] CIE-O-3
- Topografías [Diagnósticos] CIE-O-3
- Morfologías [Categorías]
- Morfologías [Diagnósticos]
- Bases de Diagnóstico de Casos
- Comprobación Histológica
- Comportamiento de Neoplasia
- Comprobado por Clínico
- Establecimientos
- Tipos de Establecimiento
- Tipos de Vacuna
- Tipos de Riesgo
- Ocupaciones
- Escolaridad
- Reportes de Vacunas
- Funcionarios
- Estadio T
- Estadio N
- Estadio M
- Etapas de Estadíos
- Reglas Estadíos - Diagnosticos
- Variables para Estadio
- Relación Dx Morfológico - Dx Topografico
- Relación Dx Clínico - Dx Topografico
- Métodos de Intervención
- Servicios y Especialidades
- Actividades
- Beneficios
- Instituciones
- Modalidades de Seguro
- Condiciones de Pobreza
- SINA - Reglas
- Semanas Epidemiológicas
- Etnias
- Población Grupo Riesgos
- Tipo Población Grupo Riesgos
- Clínico Específicos
- Casas Farmaceuticas

5.11.2.3 Presione el botón señalado a continuación:

Catálogo de Condiciones de Pobreza

Activo	Nombre	Código	Institución	Acciones
S	GRUPO I	111	IMAS	
S	GRUPO II	222	IMAS	
S	GRUPO III	333	IMAS	
S	GRUPO IV	444	IMAS	

[Editar](#)

[VER TODOS LOS CATÁLOGOS](#)
[AGREGAR CONDICIÓN DE POBREZA](#)

< > << >> Página 1 de 1 10 Mostrando 1 - 4 de 4

5.11.2.4 Se despliega la siguiente ventana, los espacios señalados con asterisco “*” son de registro obligatorio:

5.11.2.5 Presione el botón “Guardar Cambios”:

5.11.2.6 Se guarda el registro exitosamente:









































5.11.3 Eliminar Condición de Pobreza

5.11.3.1 En el Panel de Control seleccione el botón “Catálogos”:












5.11.3.2 Se visualiza la lista de catálogos, elija la opción “Catálogo de Condiciones de Pobreza”:

Mantenimiento de Catálogos

- | | | |
|---|--|--|
|  Topografías [Categorías] CIE-O-3 |  Reportes de Vacunas |  Modalidades de Seguro |
|  Topografías [Subcategorías] CIE-O-3 |  Funcionarios |  Condiciones de Pobreza  |
|  Topografías [Diagnósticos] CIE-O-3 |  Estadio T |  SINA - Reglas |
|  Morfologías [Categorías] |  Estadio N |  Semanas Epidemiológicas |
|  Morfologías [Diagnósticos] |  Estadio M |  Etnias |
|  Bases de Diagnóstico de Casos |  Etapas de Estadios |  Población Grupo Riesgos |
|  Comprobación Histológica |  Reglas Estadios - Diagnosticos |  Tipo Población Grupo Riesgos |
|  Comportamiento de Neoplasia |  Variables para Estadio |  Clínico Especificos |
|  Comprobado por Clínico |  Relación Dx Morfológico - Dx Topografico |  Casas Farmaceuticas |
|  Establecimientos |  Relación Dx Clínico - Dx Topografico | |
|  Tipos de Establecimiento |  Métodos de Intervención | |
|  Tipos de Vacuna |  Servicios y Especialidades | |
|  Tipos de Riesgo |  Actividades | |
|  Ocupaciones |  Beneficios | |
|  Escolaridad |  Instituciones | |

5.11.3.3 Presione el botón señalado a continuación:

Catálogo de Condiciones de Pobreza

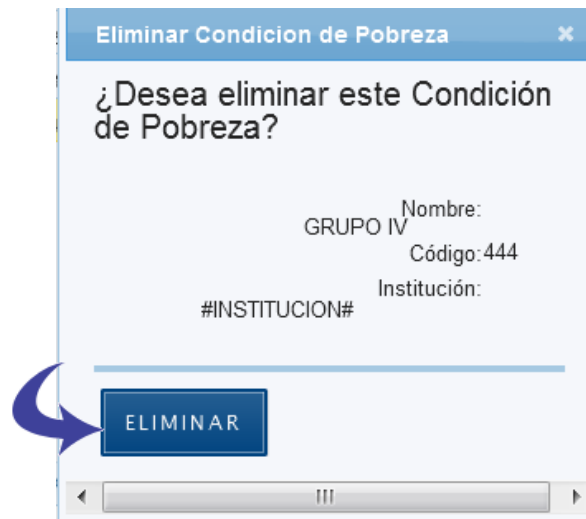
Condiciones de Pobreza				
Activo	Nombre	Código	Institución	Acciones
S	GRUPO I	111	IMAS	 
S	GRUPO II	222	IMAS	 
S	GRUPO III	333	IMAS	 
S	GRUPO IV	444	IMAS	  

Borrar

Página 1 de 1 10 Mostrando 1 - 4 de 4

[VER TODOS LOS CATÁLOGOS](#)
[AGREGAR CONDICIÓN DE POBREZA](#)

5.11.3.4 Seleccione el botón “Eliminar”:



5.11.3.5 Se borra el registro correctamente.

5.12 Catálogo SINA - Reglas

En el catálogo de Reglas del SINA, se definen los parámetros que deberán aplicarse a los registros de adolescentes con el fin de revisar las intervenciones mínimas requeridas por ellos y ellas dentro de la Iniciativa SM 2015. De esta forma se definen los grupos de tratamiento, las intervenciones y las actividades que debe cumplir cada adolescente según el grupo al que pertenezca. Además, dentro de cada intervención/actividad deben definirse los parámetros de Institución, Edad, Sexo, Período de Tiempo a los cuales se debe aplicar la regla.

El orden para crear reglas es el siguiente:

1. Agregar Grupo de Reglas: Asigna un nombre de Grupo de Reglas y se define a qué zona(s) de tratamiento de la Iniciativa MS 2015 aplicará
2. Agregar Nuevas Reglas a Este Grupo: Se define el grupo de edad
3. Asociar Actividad: Se

Se muestra la pantalla con el Catálogo SINA - Reglas y las opciones agregar, editar y borrar Reglas:

Catálogo de Grupo de Reglas

Detalles						
Activo	Tratamiento	Grupo	Intervenciones	Fecha Creación	Fecha Modificación	Acciones
S	CONTROL, A, B	BASICO	* PARTICIPACIÓN EN PROGRAMA DE AFECTIVIDAD Y SEXUALIDAD DE CIENCIAS [MEP] * VALORACION DE RESGO [MEP] * CINE [MEP] * OBRA DE TEATRO [MEP] * CONVERSATORIO [MEP] * Z000 - EXAMEN MEDICO GENERAL [CCSS] * Z003 - EXAMEN DEL ESTADO DE DESARROLLO ADOLESCENTE [CCSS] * GRADO ACADEMICO / SECUNDARIA ACADEMICA TERCER AÑO [MEP] * GRADO ACADEMICO / SECUNDARIA TECNICA TERCER AÑO [MEP] * GRADO ACADEMICO / PRIMARIA PRIMER GRADO [MEP] * GRADO ACADEMICO / PRIMARIA SEGUNDO GRADO [MEP] * GRADO ACADEMICO / SECUNDARIA ACADEMICA CUARTO AÑO [MEP] * GRADO ACADEMICO / SECUNDARIA TECNICA PRIMER AÑO [MEP] * GRADO ACADEMICO / SECUNDARIA TECNICA QUINTO AÑO [MEP] * GRADO ACADEMICO / SECUNDARIA TECNICA SEXTO AÑO [MEP]	05/10/2014	05/10/2014	

Mostrando 1 - 6 de 6

[VER TODOS LOS CATÁLOGOS](#)
[AGREGAR GRUPO DE REGLAS](#)

5.12.1 Agregar Grupo de Reglas

5.12.1.1 En el Panel de Control seleccione el botón “Catálogos”:





5.12.1.2 Se visualiza la lista de catálogos, elija la opción “Catálogo SINA Reglas”:

⚙ Mantenimiento de Catálogos

- ⚙ Topografías [Categorías] CIE-O-3
- ⚙ Topografías [Subcategorías] CIE-O-3
- ⚙ Topografías [Diagnósticos] CIE-O-3
- ⚙ Morfologías [Categorías]
- ⚙ Morfologías [Diagnósticos]
- ⚙ Bases de Diagnóstico de Casos
- ⚙ Comprobación Histológica
- ⚙ Comportamiento de Neoplasia
- ⚙ Comprobado por Clínico
- ⚙ Establecimientos
- ⚙ Tipos de Establecimiento
- ⚙ Tipos de Vacuna
- ⚙ Tipos de Riesgo
- ⚙ Ocupaciones
- ⚙ Escolaridad
- ⚙ Reportes de Vacunas
- ⚙ Funcionarios
- ⚙ Estadio T
- ⚙ Estadio N
- ⚙ Estadio M
- ⚙ Etapas de Estadíos
- ⚙ Reglas Estadíos - Diagnosticos
- ⚙ Variables para Estadio
- ⚙ Relación Dx Morfológico - Dx Topografico
- ⚙ Relación Dx Clínico - Dx Topografico
- ⚙ Métodos de Intervención
- ⚙ Servicios y Especialidades
- ⚙ Actividades
- ⚙ Beneficios
- ⚙ Instituciones
- ⚙ Modalidades de Seguro
- ⚙ Condiciones de Pobreza
- ⚙ SINA - Reglas
- ⚙ Semanas Epidemiológicas
- ⚙ Etnias
- ⚙ Población Grupo Riesgos
- ⚙ Tipo Población Grupo Riesgos
- ⚙ Clínico Específicos
- ⚙ Casas Farmaceuticas

5.12.1.3 Se muestra en pantalla el Catálogo Grupo de Reglas, Seleccione el botón “Agregar Grupo de Reglas”:

Catálogo de Grupo de Reglas

Detalles						
Activo	Tratamiento	Grupo	Intervenciones	Fecha Creación	Fecha Modificación	Acciones
S	CONTROL, A, B	BASICO	* PARTICIPACIÓN EN PROGRAMA DE AFECTIVIDAD Y SEXUALIDAD DE CIENCIAS [MEP] * VALORACION DE RESGO [MEP] * CINE [MEP] * OBRA DE TEATRO [MEP] * CONVERSATORIO [MEP] * Z000 - EXAMEN MEDICO GENERAL [CCSS] * Z003 - EXAMEN DEL ESTADO DE DESARROLLO ADOLESCENTE [CCSS] * GRADO ACADEMICO / SECUNDARIA ACADEMICA TERCER AÑO [MEP] * GRADO ACADEMICO / SECUNDARIA TECNICA TERCER AÑO [MEP] * GRADO ACADEMICO / PRIMARIA PRIMER GRADO [MEP] * GRADO ACADEMICO / PRIMARIA SEGUNDO GRADO [MEP] * GRADO ACADEMICO / SECUNDARIA ACADEMICA CUARTO AÑO [MEP] * GRADO ACADEMICO / SECUNDARIA TECNICA PRIMER AÑO [MEP] * GRADO ACADEMICO / SECUNDARIA TECNICA QUINTO AÑO [MEP]	05/10/2014	05/10/2014	 

VER TODOS LOS CATÁLOGOS

AGREGAR GRUPO DE REGLAS

5.12.1.4 Se despliega la siguiente ventana, los espacios señalados con asterisco “*” son de registro obligatorio. Debe ingresarse un nombre que identifique a la nueva regla. Además, debe especificarse a cuáles tipos de establecimiento de la Iniciativa SM 2015 aplicará esta regla:

Para ello en el catálogo de establecimientos, se debe especificar el tipo de establecimiento de que se trata (Control, A y B):



The screenshot shows the 'Agregar Grupo de Reglas' form. The 'Nombre' field is set to 'BASICO'. The 'Tratamiento' field has three checkboxes: 'CONTROL' (checked), 'A' (checked), and 'B' (checked). Two blue arrows point to these fields. Below the form is a 'Reglas registradas' section with a 'Detalles' tab and a message 'No se encontraron resultados.' At the bottom are buttons for 'GUARDAR', 'AGREGAR REGLA', and 'REGRESAR'.

5.12.1.5 Presione el botón “Guardar”:



This screenshot is identical to the previous one, but a large blue curved arrow points to the 'GUARDAR' button at the bottom left of the form.

5.12.1.6 Se agrega el registro exitosamente:

Editar Grupo de Reglas

*Nombre:

*Tratamiento: ☒ CONTROL ☒ A ☒ B

Reglas registradas

Detalles

Información
Registro ingresado correctamente.

Página 1 de 1 10 Sin registros que mostrar

GUARDAR NUEVA REGLA A ESTE GRUPO REGRESAR

5.12.2 Agregar Nueva Regla a Este Grupo.

5.12.2.1 Seleccione la opción señalada para definir los parámetros del Grupo:

Editar Grupo de Reglas

*Nombre:

*Tratamiento: ☒ CONTROL ☒ A ☒ B

Reglas registradas

Detalles

No se encontraron resultados.

Página 1 de 1 10 Sin registros que mostrar

GUARDAR NUEVA REGLA A ESTE GRUPO REGRESAR

5.12.2.2 Se despliega la siguiente ventana, los espacios señalados con asterisco “*” son de registro obligatorio:

Agregar Regla

Datos Generales:

* Edad Mínima: 10

* Edad Máxima: 19

* Cantidad mínima de intervenciones: 1

* Intervalo para análisis de intervenciones (meses): 12

GUARDAR **REGRESAR**

Asociar actividad:

* Institución:

Servicio/Especialidad:

* Tipo Intervención:

Actividad:

ASOCIAR ACTIVIDAD

Actividad(es) asociad(as)

Detalle

No se encontraron resultados.

5.12.2.3 Presione el botón “Guardar”:

Agregar Regla

Datos Generales:

* Edad Mínima: 10

* Edad Máxima: 19

* Cantidad mínima de intervenciones: 1

* Intervalo para análisis de intervenciones (meses): 12

GUARDAR **REGRESAR**

Asociar actividad:

* Institución:

Servicio/Especialidad:

* Tipo Intervención:

Actividad:

ASOCIAR ACTIVIDAD

Actividad(es) asociad(as)

Detalle

No se encontraron resultados.

5.12.3 Asociar Actividad

A continuación se debe agregar al menos una Intervención/Actividad asociada a la nueva regla, desde la opción “Agregar Actividad”. En este catálogo el Asociar Actividad es obligatorio para que sea cumplida dentro del Grupo de Reglas definido previamente:

5.12.3.1 Ingrese la Institución, servicio/especialidad (opcional), intervención y actividad asociada con la actividad anterior:

Editar Regla

Datos Generales:

* Edad Mínima: 10

* Edad Máxima: 19

* Cantidad mínima de intervenciones: 1

* Intervalo para análisis de intervenciones (meses): 12

GUARDAR CAMBIOS **REGRESAR**

Asociar actividad:

* Institución: CCSS

Servicio/Especialidad:

* Tipo Intervención: CONSULTA DE ATENCION INTEGRAL

Actividad: 2003 - EXAMEN DEL ESTADO DE DESARROLLO ADOLESCENTE

Riesgo: VALORACION DE RIESGO

ASOCIAR ACTIVIDAD

Actividad(es) asociada

Detalle
2003 - EXAMEN DEL ESTADO DE DESARROLLO ADOLESCENTE
2003 - EXAMEN DEL ESTADO DE DESARROLLO ADOLESCENTE VALORACION DE RIESGO
2350 - SUPERVISION DE EMBARAZO CON HISTORIA DE ESTERILIDAD
2356 - SUPERVISION DE PRIMIGESTA MUY JOVEN
2134 - EXAMEN DE PESQUISA ESPECIAL PARA CIERTOS TRASTORNOS DEL DESARROLLO DEL NIÑO
2305 - SUPERVISION DEL USO DE DISPOSITIVO ANTICONCEPTIVO (INTRAUTERINO)
2351 - SUPERVISION DE EMBARAZO CON HISTORIA DE ABORTO
2357 - SUPERVISION DE EMBARAZO DE ALTO RIESGO DEBIDO A PROBLEMAS SOCIALES
2359 - SUPERVISION DE EMBARAZO DE ALTO RIESGO, SIN OTRA ESPECIFICACION
239 - EXAMEN Y ATENCION DEL POSTPARTO
2301 - INSERCIÓN DE DISPOSITIVO ANTICONCEPTIVO (INTRAUTERINO)
2000 - EXAMEN MEDICO GENERAL
233 - ESTADO DE EMBARAZO INCIDENTAL
2340 - SUPERVISION DE PRIMER EMBARAZO NORMAL
2348 - SUPERVISION DE OTROS EMBARAZOS NORMALES
2349 - SUPERVISION DE EMBARAZO NORMAL NO ESPECIFICADO
2390 - ATENCION Y EXAMEN INMEDIATAMENTE DESPUES DEL PARTO
2302 - ESTERILIZACION
CONSULTA DE ATENCION INTEGRAL

5.12.3.2 Presione el botón “Asociar Actividad”:

Editar Regla

Datos Generales:

* Edad Mínima: 10

* Edad Máxima: 19

* Cantidad mínima de intervenciones: 1

* Intervalo para análisis de intervenciones (meses): 12

GUARDAR CAMBIOS **REGRESAR**

Asociar actividad:

* Institución: CCSS

Servicio/Especialidad:

* Tipo Intervención: CONSULTA DE ATENCION INTEGRAL

Actividad: Z003 - EXAMEN DEL ESTADO DE DESARrollo **Buscar**

ASOCIAR ACTIVIDAD ←

Actividad(es) asociad(as)

Detalle

No se encontraron resultados.

Página 1 de 1 10 Sin registros que mostrar

5.12.3.3 La actividad se asoció correctamente y se muestra en la lista inferior de actividades asociadas. Puede continuar asociando más actividades:

Información

Registro ingresado correctamente.

Editar Regla

Datos Generales:

* Edad Mínima: 10

* Edad Máxima: 19

* Cantidad mínima de intervenciones: 1

* Intervalo para análisis de intervenciones (meses): 12

GUARDAR CAMBIOS **REGRESAR**

Asociar actividad:

* Institución: CCSS

Servicio/Especialidad:

* Tipo Intervención: CONSULTA DE ATENCION INTEGRAL

Actividad: Z003 - EXAMEN DEL ESTADO DE DESAR... **Buscar**

ASOCIAR ACTIVIDAD

Actividad(es) asociad(as)

Detalle			
Institución / Sistema origen	Intervenciones	Actividades	Acciones
CCSS / SINA	CONSULTA DE ATENCION INTEGRAL	Z003 - EXAMEN DEL ESTADO DE DESARROLLO DEL ADOLESCENTE	

10 Mostrando 1 - 1 de 1

5.12.3.4 Si la actividad asociada es Valoración de Riesgo en la CCSS, debe seleccionarse el valor del riesgo a asociar a la nueva regla:

Editar Regla

Datos Generales:

* Edad Mínima: 10

* Edad Máxima: 19

* Cantidad mínima de intervenciones: 1

* Intervalo para análisis de intervenciones (meses): 12

GUARDAR CAMBIOS **REGRESAR**

Asociar actividad:

* Institución: CCSS

Servicio/Especialidad:

* Tipo Intervención: CONSULTA DE ATENCION INTEGRAL

Actividad: VALORACION DE RIESGO **Buscar**

Riesgo:

- SIN RIESGO
- RIESGO SOCIAL
- RIESGO SALUD MENTAL
- RIESGO SALUD SEXUAL Y REPRODUCTIVA BAJO
- RIESGO SALUD SEXUAL Y REPRODUCTIVA MEDIO
- RIESGO SALUD SEXUAL Y REPRODUCTIVO ALTO

ASOCIAR ACTIVIDAD

Actividad(es) asociad(as)

Detalle

No se encontraron resultados.

5.12.3.5 Si la actividad asociada es Referencia, debe seleccionarse la Institución, el Servicio/Especialidad y Motivo(s) de referencia que se asociará a esta regla:

Editar Regla

Datos Generales:

* Edad Mínima: 10

* Edad Máxima: 19

* Cantidad mínima de intervenciones: 1

* Intervalo para análisis de intervenciones (meses): 12

GUARDAR CAMBIOS **REGRESAR**

Asociar actividad:

* Institución: CCSS

Servicio/Especialidad:

* Tipo Intervención: CONSULTA DE ATENCION INTEGRAL

Actividad: REFERENCIA **Buscar**

Institución: (marque una)

- ☐ CEN-CINAI
- ☐ MEP
- ☐ PANI
- ☒ CCSS

Servicio/Especialidad: (marque las que correspondan)

- ☒ Ginecología
- ☐ Nutrición
- ☐ Obstetricia
- ☐ Psicología
- ☐ Trabajo Social

Motivo(s) de referencia: (marque las que correspondan)

- ACTIVIDAD EDUCATIVA GRUPAL COMPLEMENTARIA
- ATENCION DEL ABORTO
- ATENCION DEL PARTO
- CONSEJERIA INDIVIDUAL
- CONSULTA DE ATENCION INTEGRAL
- PREPARACION AL PARTO MIXTO
- PREPARACION AL PARTO DIFERENCIADO MENORES DE 15 AÑOS
- 2000 - EXAMEN MEDICO GENERAL
- 2003 - EXAMEN DEL ESTADO DE DESARROLLO ADOLESCENTE
- 23.3.4 - DOCUMENTO RECOMIENDA FORMAL PARA GESTION TRANSFORMA

ASOCIAR ACTIVIDAD

Actividad(es) asociad(as)

Detalle

5.12.4 Eliminar Actividad Asociada

5.12.4.1 Presione el botón señalado a continuación de la lista de Actividades Asociadas:

Editar Regla

Datos Generales:

* Edad Mínima: 10
 * Edad Máxima: 19
 * Cantidad mínima de intervenciones: 1
 * Intervalo para análisis de intervenciones (meses): 12


GUARDAR CAMBIOS **REGRESAR**

Asociar actividad:

* Institución: CCSS
 Servicio/Especialidad:
 * Tipo Intervención: CONSULTA DE ATENCION INTEGRAL
 Actividad: Z003 - EXAMEN DEL ESTADO DE DESAR Buscar

ASOCIAR ACTIVIDAD

Actividad(es) asociad(as)

Detalle			
Institución / Sistema origen	Intervenciones	Actividades	Acciones
CCSS / SINA	CONSULTA DE ATENCION INTEGRAL	Z003 - EXAMEN DEL ESTADO DE DESARROLLO DEL ADOLESCENTE	

Página 1 de 1 10 Mostrando 1 - 1 de 1

5.12.4.2 Seleccione el botón “Eliminar”:

Eliminar Actividad

¿Desea eliminar esta actividad?

ELIMINAR

5.12.4.3 Se borra el registro correctamente.


5.12.5 Editar Grupo de Reglas

5.12.5.1 En el Panel de Control seleccione el botón “Catálogos”:



5.12.5.2 Se visualiza la lista de catálogos, elija la opción “Catálogo SINA - Reglas”:

⚙ Mantenimiento de Catálogos

➤ Topografías [Categorías] CIE-O-3	➤ Reportes de Vacunas	➤ Modalidades de Seguro
➤ Topografías [Subcategorías] CIE-O-3	➤ Funcionarios	➤ Condiciones de Pobreza
➤ Topografías [Diagnósticos] CIE-O-3	➤ Estadio T	➤ SINA - Reglas 
➤ Morfologías [Categorías]	➤ Estadio N	➤ Semanas Epidemiológicas
➤ Morfologías [Diagnósticos]	➤ Estadio M	➤ Etnias
➤ Bases de Diagnóstico de Casos	➤ Etapas de Estadíos	➤ Población Grupo Riesgos
➤ Comprobación Histológica	➤ Reglas Estadíos - Diagnosticos	➤ Tipo Población Grupo Riesgos
➤ Comportamiento de Neoplasia	➤ Variables para Estadio	➤ Clínico Específicos
➤ Comprobado por Clínico	➤ Relación Dx Morfológico - Dx Topografico	➤ Casas Farmaceuticas
➤ Establecimientos	➤ Relación Dx Clínico - Dx Topografico	
➤ Tipos de Establecimiento	➤ Métodos de Intervención	
➤ Tipos de Vacuna	➤ Servicios y Especialidades	
➤ Tipos de Riesgo	➤ Actividades	
➤ Ocupaciones	➤ Beneficios	
➤ Escolaridad	➤ Instituciones	

5.12.5.3 Presione el botón señalado a continuación:

Catálogo de Grupo de Reglas

Activo	Tratamiento	Grupo	Intervenciones	Fecha Creación	Fecha Modificación	Acciones
S	CONTROL, A, B	BASICO	* Z003 - EXAMEN DEL ESTADO DE DESARROLLO ADOLESCENTE [CCSS]	13/11/20		 
S	CONTROL, A, B	BASICO	* PARTICIPACIÓN EN PROGRAMA DE AFECTIVIDAD Y SEXUALIDAD DE CIENCIAS [MEP] * VALORACIÓN DE RIESGO [MEP] * CINE [MEP] * OBRA DE TEATRO [MEP] * CONVERSATORIO [MEP] * Z000 - EXAMEN MEDICO GENERAL [CCSS] * Z003 - EXAMEN DEL ESTADO DE DESARROLLO ADOLESCENTE [CCSS] * GRADO ACADÉMICO / SECUNDARIA ACADÉMICA TERCER AÑO [MEP] * GRADO ACADÉMICO / SECUNDARIA TÉCNICA TERCER AÑO [MEP] * GRADO ACADÉMICO / PRIMARIA PRIMER GRADO [MEP] * GRADO ACADÉMICO / PRIMARIA SEGUNDO GRADO [MEP] * GRADO ACADÉMICO / SECUNDARIA ACADÉMICA CUARTO AÑO [MEP] * GRADO ACADÉMICO / SECUNDARIA TÉCNICA PRIMER AÑO [MEP]	05/10/2014	05/10/2014	 

Mostrando 1 - 7 de 7

VER TODOS LOS CATÁLOGOS AGREGAR GRUPO DE REGLAS

5.12.5.4 Se despliega la siguiente ventana, los espacios señalados con asterisco “*” son de registro obligatorio:

Editar Grupo de Reglas

*Nombre: ←

*Tratamiento: ☒ CONTROL ☒ A ☒ B ←

Reglas registradas

Detalles								
Activo	Institución	Tipo Intervención	Actividad	Edad Mínima	Edad Máxima	Cantidad Mínima	Período (meses)	Acciones
S	CCSS	CONSULTA DE ATENCION INTEGRAL	- 2003 - EXAMEN DEL ESTADO DE DESARROLLO ADOLESCENTE	10	19	1	12	

← Página 1 de 1 10 Mostrando 1 - 1 de 1

GUARDAR NUEVA REGLA A ESTE GRUPO REGRESAR

5.12.5.5 Presione el botón “Guardar”:

Editar Grupo de Reglas

*Nombre:

*Tratamiento: ☒ CONTROL ☒ A ☒ B

Reglas registradas

Detalles								
Activo	Institución	Tipo Intervención	Actividad	Edad Mínima	Edad Máxima	Cantidad Mínima	Período (meses)	Acciones
S	CCSS	CONSULTA DE ATENCION INTEGRAL	- 2003 - EXAMEN DEL ESTADO DE DESARROLLO ADOLESCENTE	10	19	1	12	

← Página 1 de 1 10 Mostrando 1 - 1 de 1

GUARDAR NUEVA REGLA A ESTE GRUPO REGRESAR

5.12.5.6 Se guarda el registro exitosamente.

5.12.6 Editar Reglas

5.12.6.1 Presione el botón señalado a continuación:

Editar Grupo de Reglas

*Nombre:

*Tratamiento: ☒ CONTROL ☒ A ☒ B

Reglas registradas

Activo	Institución	Tipo Intervención	Actividad	Edad Mínima	Edad Máxima	Cantidad Mínima	Período (meses)	Acciones
S	CCSS	CONSULTA DE ATENCION INTEGRAL	- Z003 - EXAMEN DEL ESTADO DE DESARROLLO ADOLESCENTE	10	19	1		

[Editar](#)

Página 1 de 1 | 10 | Mostrando 1 - 1 de 1

[GUARDAR](#) [NUEVA REGLA A ESTE GRUPO](#) [REGRESAR](#)

5.12.6.2 Se despliega la siguiente ventana, los espacios señalados con asterisco “*” son de registro obligatorio. Se guardan los cambios y luego se asocian las actividades:

Editar Regla

Datos Generales:

*Edad Mínima:

*Edad Máxima:

*Cantidad mínima de intervenciones:

*Intervalo para análisis de intervenciones (meses):

[GUARDAR CAMBIOS](#) [REGRESAR](#)

Asociar actividad:

*Institución:

Servicio/Especialidad:

*Tipo Intervención:

Actividad: [Buscar](#)

[ASOCIAR ACTIVIDAD](#)

Actividad(es) asociad(as)

Detalle

No se encontraron resultados.

Página 1 de 1 | 10 | Sin registros que mostrar

5.12.7 Eliminar Reglas

5.12.7.1 En el Panel de Control seleccione el botón “Catálogos”:



5.12.7.2 Se visualiza la lista de catálogos, elija la opción “Catálogo SINA - Reglas”:

Mantenimiento de Catálogos

- Topografías [Categorías] CIE-O-3
- Topografías [Subcategorías] CIE-O-3
- Topografías [Diagnósticos] CIE-O-3
- Morfologías [Categorías]
- Morfologías [Diagnósticos]
- Bases de Diagnóstico de Casos
- Comprobación Histológica
- Comportamiento de Neoplasia
- Comprobado por Clínico
- Establecimientos
- Tipos de Establecimiento
- Tipos de Vacuna
- Tipos de Riesgo
- Ocupaciones
- Escolaridad
- Reportes de Vacunas
- Funcionarios
- Estadio T
- Estadio N
- Estadio M
- Etapas de Estadios
- Reglas Estadios - Diagnosticos
- Variables para Estadio
- Relación Dx Morfológico - Dx Topografico
- Relación Dx Clínico - Dx Topografico
- Métodos de Intervención
- Servicios y Especialidades
- Actividades
- Beneficios
- Instituciones
- Modalidades de Seguro
- Condiciones de Pobreza
- SINA - Reglas**
- Semanas Epidemiológicas
- Etnias
- Población Grupo Riesgos
- Tipo Población Grupo Riesgos
- Clínico Especificos
- Casas Farmaceuticas

5.12.7.3 Presione el botón señalado a continuación:

Editar Grupo de Reglas

Nombre: BASICO

Tratamiento: ☒ CONTROL ☒ A ☒ B

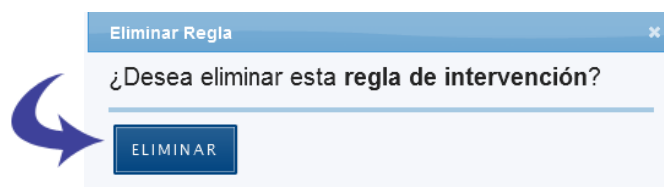
Reglas registradas

Detalles									
Activo	Institución	Tipo Intervención	Actividad	Edad Mínima	Edad Máxima	Cantidad Mínima	Período (meses)	Acciones	
S	CCSS	CONSULTA DE ATENCION INTEGRAL	- 2003 - EXAMEN DEL ESTADO DE DESARROLLO ADOLESCENTE	10	19	1	12		

Borrar

GUARDAR NUEVA REGLA A ESTE GRUPO REGRESAR

5.12.7.4 Seleccione el botón “Eliminar”:



5.12.7.5 Se borra el registro correctamente.


5.12.8 Eliminar Grupo de Reglas

5.12.8.1 En el Panel de Control seleccione el botón “Catálogos”:



5.12.8.2 Se visualiza la lista de catálogos, elija la opción “Catálogo SINA - Reglas”:

⚙ Mantenimiento de Catálogos

- | | | |
|---------------------------------------|--|---|
| ➤ Topografías [Categorías] CIE-O-3 | ➤ Reportes de Vacunas | ➤ Modalidades de Seguro |
| ➤ Topografías [Subcategorías] CIE-O-3 | ➤ Funcionarios | ➤ Condiciones de Pobreza |
| ➤ Topografías [Diagnósticos] CIE-O-3 | ➤ Estadio T | ➤ SINA - Reglas  |
| ➤ Morfologías [Categorías] | ➤ Estadio N | ➤ Semanas Epidemiológicas |
| ➤ Morfologías [Diagnósticos] | ➤ Estadio M | ➤ Etnias |
| ➤ Bases de Diagnóstico de Casos | ➤ Etapas de Estadios | ➤ Población Grupo Riesgos |
| ➤ Comprobación Histológica | ➤ Reglas Estadios - Diagnosticos | ➤ Tipo Población Grupo Riesgos |
| ➤ Comportamiento de Neoplasia | ➤ Variables para Estadio | ➤ Clínico Específicos |
| ➤ Comprobado por Clínico | ➤ Relación Dx Morfológico - Dx Topografico | ➤ Casas Farmaceuticas |
| ➤ Establecimientos | ➤ Relación Dx Clínico - Dx Topografico | |
| ➤ Tipos de Establecimiento | ➤ Métodos de Intervención | |
| ➤ Tipos de Vacuna | ➤ Servicios y Especialidades | |
| ➤ Tipos de Riesgo | ➤ Actividades | |
| ➤ Ocupaciones | ➤ Beneficios | |
| ➤ Escolaridad | ➤ Instituciones | |

5.12.8.3 Presione el botón señalado a continuación:

Catálogo de Grupo de Reglas

Activo	Tratamiento	Grupo	Intervenciones	Fecha Creaci	Fecha Modificac	Acciones
S	CONTROL, A, B	BASICO	* Z003 - EXAMEN DEL ESTADO DE DESARROLLO ADOLESCENTE [CCSS]	13/11/2014	13/11/2014	 Borrar
S	CONTROL, A, B	BASICO	* PARTICIPACIÓN EN PROGRAMA DE AFECTIVIDAD Y SEXUALIDAD DE CIENCIAS [MEP] * VALORACION DE RIESGO [MEP] * CNE [MEP] * OBRA DE TEATRO [MEP] * CONVERSATORIO [MEP] * Z000 - EXAMEN MEDICO GENERAL [CCSS] * Z003 - EXAMEN DEL ESTADO DE DESARROLLO ADOLESCENTE [CCSS] * GRADO ACADEMICO / SECUNDARIA ACADEMICA TERCER AÑO [MEP] * GRADO ACADEMICO / SECUNDARIA TECNICA TERCER AÑO [MEP] * GRADO ACADEMICO / PRIMARIA PRIMER GRADO [MEP] * GRADO ACADEMICO / PRIMARIA SEGUNDO GRADO [MEP] * GRADO ACADEMICO / SECUNDARIA ACADEMICA CUARTO AÑO [MEP] * GRADO ACADEMICO / SECUNDARIA TECNICA PRIMER AÑO [MEP]	05/10/2014	05/10/2014	

Página 1 de 1 10 Mostrando 1 - 7 de 7

VER TODOS LOS CATÁLOGOS AGREGAR GRUPO DE REGLAS

5.12.8.4 Seleccione el botón “Eliminar”:

Eliminar Grupo de Reglas

¿Desea eliminar este Grupo el reglas **BASICO**?

ELIMINAR

5.12.8.5 Se borra el registro correctamente.